

# 統計あつぎ

—令和3年版統計書—

厚 木 市

# 厚木市民憲章

(昭和39年2月1日制定)

大山を仰ぎ、相模川の流れに臨む郷土、ここに生きるわたくしたち厚木市民は、先人の努力をうけつぎ、県央の近代都市としての発展をめざして、この憲章をかかげ力強く前進しましょう。

- 一、わたくしたち厚木市民は、花や緑を愛し、きれいなまちをつくりましょう。
- 一、わたくしたち厚木市民は、たがいに敬い愛しあい、善意に満ちた家庭とまちをつくりましょう。
- 一、わたくしたち厚木市民は、教養をゆたかにし、文化の高いまちをつくりましょう。
- 一、わたくしたち厚木市民は、健康ではたらき、力あふれるまちをつくりましょう。
- 一、わたくしたち厚木市民は、進んできまりを守り、住みよいまちをつくりましょう。

## 市章

(昭和30年3月22日制定)



あつぎの3字と鮎3尾をもって「あ」の字型を図案化し、市民の和合と発展を象徴する。

## 市の木 ・ 市の花

(昭和44年2月1日制定)



市の木 もみじ  
—Japanese maple—



市の花 さつき  
—Azalea—

## 市の色

(昭和60年5月25日制定)

「きみどり」

〔5・5GY7/7  
日本工業規格Z8721 準拠〕

限りない発展を目指す厚木市を象徴する色として、早春の草の木「きみどり」を市のシンボルカラーとするもの。

# 凡 例

- 1 本書は、厚木市の市勢全般にわたる基礎的な資料を収録したものです。
- 2 本書は、最新データの掲載を目的に編集しましたが、比較対照のため過去の資料も併せて収録しました。
- 3 資料の出所は各表の上部右端に明記し、刊行物によるものはその書名を付記しました。
- 4 各表において、特にことわりのない限り「年次別」とあるのは暦年（1月～12月）の、「年度別」とあるのは会計年度（4月～3月）での集計値を表しています。（〇〇年〇月現在とあるものは〇〇年〇月1日現在の数値）
- 5 表中の数字の単位は、原則として上部左端に注記し、一見して明らかなのは省略しました。
- 6 数字の単位未満は、原則として四捨五入の端数処理をしたため、総数とその内訳の合計は一致しない場合があります。
- 7 統計表中の符号の用法は、次のとおりです。
  - 0 …………… 単位未満
  - …………… 皆無又は該当数字なし
  - … …………… 不詳
  - $\chi$  …………… 該当数字はあるものの公表をさしひかえたもの  
(秘匿数を含む)
  - $\Delta$  …………… 減 少
- 8 この「統計あつぎ」の掲載内容は、厚木市のホームページ上で公開しています。
- 9 掲載している統計資料に修正が生じた場合は、上記のホームページに掲載いたします。
- 10 本書に収録した統計資料についての問合せ等は、各統計表の資料提供先（上部右端に記載）又は政策部行政経営課統計調査係にお願いします。

# 総目次

1	行政区画・土地・気象	1
2	人口	6
3	事業所	27
4	工業	35
5	商業・観光・金融	44
6	農林業	56
7	ガス・上下水道	64
8	交通・通信	66
9	家計・物価	70
10	財政	73
11	行政・選挙	84
12	教育・文化・宗教	100
13	土木・建築	125
14	社会福祉・労働	133
15	保健・衛生・環境	144
16	治安・災害	151
	付録	156

# 細 目 次

## 1 行政区画・土地・気象

- 1 市域の変遷 …………… 1
- 2 位置及び地勢 …………… 2
- 3 主要山塊及び地高 …………… 3
- 4 地区別面積 …………… 4
- 5 地目別土地利用状況 …………… 4
- 6 用途地域別面積 …………… 4
- 7 主要河川 …………… 4
- 8 気象の概況（その1） …………… 5
- 気象の概況（その2） …………… 5

## 2 人 口

- 9 人口の推移 …………… 6
- 10 国勢調査時の人口 …………… 7
- 11 外国人住民登録者数 …………… 7
- 12 地区別世帯数及び人口 …………… 8
- 13 町丁・字別世帯数及び人口（推計人口） … 9
- 14 町丁・字別世帯数及び人口  
    （住民基本台帳人口） …………… 10
- 15 前住地別転入人口（都道府県等） …… 11
- 前住地別転入人口（県内市町村） …… 12
- 16 転出地先別人口（都道府県等） …… 13
- 転出地先別人口（県内市町村） …… 14
- 17 人口動態 …………… 15
- 18 年齢・地区別住民基本台帳人口 …… 16
- 19 年齢各歳別人口 …………… 17
- 20 月別人口 …………… 19
- 21 産業（大分類）・年齢（5歳階級）別
- 15歳以上就業者数 …………… 21
- 22 在学か否かの別、最終卒業学校の種類別
- 15歳以上人口 …………… 22
- 23 在学者数及び未就学者数 …………… 22
- 24 住居の種類と所有の関係 …………… 22
- 25 産業（大分類）・年齢（5歳階級）別
- 15歳以上労働力人口 …………… 23
- 26 流出人口と昼間人口（その1） …… 24
- 流出人口と昼間人口（その2） …… 25
- 27 人口集中地区（DIDs）の人口及び面積  
    の推移 …………… 25
- 28 人口集中地区境界図（平成27年） …… 26

## 3 事 業 所

- 29 事業所数及び男女別従業者数 …………… 27

- 30 地区・経営組織別事業所数 …………… 28
- 31 産業大分類別事業所数及び従業者数 …… 29
- 32 事業所規模・産業大分類別事業所数  
    …………… 29
- 33 産業中分類・地区別事業所数及び  
    従業者数（その1） …………… 30
- 産業中分類・地区別事業所数及び  
    従業者数（その2） …………… 32
- 34 地区・産業大分類別事業所数及び  
    従業者数 …………… 34

## 4 工 業

- 35 従業者規模別事業所数 …………… 35
- 36 従業者規模別従業者数 …………… 35
- 37 有形固定資産の取得額及び減価償却額等  
    （従業者30人以上の事業所） …… 35
- 38 産業中分類別事業所数及び従業者数等 … 36
- 39 産業中分類別製造品出荷額及び生産額等  
    （従業者30人以上の事業所） …… 37
- 40 産業中分類別有形固定資産の取得額及び  
    減価償却額等（従業者30人以上の事業所）  
    …………… 38
- 41 従業者数、敷地面積、建築面積及び  
    延べ建築面積（従業者30人以上の事業所）  
    …………… 39
- 42 水源・用途別用水量  
    （従業者30人以上の事業所） …… 39
- 43 従業者規模別総括表 …………… 40
- 44 産業中分類・従業者規模・地区別  
    事業所数 …………… 41
- 45 地区別工業総括表 …………… 42

## 5 商業・観光・金融

- 46 地区・業態別事業所数、従業者数及び  
    年間商品販売額 …………… 44
- 47 産業中分類・年間商品販売額規模別  
    事業所数、従業者数、年間商品販売額及び  
    売場面積（一般飲食店を除く） …… 45
- 48 産業中分類・開設時期別事業所数、  
    従業者数、年間商品販売額及び売場面積  
    （一般飲食店を除く） …………… 47

49	産業中分類・売場面積規模別事業所数、 従業者数、年間商品販売額及び売場面積 (小売業) .....	47
50	地区・業種・従業者規模別事業所数、 従業者数、売場面積及び年間商品 販売額等 .....	49
51	産業小分類・地区別事業所数 .....	51
52	旅券申請状況 .....	52
53	観光客数及び消費額 .....	52
54	観光地別入込客数 .....	52
55	中小企業事業資金融資状況 (運転・設備資金・一時資金) .....	53
56	中小企業近代化資金融資状況 (運転・設備資金) .....	53
57	中小企業小口零細企業資金融資状況 .....	54
58	中小企業景気対策資金融資状況 .....	54
59	主要金融機関数(店舗数) .....	55
60	事業協同組合及び企業組合数 .....	55
<b>6</b>	<b>農 林 業</b>	
61	農業経営体数 .....	56
62	地区別・経営耕地規模別農家数 .....	56
63	地区別農家世帯員数及び日数階層別 ・年齢階層別農業従事世帯員数 .....	57
64	地区別経営耕地等利用状況 .....	59
65	地区別農産物販売金額1位の部門別 経営体数 .....	59
66	地区別経営主年齢階層別の経営体数 .....	59
67	保有山林面積規模別経営体数 .....	60
68	地区別保有山林面積 .....	60
69	水稻・小麦作付面積及び収穫量 .....	60
70	家畜の種類別農場数及び頭羽数 .....	61
71	森林資源 .....	62
72	農地転用状況 .....	62
73	農業共済事業状況 .....	63
<b>7</b>	<b>ガス・上下水道</b>	
74	ガス需要状況 .....	64
75	県営水道給水戸数及び給水量 (有収水量) .....	64
76	公共下水道普及状況 .....	64
77	県営水道用途別給水量(有効水量) .....	65
<b>8</b>	<b>交通・通信</b>	
78	市内鉄道利用状況 .....	66
79	市内タクシー輸送状況 .....	66
80	市内路線バス輸送状況 .....	66

81	主要公営駐車場利用状況 .....	67
82	自動車総数 .....	67
83	道路交通量状況 .....	68
84	電話の普及状況 .....	68
85	高速道路インターチェンジ月別利用状況 .....	69
<b>9</b>	<b>家計・物価</b>	
86	世帯類型別1世帯当たり1か月間の支出 .....	70
87	購入形態別1世帯当たり1か月間の支出 .....	71
88	世帯類型別1世帯当たり資産現在高 ・負債現在高 .....	71
89	消費生活相談件数等 .....	72
90	たばこ消費状況 .....	72
<b>10</b>	<b>財 政</b>	
91	一般会計財源別歳入決算額 .....	73
92	一般会計歳入歳出決算額及び 市税収入済額 .....	73
93	会計別歳入決算額 .....	74
94	会計別歳出決算額 .....	74
95	一般会計歳入決算額 .....	76
96	一般会計性質別歳出決算額 .....	78
97	一般会計目的別歳出決算額 .....	78
98	市有財産(その1) .....	80
	市有財産(その2) .....	80
99	市税収入状況 .....	81
100	税目別市税収入額 .....	81
101	土地に係る提示平均価額及び 納税義務者数 .....	81
102	家屋に係る提示平均価額及び 納税義務者数 .....	82
103	土地の地目別地積 .....	82
104	市民税、固定資産税及び軽自動車税の 納税義務者数 .....	83
105	主な県税の収入額 .....	83
<b>11</b>	<b>行政・選挙</b>	
106	市職員数 .....	84
107	職員配置表(その1) .....	84
	職員配置表(その2) .....	85
	職員配置表(その3) .....	86
	職員配置表(その4) .....	87
108	市ホームページへのアクセス件数 .....	88
109	情報公開制度の利用状況 .....	88

110	市民相談（行政関係）受理件数	88
111	市民相談（民事関係）受理件数	89
112	戸籍関係事務取扱件数	90
113	住民基本台帳関係届出件数	90
114	戸籍、住民票の謄抄本及び写し発行件数	90
115	市議会の開会状況	90
116	友好都市	91
117	都市比較(その1)	93
	都市比較(その2)	95
118	選挙人名簿等登録者数	97
119	地区別選挙人名簿登録者数	97
120	選挙の投票状況(その1)	98
	選挙の投票状況(その2)	99
<b>12</b>	<b>教育・文化・宗教</b>	
121	幼稚園の年齢別幼児数	100
122	小学校の学年別児童数	100
123	中学校の学年別生徒数	100
124	高等学校（全日制）の学年別生徒数	101
125	各種学校、専修学校の学校数及び生徒数	101
126	中学校生徒の進学状況	101
127	中学校生徒の進路別卒業生数	102
128	高等学校生徒の進路別卒業生数	102
129	小中学校別教員数及び児童生徒数	103
130	小中学校の土地と建物	104
131	大学等の状況	105
132	テレビ受信契約数	106
133	七沢自然ふれあいセンター利用状況	106
134	体育施設利用状況	107
135	夜間照明開放利用状況	108
136	荻野運動公園利用状況	108
137	市営東町スポーツセンター利用状況	108
138	市営南毛利スポーツセンター利用状況	109
139	市営猿ヶ島スポーツセンター利用状況	109
140	市営水泳プール利用状況	109
141	宗教法人数	110
142	視聴覚ライブラリーの利用状況	110
143	図書館の蔵書冊数	110
144	図書館の利用状況	111
145	文化会館の利用状況(その1)	112
	文化会館の利用状況(その2)	112
146	文化会館ホール種類別利用状況	113
147	南毛利学習支援センター利用状況	114
148	あつぎ市民交流プラザ 利用状況(その1)	115

	あつぎ市民交流プラザ 利用状況(その2)	116
149	子ども科学館利用状況	117
150	児童館利用状況	118
151	あつぎアートギャラリー入館者数及び 利用者数	119
152	郷土資料館利用状況	119
153	あつぎ郷土博物館利用状況	120
154	古民家岸邸利用状況	120
155	指定文化財等一覧	121
156	公民館利用状況	122
157	公民館の土地と建物	123
158	情報プラザ利用状況	123
159	あつぎセーフティーステーション番屋 利用者数	124
160	ぼうさいの丘公園 センター施設 利用状況	124
<b>13</b>	<b>土木・建築</b>	
161	児童遊園	125
162	都市公園(その1)	126
	都市公園(その2)	127
163	土地区画整理事業の施行状況	128
164	都市計画道路	130
165	建築確認申請件数(建築物構造別・建築 設備・工作物)	131
166	用途別建築同意件数	131
167	地区別建築同意件数	131
168	家屋棟数及び床面積	131
169	市営住宅管理状況	132
170	道路及び橋りょう	132
171	工種別工事等発注状況	132
<b>14</b>	<b>社会福祉・労働</b>	
172	民生委員・児童委員数	133
173	生活保護者数	133
174	敬老祝金品贈呈該当者数	133
175	保育所の設置状況等	134
176	子育て支援センター利用状況	135
177	ファミリー・サポート・センター 利用状況	135
178	障がい者数の推移	135
179	保健福祉センター利用状況	136
180	老人クラブの状況	136
181	老人福祉センター利用状況	137

182	ねたきり老人、ひとり暮らし老人及び 認知症老人数	138
183	介護保険給付状況	138
184	介護保険料収納状況	138
185	要介護（要支援）認定者数	138
186	老人憩の家数及び利用状況	139
187	生きがいセンター利用状況	139
188	シルバー人材センター就労状況	139
189	国民健康保険給付状況（その1）	140
	国民健康保険給付状況（その2）	140
	国民健康保険給付状況（その3）	140
190	国民健康保険料収納状況	141
191	勤労者福祉サービスセンター加入状況	141
192	国民年金受給状況	141
193	国民年金被保険者の状況	141
194	医療費助成状況（その1）	142
	医療費助成状況（その2）	142
195	医療費給付状況	142
196	法規別労働組合組織状況	142
197	一般職業紹介状況	143
198	新規中学校卒業者職業紹介状況	143
199	新規高等学校卒業者職業紹介状況	143
<b>15</b>	<b>保健・衛生・環境</b>	
200	医療機関数	144
201	医薬品関係業者数	144
202	予防接種受診状況	144
203	休日等急患センター取扱患者数	144
204	市立病院診療状況	145
205	ごみ処理状況	147
206	資源回収状況	147
207	し尿処理状況	147
208	市営斎場使用件数	148
209	ふれあいプラザ利用状況	148
210	光化学スモッグ注意報発令回数及び 被害状況	148
211	大気汚染状況	149
212	公害苦情の受理件数	149
213	公害苦情の発生源種別受理件数	150
214	地盤沈下状況	150
<b>16</b>	<b>治安・災害</b>	
215	消防職員数	151
216	消防団員数	151
217	消防機械保有状況	151

218	火災発生件数	152
219	原因別火災発生件数	152
220	火災覚知別件数	152
221	消防水利状況	153
222	救急業務出動状況	153
223	事故別救急業務出動状況	153
224	救急覚知別件数	154
225	交通事故発生状況	154
226	刑法犯罪発生状況	155

## 付 録

厚木市の主な出来事	156
-----------	-----

# 厚木市の一日・市民のくらし

 <p>人口密度 1km<sup>2</sup>当たり 2,384人</p>	 <p>世帯人員 1世帯当たり 2.21人</p>	 <p>出生 1日に 3.57人</p>	 <p>死亡 1日に 5.82人</p>
 <p>転入 1日に 27.33人</p>	 <p>転出 1日に 25.14人</p>	 <p>結婚 1日に 4.93組</p>	 <p>離婚 1日に 1.43組</p>
 <p>鉄道乗降人員 1日に 132,656人</p>	 <p>バス輸送人員 1日に 43,601人</p>	 <p>ゴミ収集量 1日に 144.668t</p>	 <p>市職員 市民110人に1人</p>
 <p>公園 1人当たり 8.17m<sup>2</sup></p>	 <p>救急出動 1日に 31.21件</p>	 <p>火災 5.89日に 1件</p>	 <p>交通事故 1日に 1.95件</p>
 <p>図書館（貸出点数） 1日に 2,435.2点 （視聴覚資料含む）</p>	 <p>市予算（一般会計） 1人当たり 389,766円</p>	 <p>市税 1人当たり 218,061円</p>	 <p>自動車 1世帯当たり 1.43台</p>

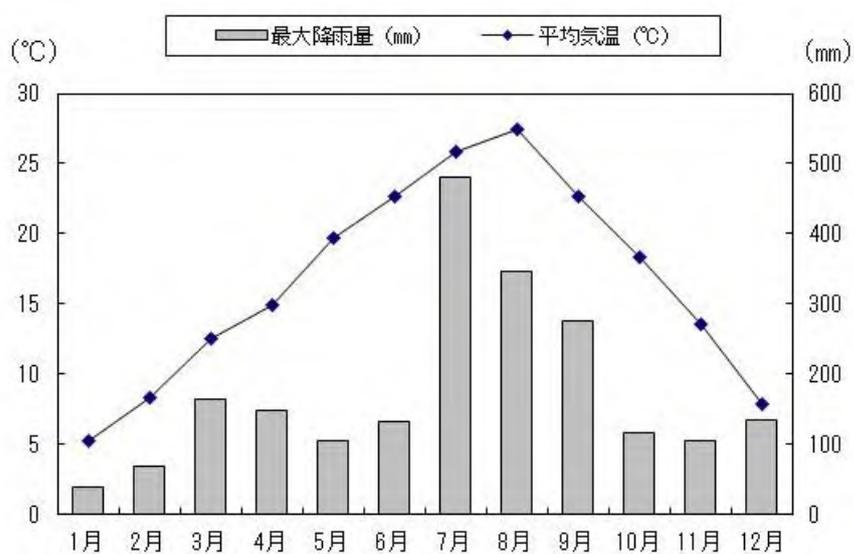


# 1

## 行政区画・土地・気象

### 月別平均気温、降水量

(令和3年)





# 1 市域の変遷

(教育委員会文化財保護課)

厚木市は、相模川中流西岸に位置し、西部に広がる丹沢山地、洪積台地及び沖積平野の「三段構えの地相」と呼ばれる肥沃な地域にあって、約9千年前の縄文時代早期には人々が定住した。弥生時代以降市域各所に集落が形成され、4～7世紀には有力者の墓である古墳も築造された。やがて律令体制に組み込まれ、国郡制のもと、市域は愛甲郡・大住郡に属した。その後武士が台頭し、市域にも愛甲氏・本間氏・荻野氏などの武士団が活躍し、愛甲荘・毛利荘などの荘園も成立した。鎌倉時代にも幕府の中枢で活躍する愛甲季隆や毛利季光、本間一族などの愛甲武士の名が歴史書などにみえる。また、仏教が伝播、浸透し、寺院が各地に建造された。

「あつぎ」の地名が資料に見えるのは、南北朝時代の建武5年(1338)、臨濟宗の僧夢窓疎石から足利尊氏の執事高師直宛ての書状に「相州厚木郷」とあるのが初見である。

「あつぎ」の地名の由来は、木材の集散地を意味するアツメギ(集め木)から変化したという説や、アイヌ語のヤオロケシ(寄木)から付けられたとも言われているが、定説とはなっていない。

北条5代の支配を受けた戦国時代を経て、天正18年(1590)徳川家康の関東入国後、江戸時代の市域には、幕府直轄領のほか旗本領や大名領として細分化された支配体制が敷かれた。江戸時代の厚木村は、相模川舟運の中継地や大山への街道の宿場町・商人町として発達し、繁栄を極めていた。天保2年(1831)に来遊した渡辺崋山は、厚木の盛んな様子は都と異ならないと感嘆した。

明治維新には、幕府領が韮山県、旗本領は神奈川県に入り、明治2年には一部が荻野山中藩領に編入された。明治4年7月、廃藩置県によって、荻野山中藩・烏山藩はそのまま県となり、荻野山中陣屋にも県庁が置かれた。同年11月には市域は足柄県、明治9年には神奈川県へと編入された。明治22年には市町村合併によって、江戸時代の36か村から、厚木町、南毛利村など1町12か村にまとまった。

大正12年の関東大震災では市域南部を中心に大きな被害を受けたが、復旧、復興めざましく、昭和2年には小田急線の開通により相模厚木駅(昭和19年、本厚木駅へ改称)が開業し、養蚕や鮎漁などを主要な産業として発達した。

昭和30年2月1日、厚木町など1町4か村が合併し厚木市となった。その後同年7月、昭和31年9月に残り3か村を編入し現在に至る。昭和43年東名高速道路厚木インターチェンジの開設は、首都圏南西部における陸上交通の要衝として、本市の産業経済の発展に画期的な影響を及ぼした。

昭和50年代後半からは、森の里を中心とした研究開発型企業の立地や業務・サービスなどの産業も集積され、多機能を有する都市として成長し、平成27年2月1日に市制60周年を迎えた。

現在、厚木市は「自分らしさ輝く 希望と幸せあふれる 元気なまち あつぎ」を将来都市像と定め、一人一人が多様性を認め合いながら安心して暮らせ、自然や文化、産業などの魅力ある資源を最大限にいかし、将来にわたって活気にあふれたまちの実現を目指している。

年 月 日	事 項	面 積	人 口
昭和30年2月1日	厚木町、南毛利村、睦合村、小鮎村、玉川村にて合併市制施行	56.50 km <sup>2</sup>	31,295 人
昭和30年7月8日	相川村、依知村を編入	74.90 km <sup>2</sup>	39,409 人
昭和31年9月30日	荻野村を編入	92.69 km <sup>2</sup>	44,652 人
昭和35年10月1日	国勢調査、国土地理院調査による	92.84 km <sup>2</sup>	46,239 人
昭和46年9月1日	愛川町との境界を変更	92.86 km <sup>2</sup>	88,330 人
昭和50年5月1日	伊勢原市との境界を変更	92.86 km <sup>2</sup>	106,923 人
平成2年9月1日	国土地理院調査による	93.83 km <sup>2</sup>	196,487 人
平成26年10月1日	国土地理院調査による	93.84 km <sup>2</sup>	225,166 人

## 2 位置及び地勢

(都市計画課)

方位	経度	地名	方位	緯度	地名
極東	東経 139° 22′ 45″	下依知	極北	北緯 35° 31′ 41″	上依知
極西	東経 139° 13′ 42″	七沢	極南	北緯 35° 23′ 41″	戸田

(注) 緯度・経度は、世界測地系（日・測地系2000）

地名	東経	北緯	海拔
市庁舎（中町3-17-17）	139° 21′ 44″	35° 26′ 34″	20.3m

(注) 緯度・経度は、世界測地系（日・測地系2000）

方向	東西	南北
距離（km）	13.76	14.71

(企画政策課)

厚木市は、神奈川県中央に位置し、西は大山を境に秦野市、西から北にかけて愛甲郡清川村、愛川町に、北から東にかけては相模川をはさみ相模原市、座間市、海老名市、高座郡寒川町に、また南は平塚市、伊勢原市と6市2町1村に接している。

地勢は西北から東南に緩やかに傾斜し、西部及び西北部は山岳地帯で複数の小山脈が南北に走っている。特に、西部においては大山がそびえ、丹沢山塊へと連なっている。

市の東部は、遠く富士五湖の一つである山中湖に源を発する相模川の清流が南北に貫通し、これに併流する中津川と小鮎川の流域に平野が開けている。東西13.76キロメートル、南北14.71キロメートルの扇形に近い地形で、面積93.84平方キロメートルを有している。

市街地は、三河川の合流点の右岸に位置し、市街地を東西に横切る小田急電鉄を利用し、新宿まで約50分、また横浜までは小田急電鉄及び相模鉄道を利用し約40分の距離にある。

また、東名高速道路を始め、新東名高速道路、圏央道（さがみ縦貫道路）、小田原厚木道路、国道246号、129号、412号が整備され、交通の要衝としての地理的条件にも恵まれている。

### 3 主要山塊及び地高

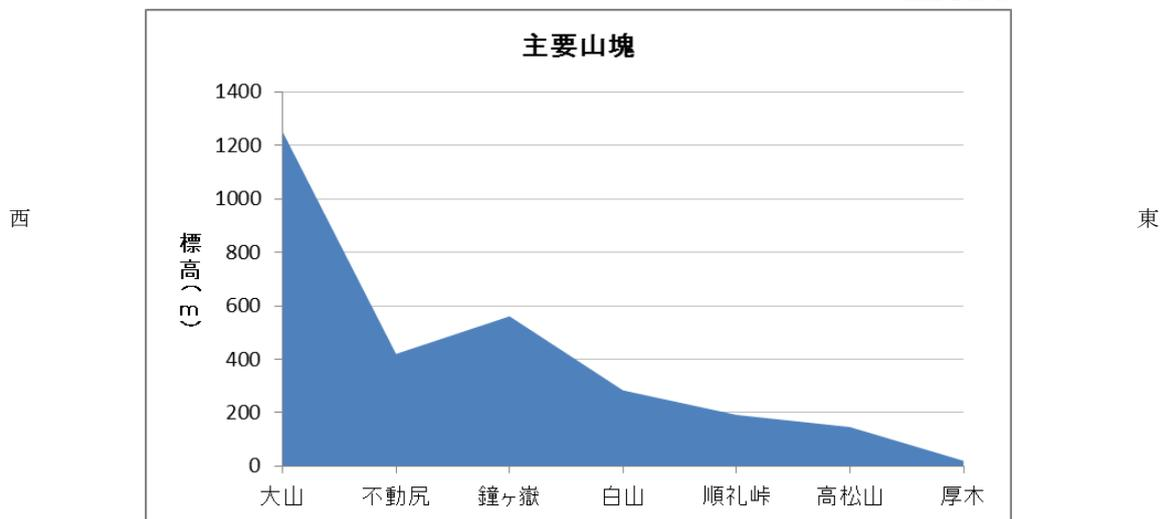
#### 主要山塊

(国土地理院)

地名 (西～東)	大山	不動尻	鐘ヶ嶽	白山	順礼峠	高松山	厚木
標高 (m)	1252	420	561	283.8	191.8	146.4	20

(注) 国土地理院ホームページ参照

(国土地理院)

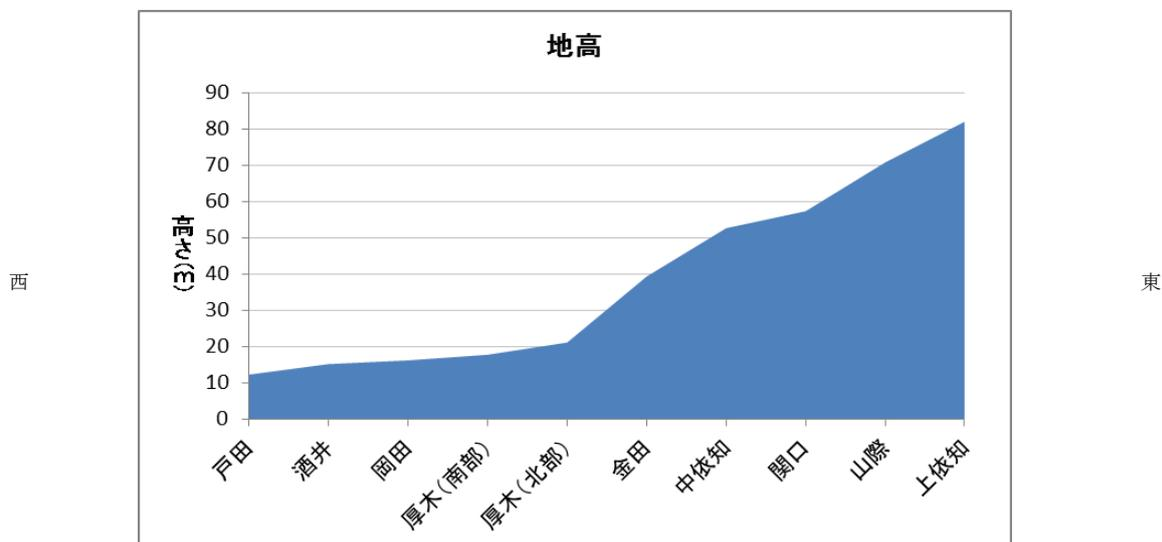


#### 地高

(単位：m)

(下水道総務課)

地名 (南～北)	調査地点	所在地	地高
戸田	戸田小学校付近	戸田545	12.223
酒井	酒井老人憩の家付近	酒井2142-1	15.126
岡田	厚木アクスト付近	岡田3050	16.133
厚木南	厚木第二小学校付近	旭町5-38-1	17.706
厚木北	厚木北公民館付近	元町9-4	21.070
金田	金田老人憩の家付近	金田172-1 (国道129号側)	33.624
中依知	国道129号線中依知交差点付近	中依知85-1付近	52.639
関口	関口老人憩の家付近	関口501-1 (国道129号側)	58.453
山際	旧依知分署付近	山際285-1	70.790
上依知	依知北公民館付近	上依知1313-1	82.034



#### 4 地区別面積

(単位 km<sup>2</sup>) (令和3年4月現在) (都市計画課)

計	厚木	依知	睦合	荻野	小鮎	玉川	南毛利	相川	緑ヶ丘	森の里
93.84	3.597	13.955	10.195	17.273	13.376	16.206	10.377	6.316	0.518	2.027

(注) 厚木市全体の面積は、令和2年10月1日の国土地理院による全国都道府県市区町村別面積調の数値

#### 5 地目別土地利用状況

(単位 ha) (令和3年4月現在) (都市計画課)

都市計画区域	計	田	畑	宅地	山林	河川・水面 ・水路	荒地・海浜 ・河川敷
<b>計</b>	<b>9,384.0</b>	<b>529.0</b>	<b>767.5</b>	<b>4,682.3</b>	<b>2,586.7</b>	<b>171.9</b>	<b>646.6</b>
市街化区域	3,201.0	5.6	95.9	2,888.8	136.5	5.5	40.7
市街化調整区域	6,183.0	523.4	671.6	1,793.5	2,450.2	166.4	605.9

(注) 1 内訳出典：平成27年度都市計画基礎調査

2 都市計画区域の面積は、令和元年度に都市計画決定した数値を基にしているため、内訳の合計とは一致しません。

#### 6 用途地域別面積

(令和3年4月現在) (都市計画課)

種別	面積 (ha)	構成割合 (%)
<b>計</b>	<b>約3,221</b>	<b>100.0</b>
第一種低層住居専用地域	約404	12.6
第一種中高層住居専用地域	約555	17.2
第二種中高層住居専用地域	約41	1.3
第一種住居地域	約734	22.8
第二種住居地域	約188	5.8
準住居地域	約44	1.4
近隣商業地域	約71	2.2
商業地域	約103	3.2
準工業地域	約510	15.8
工業地域	約374	11.6
工業専用地域	約197	6.1

#### 7 主要河川

(令和3年4月現在) (河川ふれあい課)

河川	県下流路総延長 (km)	市内流路総延長 (km)	県内流域面積 (km <sup>2</sup> )
<b>相模川水系</b>	<b>131.7</b>	<b>63.3</b>	<b>944.43</b>
相模川	55.6	16.4	672.97
玉川	8.0	8.0	38.30
小鮎川	13.8	10.0	50.01
荻野川	8.9	8.9	18.77
中津川	32.8	7.4	143.42
細田川	1.0	1.0	2.40
恩曾川	7.2	7.2	12.49
山際川	2.0	2.0	4.21
善明川	2.4	2.4	1.86

## 8 気象の概況（その1）

（危機管理課）

年次・月別	気温（℃）				
	平均	最高気温	当該日	最低気温	当該日
平成29年	15.7	35.1	8月23日	-4.2	1月16日
30年	16.8	36.5	7月23日	-5.7	1月9日
令和元年	16.1	36.3	9月9日	-2.1	2月2日
2年	16.6	37.0	8月16日	-2.0	2月7日
<b>3年</b>	<b>16.6</b>	<b>36.4</b>	<b>8月10日</b>	<b>-3.6</b>	<b>1月10日</b>
1月	5.3	18.5	1月16日	-3.6	1月10日
2月	8.3	21.9	2月22日	-2.2	2月19日
3月	12.5	23.3	3月30日	2.5	3月11日
4月	14.9	24.8	4月21日	5.8	4月11日
5月	19.7	29.4	5月29日	10.2	5月3日
6月	22.7	31.3	6月9日	16.6	6月1日
7月	25.9	34.6	7月25日	19.7	7月2日
8月	27.4	36.4	8月10日	18.6	8月15日
9月	22.7	32.2	9月23日	17.6	9月8日
10月	18.3	28.7	10月6日	8.8	10月24日
11月	13.6	22.5	11月1日	2.3	11月28日
12月	7.9	20.7	12月1日	-2.4	12月28日

## 気象の概況（その2）

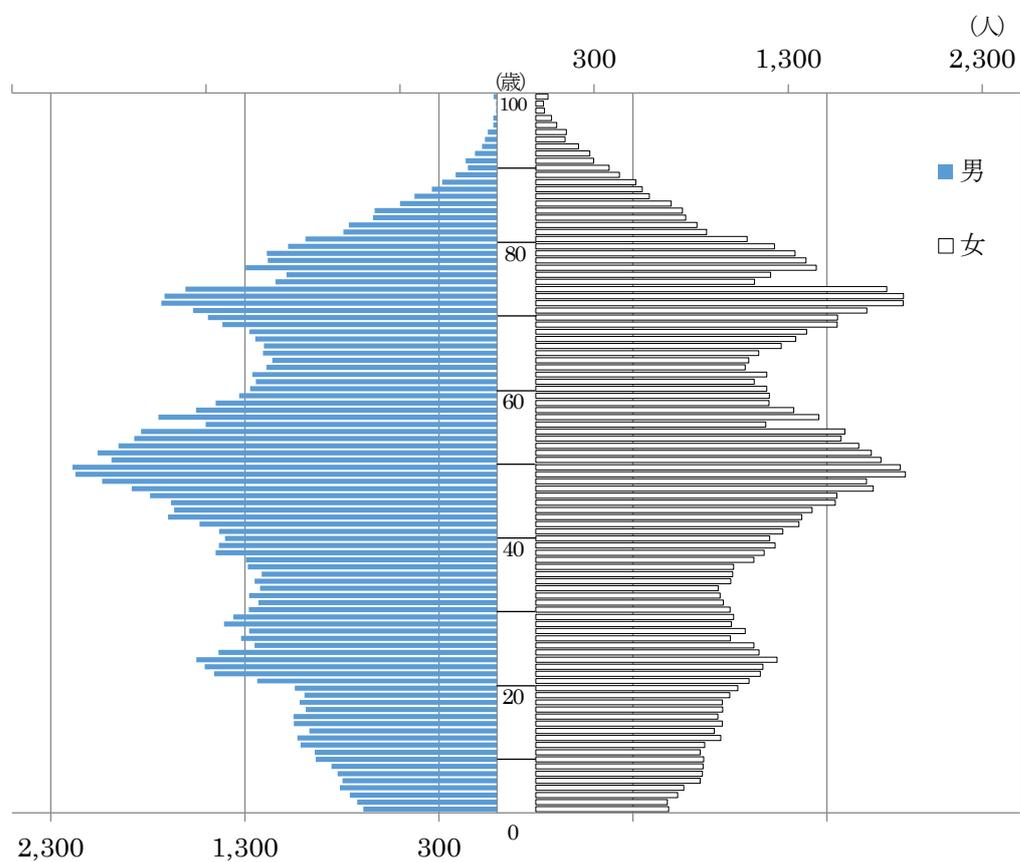
（危機管理課）

年次・月別	風			降雨量（mm）		
	最大風速(m/s)	風向	当該日	総量	最大降雨量	降雨日
平成29年	22.8	南	10月23日	1,563.0	117.0	10月22日
30年	31.8	南	10月1日	1,772.0	149.5	3月9日
令和元年	32.1	北	9月9日	1,941.5	357.5	10月12日
2年	19.8	北	3月16日	1,579.0	122.0	4月18日
<b>3年</b>	<b>20.5</b>	<b>西南西</b>	<b>2月17日</b>	<b>2,116.0</b>	<b>183.5</b>	<b>9月18日</b>
1月	15.6	南南西	1月7日	38.5	20.0	1月23日
2月	20.5	西南西	2月17日	69.5	58.5	2月15日
3月	17.2	南	3月2日	163.5	60.5	3月13日
4月	14.5	北北東	4月25日	149.0	73.0	4月17日
5月	16.7	南	5月1日	104.5	44.5	5月27日
6月	15.9	南	6月4日	132.0	61.0	6月4日
7月	14.2	北北西	7月11日	480.0	179.5	7月3日
8月	18.2	南南西	8月10日	347.0	151.5	8月15日
9月	12.7	南	9月18日	276.0	183.5	9月18日
10月	18.8	北	10月1日	117.0	60.0	10月1日
11月	12.2	南南西	11月10日	105.0	75.0	11月9日
12月	18.6	北	12月8日	134.0	97.5	12月1日

# 2

## 人口

### 厚木市人口ピラミッド (令和2年国勢調査)





## 9 人 口 の 推 移

(単位 人・世帯)

(行政経営課)

年月日別	人口			世帯数	備考
	総数	男	女		
昭和30年 2月1日	31,295	...	...	...	(市制施行)
30年10月1日	44,556	22,131	22,425	8,127	国勢調査
35年10月1日	46,243	23,060	23,183	9,029	〃
40年10月1日	61,388	31,174	30,214	13,521	〃
45年10月1日	82,894	42,623	40,271	20,202	〃
50年10月1日	108,955	56,680	52,275	28,809	〃
55年10月1日	145,392	75,118	70,274	45,197	〃
56年10月1日	153,086	79,228	73,858	47,869	推計人口
57年10月1日	159,524	82,640	76,884	50,395	〃
58年10月1日	165,349	85,791	79,558	52,735	〃
59年10月1日	170,105	88,523	81,582	54,849	〃
60年10月1日	175,600	91,658	83,942	57,021	国勢調査
61年10月1日	180,150	94,271	85,879	59,332	推計人口
62年10月1日	184,829	96,793	88,036	61,373	〃
63年10月1日	188,734	98,902	89,832	63,291	〃
平成元年10月1日	192,493	101,146	91,347	65,302	〃
2年10月1日	197,283	104,288	92,995	69,187	国勢調査
3年10月1日	200,673	106,150	94,523	71,108	推計人口
4年10月1日	203,775	107,930	95,845	73,252	〃
5年10月1日	206,186	109,066	97,120	74,787	〃
6年10月1日	207,146	109,215	97,931	75,531	〃
7年10月1日	208,627	109,494	99,133	76,287	国勢調査
8年10月1日	210,008	110,180	99,828	77,436	推計人口
9年10月1日	212,407	111,314	101,093	79,045	〃
10年10月1日	214,674	112,428	102,246	80,832	〃
11年10月1日	215,785	112,587	103,198	81,738	〃
12年10月1日	217,369	113,394	103,975	83,525	国勢調査
13年10月1日	219,676	114,646	105,030	85,604	推計人口
14年10月1日	221,047	115,323	105,724	87,118	〃
15年10月1日	221,226	115,160	106,066	88,034	〃
16年10月1日	222,099	115,591	106,508	89,373	〃
17年10月1日	222,403	116,150	106,253	89,740	国勢調査
18年10月1日	223,841	116,984	106,857	91,152	推計人口
19年10月1日	224,619	117,530	107,089	92,378	〃
20年10月1日	226,419	118,581	107,838	94,325	〃
21年10月1日	226,059	118,182	107,877	94,706	〃
22年10月1日	224,420	116,927	107,493	92,476	国勢調査
23年10月1日	224,101	116,553	107,548	93,064	推計人口
24年10月1日	224,776	116,889	107,887	94,225	〃
25年10月1日	224,954	116,929	108,025	95,054	〃
26年10月1日	225,166	117,052	108,114	96,281	〃
27年10月1日	225,714	116,658	109,056	95,824	国勢調査
28年10月1日	225,541	116,511	109,030	96,767	推計人口
29年10月1日	225,693	116,655	109,038	98,145	〃
30年10月1日	225,204	116,487	108,717	99,336	〃
令和元年10月1日	224,677	116,247	108,430	100,377	〃
2年10月1日	223,705	115,343	108,362	100,360	国勢調査
3年10月1日	223,771	115,293	108,478	101,734	推計人口

(注) 昭和55年以前の国勢調査における人口総数、男女別人口は、昭和60年9月総務庁統計局発行の「昭和55年10月1日の境域による各回国勢調査時の市区町村別人口」の組替えデータを引用した。

## 10 国勢調査時の人口

(単位 人)

(行政経営課)

年月日別	人口			人口増加率 (対前回比)
	総数	男	女	
大正 9年10月1日	28,789	14,849	13,940	
14年10月1日	29,235	15,289	13,946	1.5%
昭和 5年10月1日	30,684	15,922	14,762	5.0%
10年10月1日	31,745	16,192	15,553	3.5%
15年10月1日	32,985	16,774	16,211	3.9%
22年10月1日	42,884	20,979	21,905	30.0%
25年10月1日	43,196	21,349	21,847	0.7%
30年10月1日	44,556	22,131	22,425	3.1%
35年10月1日	46,243	23,060	23,183	3.8%
40年10月1日	61,388	31,174	30,214	32.8%
45年10月1日	82,894	42,623	40,271	35.0%
50年10月1日	108,955	56,680	52,275	31.4%
55年10月1日	145,392	75,118	70,274	33.4%
60年10月1日	175,600	91,658	83,942	20.8%
平成 2年10月1日	197,283	104,288	92,995	12.3%
7年10月1日	208,627	109,494	99,133	5.8%
12年10月1日	217,369	113,394	103,975	4.2%
17年10月1日	222,403	116,150	106,253	2.3%
22年10月1日	224,420	116,927	107,493	0.9%
27年10月1日	225,714	116,658	109,056	0.6%
令和 2年10月1日	223,705	115,343	108,362	△0.9%

(注) 1 昭和20年は国勢調査が実施されず、昭和22年に臨時国勢調査を実施した。

2 昭和55年以前の数値は、昭和60年9月総務庁統計局発行の「昭和55年10月1日の境域による各回国勢調査時の市区町村別人口」の組替えデータを引用した。

## 11 外国人住民登録者数

(単位 人)

(各年12月末) (市民課)

年次別	計	ブラジル	韓国・朝鮮	ペルー	中国	フィリピン	アメリカ	ベトナム	その他
平成29年	6,766	431	510	645	1,279	755	61	1,277	1,808
30年	7,373	439	510	663	1,325	805	55	1,514	2,062
令和元年	7,743	431	487	674	1,265	796	61	1,770	2,259
2年	7,700	431	435	680	1,240	756	58	1,807	2,293
3年	7,656	411	419	683	1,258	763	59	1,837	2,226

## 12 地区別世帯数及び人口

(単位 世帯・人)

(各年10月現在) (行政経営課)

年次別	総数	地区別									
		厚木	依知	睦合	荻野	小鮎	南毛利	玉川	相川	緑ヶ丘	森の里
<b>平成29年</b> (推計人口)											
世帯数	98,145	17,773	12,939	17,607	10,601	6,137	21,697	1,172	6,083	1,667	2,469
人口	225,693	34,176	30,479	41,313	26,874	14,503	50,606	3,788	14,016	3,647	6,291
男	116,655	17,640	15,962	21,423	13,813	7,524	26,176	1,874	7,394	1,743	3,106
女	109,038	16,536	14,517	19,890	13,061	6,979	24,430	1,914	6,622	1,904	3,185
<b>平成30年</b> (推計人口)											
世帯数	99,336	17,974	13,174	17,791	10,614	6,178	22,000	1,169	6,249	1,670	2,517
人口	225,204	34,164	30,397	41,250	26,596	14,380	50,663	3,707	14,196	3,632	6,219
男	116,487	17,698	15,980	21,394	13,655	7,459	26,204	1,828	7,479	1,732	3,058
女	108,717	16,466	14,417	19,856	12,941	6,921	24,459	1,879	6,717	1,900	3,161
<b>令和元年</b> (推計人口)											
世帯数	100,377	18,295	13,369	17,963	10,694	6,122	22,242	1,175	6,295	1,677	2,545
人口	224,677	34,411	30,373	41,115	26,405	14,196	50,608	3,671	14,140	3,598	6,160
男	116,247	17,826	15,995	21,346	13,520	7,371	26,169	1,820	7,464	1,716	3,020
女	108,430	16,585	14,378	19,769	12,885	6,825	24,439	1,851	6,676	1,882	3,140
<b>令和2年</b> (国勢調査)											
世帯数	100,360	18,300	13,630	17,973	10,770	5,938	22,070	1,193	6,244	1,680	2,562
人口	223,705	34,637	30,801	40,768	26,126	13,882	50,145	3,620	14,062	3,591	6,073
男	115,343	17,900	16,284	21,001	13,389	7,122	25,778	1,810	7,348	1,721	2,990
女	108,362	16,737	14,517	19,767	12,737	6,760	24,367	1,810	6,714	1,870	3,083
<b>令和3年</b> (推計人口)											
世帯数	101,734	18,997	13,754	18,152	10,870	6,024	22,186	1,184	6,289	1,723	2,555
人口	223,771	35,512	30,742	40,643	25,963	13,866	49,855	3,565	13,940	3,711	5,974
男	115,293	18,293	16,238	20,927	13,346	7,109	25,590	1,790	7,259	1,797	2,944
女	108,478	17,219	14,504	19,716	12,617	6,757	24,265	1,775	6,681	1,914	3,030

### 13 町丁・字別世帯数及び人口（推計人口）

(単位 世帯・人)					(令和3年10月現在) (行政経営課)				
町丁・字	世帯数	総数	男	女	町丁・字	世帯数	総数	男	女
<b>厚木市計</b>	<b>101,734</b>	<b>223,771</b>	<b>115,293</b>	<b>108,478</b>	中荻野	497	1,243	596	647
松枝一丁目	601	1,289	681	608	下荻野	3,949	8,350	4,397	3,953
松枝二丁目	207	662	345	317	鳶尾一丁目	596	1,502	764	738
元町	866	1,508	831	677	鳶尾二丁目	799	1,746	871	875
東町	581	1,065	551	514	鳶尾三丁目	427	721	381	340
寿町一丁目	522	983	489	494	鳶尾四丁目	453	909	504	405
寿町二丁目	791	1,759	847	912	鳶尾五丁目	505	1,182	611	571
寿町三丁目	277	564	286	278	<b>荻野地区計</b>	<b>10,870</b>	<b>25,963</b>	<b>13,346</b>	<b>12,617</b>
水引一丁目	785	1,489	772	717	飯山	4,762	10,611	5,549	5,062
水引二丁目	1,087	2,257	1,184	1,073	上古沢	202	612	266	346
厚木町	385	685	352	333	下古沢	215	607	297	310
中町一丁目	376	706	354	352	宮の里一丁目	277	724	358	366
中町二丁目	781	1,398	726	672	宮の里二丁目	108	238	118	120
中町三丁目	725	1,166	650	516	宮の里三丁目	135	371	182	189
中町四丁目	645	1,210	610	600	宮の里四丁目	325	703	339	364
栄町一丁目	1,318	2,291	1,188	1,103	<b>小鮎地区計</b>	<b>6,024</b>	<b>13,866</b>	<b>7,109</b>	<b>6,757</b>
栄町二丁目	876	1,705	890	815	戸室一丁目	1,371	2,779	1,459	1,320
田村町	1,374	2,581	1,342	1,239	戸室二丁目	518	1,015	528	487
幸町	442	737	415	322	戸室三丁目	587	1,275	655	620
泉町	451	747	376	371	戸室四丁目	549	1,406	713	693
旭町一丁目	823	1,328	686	642	戸室五丁目	891	1,995	974	1,021
旭町二丁目	842	1,504	738	766	恩名	4	11	6	5
旭町三丁目	975	1,832	988	844	恩名一丁目	1,006	2,267	1,162	1,105
旭町四丁目	396	716	383	333	恩名二丁目	653	1,548	778	770
旭町五丁目	1,720	3,088	1,600	1,488	恩名三丁目	687	1,591	837	754
吾妻町	698	1,221	500	721	恩名四丁目	301	773	388	385
南町	453	1,021	509	512	恩名五丁目	740	1,704	880	824
<b>厚木地区計</b>	<b>18,997</b>	<b>35,512</b>	<b>18,293</b>	<b>17,219</b>	愛名	1,572	4,040	2,055	1,985
上依知	2,632	5,972	3,121	2,851	温水	1,844	4,262	2,154	2,108
猿ヶ島	69	176	92	84	温水西一丁目	785	2,272	1,147	1,125
山際	3,114	6,980	3,725	3,255	温水西二丁目	628	1,550	785	765
関口	1,924	4,076	2,215	1,861	長谷	3,226	6,603	3,461	3,142
中依知	1,027	2,395	1,205	1,190	船子	957	2,141	1,097	1,044
下依知	4	8	5	3	愛甲	18	131	37	94
下依知一丁目	259	563	318	245	愛甲一丁目	823	1,369	765	604
下依知二丁目	661	1,439	753	686	愛甲二丁目	893	1,935	978	957
下依知三丁目	467	1,108	586	522	愛甲三丁目	492	1,005	540	465
金田	1,506	3,376	1,746	1,630	愛甲四丁目	574	1,269	659	610
下川入	2,091	4,649	2,472	2,177	毛利台一丁目	648	1,419	697	722
<b>依知地区計</b>	<b>13,754</b>	<b>30,742</b>	<b>16,238</b>	<b>14,504</b>	毛利台二丁目	373	930	458	472
棚沢	418	950	498	452	毛利台三丁目	489	1,174	558	616
三田	1,095	2,648	1,390	1,258	愛甲東一丁目	462	875	499	376
三田南一丁目	391	796	408	388	愛甲東二丁目	227	421	233	188
三田南二丁目	569	1,319	657	662	愛甲東三丁目	200	388	222	166
三田南三丁目	547	1,156	643	513	愛甲西一丁目	135	387	200	187
三田一丁目	439	828	443	385	愛甲西二丁目	410	974	492	482
三田二丁目	654	1,438	742	696	愛甲西三丁目	123	346	173	173
三田三丁目	610	1,264	681	583	<b>南毛利地区計</b>	<b>22,186</b>	<b>49,855</b>	<b>25,590</b>	<b>24,265</b>
及川	301	826	405	421	七沢	678	1,808	943	865
及川一丁目	631	1,310	642	668	小野	432	1,553	748	805
及川二丁目	498	989	509	480	岡津古久	74	204	99	105
林一丁目	383	844	441	403	<b>玉川地区計</b>	<b>1,184</b>	<b>3,565</b>	<b>1,790</b>	<b>1,775</b>
林二丁目	952	2,313	1,173	1,140	岡田	100	148	92	56
林三丁目	308	799	402	397	岡田一丁目	813	1,545	781	764
林四丁目	579	1,271	661	610	岡田二丁目	630	1,399	719	680
林五丁目	258	679	361	318	岡田三丁目	73	138	67	71
妻田北一丁目	718	1,553	781	772	岡田四丁目	746	1,602	851	751
妻田北二丁目	505	1,087	560	527	岡田五丁目	468	1,068	536	532
妻田北三丁目	1,053	2,311	1,177	1,134	酒井	614	1,494	747	747
妻田北四丁目	362	802	432	370	戸田	1,679	4,007	2,087	1,920
王子一丁目	259	556	284	272	下津古久	162	354	192	162
王子二丁目	189	490	256	234	上落合	899	1,878	1,024	854
王子三丁目	211	358	166	192	長沼	105	307	163	144
妻田南一丁目	1,057	2,365	1,221	1,144	<b>相川地区計</b>	<b>6,289</b>	<b>13,940</b>	<b>7,259</b>	<b>6,681</b>
妻田南二丁目	227	531	271	260	緑ヶ丘一丁目	206	469	226	243
妻田東一丁目	1,468	3,156	1,602	1,554	緑ヶ丘二丁目	303	632	307	325
妻田東二丁目	545	1,218	645	573	緑ヶ丘三丁目	391	736	287	449
妻田東三丁目	780	1,861	938	923	緑ヶ丘四丁目	459	1,007	533	474
妻田西一丁目	723	1,561	815	746	緑ヶ丘五丁目	364	867	444	423
妻田西二丁目	678	1,592	825	767	<b>緑ヶ丘地区計</b>	<b>1,723</b>	<b>3,711</b>	<b>1,797</b>	<b>1,914</b>
妻田西三丁目	744	1,772	898	874	森の里若宮	-	-	-	-
<b>睦合地区計</b>	<b>18,152</b>	<b>40,643</b>	<b>20,927</b>	<b>19,716</b>	森の里青山	1	40	24	16
上荻野	1,788	4,978	2,539	2,439	森の里一丁目	538	1,165	555	610
まつかげ台	744	1,820	888	932	森の里二丁目	502	1,199	593	606
みはる野一丁目	529	1,698	863	835	森の里三丁目	553	1,287	641	646
みはる野二丁目	583	1,814	932	882	森の里四丁目	631	1,594	793	801
					森の里五丁目	330	689	338	351
					<b>森の里地区計</b>	<b>2,555</b>	<b>5,974</b>	<b>2,944</b>	<b>3,030</b>

14 町丁・字別世帯数及び人口（住民基本台帳人口）

(単位 世帯・人)					(令和3年10月現在) (市民課)				
町丁・字	世帯数	総数	男	女	町丁・字	世帯数	総数	男	女
<b>厚木市計</b>	<b>107,037</b>	<b>223,651</b>	<b>115,465</b>	<b>108,186</b>	中荻野	572	1,319	636	683
松枝一丁目	598	1,263	661	602	下荻野	3,700	7,710	3,944	3,766
松枝二丁目	231	408	218	190	蔦尾一丁目	676	1,544	774	770
元町	796	1,429	776	653	蔦尾二丁目	852	1,791	888	903
東町	536	986	501	485	蔦尾三丁目	456	739	384	355
寿町一丁目	529	986	484	502	蔦尾四丁目	437	880	453	427
寿町二丁目	813	1,781	859	922	蔦尾五丁目	540	1,203	619	584
寿町三丁目	288	571	293	278	<b>荻野地区計</b>	<b>11,390</b>	<b>25,470</b>	<b>12,916</b>	<b>12,554</b>
水引一丁目	762	1,445	747	698	飯山	5,061	10,785	5,638	5,147
水引二丁目	1,141	2,230	1,182	1,048	上古沢	230	516	253	263
厚木町	398	710	362	348	下古沢	260	594	295	299
中町一丁目	371	709	356	353	宮の里一丁目	306	749	365	384
中町二丁目	655	1,250	649	601	宮の里二丁目	112	248	129	119
中町三丁目	692	1,099	609	490	宮の里三丁目	153	379	185	194
中町四丁目	596	1,131	569	562	宮の里四丁目	363	736	362	374
栄町一丁目	1,275	2,229	1,152	1,077	<b>小鮎地区計</b>	<b>6,485</b>	<b>14,007</b>	<b>7,227</b>	<b>6,780</b>
栄町二丁目	900	1,693	879	814	戸室一丁目	1,407	2,792	1,459	1,333
田村町	1,376	2,584	1,343	1,241	戸室二丁目	547	1,036	545	491
幸町	478	781	442	339	戸室三丁目	633	1,310	681	629
泉町	417	720	367	353	戸室四丁目	634	1,472	754	718
旭町一丁目	824	1,349	687	662	戸室五丁目	998	1,909	978	931
旭町二丁目	809	1,419	704	715	恩名	7	13	8	5
旭町三丁目	1,008	1,858	1,002	856	恩名一丁目	1,033	2,298	1,171	1,127
旭町四丁目	416	726	385	341	恩名二丁目	682	1,574	801	773
旭町五丁目	1,634	2,999	1,542	1,457	恩名三丁目	721	1,616	846	770
吾妻町	740	1,239	515	724	恩名四丁目	325	784	396	388
南町	490	1,063	524	539	恩名五丁目	790	1,767	920	847
<b>厚木地区計</b>	<b>18,773</b>	<b>34,658</b>	<b>17,808</b>	<b>16,850</b>	愛名	1,808	3,909	2,039	1,870
上依知	2,850	6,009	3,174	2,835	温水	1,997	4,235	2,163	2,072
猿ヶ島	77	185	97	88	温水西一丁目	831	2,337	1,186	1,151
山際	3,402	7,171	3,860	3,311	温水西二丁目	622	1,556	778	778
関口	2,104	4,113	2,244	1,869	長谷	3,164	6,416	3,383	3,033
中依知	1,157	2,467	1,251	1,216	船子	977	2,037	1,044	993
下依知	12	20	11	9	愛甲	38	66	24	42
下依知一丁目	276	576	322	254	愛甲一丁目	820	1,319	734	585
下依知二丁目	701	1,446	761	685	愛甲二丁目	926	1,950	983	967
下依知三丁目	500	1,126	603	523	愛甲三丁目	509	941	518	423
金田	1,584	3,406	1,769	1,637	愛甲四丁目	581	1,253	650	603
下川入	2,397	4,754	2,563	2,191	毛利台一丁目	692	1,474	725	749
<b>依知地区計</b>	<b>15,060</b>	<b>31,273</b>	<b>16,655</b>	<b>14,618</b>	毛利台二丁目	415	965	469	496
棚沢	439	941	483	458	毛利台三丁目	534	1,218	582	636
三田	1,224	2,733	1,423	1,310	愛甲東一丁目	521	917	519	398
三田南一丁目	417	810	420	390	愛甲東二丁目	230	410	226	184
三田南二丁目	599	1,351	680	671	愛甲東三丁目	207	395	229	166
三田南三丁目	556	1,131	605	526	愛甲西一丁目	144	389	203	186
三田一丁目	414	805	421	384	愛甲西二丁目	444	998	504	494
三田二丁目	652	1,373	688	685	愛甲西三丁目	143	367	187	180
三田三丁目	562	1,200	623	577	<b>南毛利地区計</b>	<b>23,380</b>	<b>49,723</b>	<b>25,705</b>	<b>24,018</b>
及川	339	745	381	364	七沢	739	1,683	841	842
及川一丁目	675	1,330	649	681	小野	722	1,399	687	712
及川二丁目	530	1,017	518	499	岡津古久	90	216	104	112
林一丁目	379	842	442	400	<b>玉川地区計</b>	<b>1,551</b>	<b>3,298</b>	<b>1,632</b>	<b>1,666</b>
林二丁目	1,016	2,401	1,216	1,185	岡田	105	149	90	59
林三丁目	363	813	430	383	岡田一丁目	790	1,519	778	741
林四丁目	585	1,302	683	619	岡田二丁目	652	1,374	717	657
林五丁目	264	683	366	317	岡田三丁目	65	128	63	65
妻田北一丁目	777	1,600	795	805	岡田四丁目	841	1,649	897	752
妻田北二丁目	523	1,110	580	530	岡田五丁目	518	1,105	569	536
妻田北三丁目	1,111	2,343	1,203	1,140	酒井	713	1,558	786	772
妻田北四丁目	366	813	435	378	戸田	1,834	4,013	2,109	1,904
王子一丁目	284	579	300	279	下津古久	167	362	198	164
王子二丁目	211	512	265	247	上落合	974	1,947	1,064	883
王子三丁目	230	371	172	199	長沼	142	315	182	133
妻田南一丁目	1,091	2,377	1,228	1,149	<b>相川地区計</b>	<b>6,801</b>	<b>14,119</b>	<b>7,453</b>	<b>6,666</b>
妻田南二丁目	232	544	282	262	緑ヶ丘一丁目	224	494	237	257
妻田東一丁目	1,544	3,230	1,647	1,583	緑ヶ丘二丁目	328	667	325	342
妻田東二丁目	582	1,244	660	584	緑ヶ丘三丁目	417	760	298	462
妻田東三丁目	845	1,906	974	932	緑ヶ丘四丁目	473	1,024	540	484
妻田西一丁目	764	1,604	840	764	緑ヶ丘五丁目	378	890	459	431
妻田西二丁目	690	1,600	833	767	<b>緑ヶ丘地区計</b>	<b>1,820</b>	<b>3,835</b>	<b>1,859</b>	<b>1,976</b>
妻田西三丁目	776	1,771	902	869	森の里若宮	-	-	-	-
<b>睦合地区計</b>	<b>19,040</b>	<b>41,081</b>	<b>21,144</b>	<b>19,937</b>	森の里青山	24	24	15	9
上荻野	2,156	4,828	2,456	2,372	森の里一丁目	564	1,205	580	625
まつかげ台	830	1,883	925	958	森の里二丁目	546	1,248	621	627
みはる野一丁目	563	1,730	889	841	森の里三丁目	596	1,346	672	674
みはる野二丁目	608	1,843	948	895	森の里四丁目	673	1,675	839	836
					森の里五丁目	334	689	339	350
					<b>森の里地区計</b>	<b>2,737</b>	<b>6,187</b>	<b>3,066</b>	<b>3,121</b>

### 15 前住地別転入人口（都道府県等）

（単位 人）

（行政経営課）

前住地	令和3年												
	総数	1月	2月	3月	4月	5月	6月	7月	8月	9月	10月	11月	12月
総数	9,974	665	708	1,833	1,125	735	695	743	655	716	771	684	644
北海道	140	6	8	45	22	6	15	7	3	13	6	6	3
青森県	40	5	4	15	7	-	1	2	1	1	1	2	1
岩手県	47	1	2	23	8	2	3	2	1	3	-	2	-
宮城県	87	2	8	23	17	3	8	2	2	5	8	2	7
秋田県	24	2	1	9	3	-	4	-	1	-	2	1	1
山形県	58	6	-	26	6	3	4	1	2	3	3	3	1
福島県	89	2	12	24	15	2	4	4	10	3	6	4	3
茨城県	136	5	7	28	24	9	11	13	7	13	3	8	8
栃木県	126	3	6	25	14	5	12	12	17	10	8	9	5
群馬県	76	2	4	18	14	4	2	3	6	5	9	7	2
埼玉県	399	24	18	81	59	20	22	32	30	34	30	24	25
千葉県	404	25	44	92	55	24	18	30	24	23	44	12	13
東京都	1,288	72	105	251	149	94	104	91	74	95	85	88	80
神奈川県	4,615	303	338	588	452	398	347	392	320	351	403	376	347
新潟県	79	6	6	29	6	7	-	2	3	7	5	6	2
富山県	26	-	1	4	5	1	1	-	2	1	4	1	6
石川県	28	-	3	13	2	-	1	2	-	4	1	2	-
福井県	7	-	-	2	2	-	-	-	1	-	1	1	-
山梨県	65	3	3	10	8	4	3	5	2	2	5	16	4
長野県	96	5	13	27	14	5	4	2	5	7	4	5	5
岐阜県	46	1	10	12	4	3	2	2	4	2	2	2	2
静岡県	327	26	17	86	38	18	20	32	14	25	24	15	12
愛知県	268	9	18	61	30	15	12	13	30	18	25	12	25
三重県	46	2	-	8	7	5	5	2	9	2	4	1	1
滋賀県	44	-	1	15	2	7	1	9	1	3	3	1	1
京都府	54	1	3	18	9	6	4	1	3	1	2	5	1
大阪府	187	5	9	41	29	18	15	9	14	9	17	10	11
兵庫県	110	12	2	27	15	9	5	8	9	7	6	5	5
奈良県	22	-	-	6	2	7	-	2	1	-	2	1	1
和歌山県	10	-	-	3	1	1	-	-	2	2	1	-	-
鳥取県	13	1	-	4	3	-	1	2	-	-	1	-	1
島根県	13	-	2	6	1	1	3	-	-	-	-	-	-
岡山県	26	1	-	9	4	4	-	2	-	-	3	-	3
広島県	50	1	1	16	4	7	5	3	3	3	-	2	5
山口県	8	-	-	3	3	1	-	-	-	-	-	-	1
徳島県	7	-	1	1	-	-	-	3	1	1	-	-	-
香川県	12	1	-	3	1	-	1	-	-	-	2	3	1
愛媛県	31	-	-	10	6	6	1	-	-	2	-	6	-
高知県	9	2	-	4	1	-	-	-	-	-	-	1	1
福岡県	121	12	5	25	14	10	10	7	11	7	10	8	2
佐賀県	6	-	-	3	-	-	-	-	-	-	1	-	2
長崎県	22	2	1	9	4	2	-	1	-	3	-	-	-
熊本県	43	1	3	18	6	2	3	2	3	1	2	-	2
大分県	42	-	5	4	4	1	2	9	-	8	2	3	4
宮崎県	41	1	-	22	6	1	3	-	-	-	4	-	4
鹿児島県	42	2	2	19	6	1	1	1	1	2	2	1	4
沖縄県	43	1	6	10	5	-	4	1	6	6	2	2	-
国外	459	108	34	52	34	21	25	27	30	31	26	31	40
不明	42	4	5	5	4	2	8	5	2	3	2	-	2

前住地別転入人口（県内市町村）

（単位 人）

（行政経営課）

前住地	令和3年												
	総数	1月	2月	3月	4月	5月	6月	7月	8月	9月	10月	11月	12月
総数	4,615	303	338	588	452	398	347	392	320	351	403	376	347
横浜市	802	47	71	115	64	69	59	60	56	61	74	59	67
川崎市	352	29	24	35	31	37	32	21	22	31	35	29	26
相模原市	553	36	30	56	55	43	36	64	40	48	38	57	50
横須賀市	78	2	7	15	8	11	4	5	8	3	5	7	3
平塚市	273	14	27	45	24	26	19	23	21	15	19	19	21
鎌倉市	13	1	-	-	2	-	2	2	1	1	3	-	1
藤沢市	141	11	10	23	13	7	14	15	16	9	12	9	2
小田原市	105	2	14	14	20	4	8	10	2	3	14	2	12
茅ヶ崎市	84	4	6	14	11	20	2	5	6	5	2	3	6
逗子市	10	-	-	-	3	1	-	2	1	-	3	-	-
三浦市	8	-	-	-	6	1	1	-	-	-	-	-	-
秦野市	236	17	14	30	28	25	18	24	10	13	21	18	18
大和市	228	10	16	36	19	19	25	19	15	14	32	11	12
伊勢原市	496	28	34	45	72	35	44	37	43	29	40	44	45
海老名市	382	19	25	43	31	39	24	37	18	44	39	30	33
座間市	269	19	18	30	24	14	21	31	27	26	18	29	12
南足柄市	20	9	1	2	2	-	-	1	-	-	3	2	-
綾瀬市	117	12	5	14	5	12	10	6	10	18	5	14	6
葉山町	4	-	-	3	-	-	1	-	-	-	-	-	-
寒川町	45	6	3	11	6	3	3	1	2	4	4	1	1
大磯町	27	1	-	7	-	5	2	2	-	2	-	6	2
二宮町	10	-	1	4	-	1	-	-	1	1	-	1	1
中井町	7	-	-	-	-	1	-	1	2	-	-	-	3
大井町	7	-	-	-	-	2	2	-	-	1	-	1	1
松田町	6	-	-	3	-	-	-	-	-	1	1	1	-
山北町	1	-	-	-	1	-	-	-	-	-	-	-	-
開成町	9	1	-	1	-	2	1	-	-	1	-	1	2
箱根町	9	4	-	2	1	-	-	1	1	-	-	-	-
真鶴町	1	-	-	-	-	-	1	-	-	-	-	-	-
湯河原町	6	-	1	2	1	-	-	-	-	-	1	1	-
愛川町	286	29	26	34	22	21	17	25	14	18	31	26	23
清川村	30	2	5	4	3	-	1	-	4	3	3	5	-

16 転出地先別人口（都道府県等）

(単位 人)

(行政経営課)

転出地	令和3年												
	総数	1月	2月	3月	4月	5月	6月	7月	8月	9月	10月	11月	12月
総数	9,177	652	726	1,653	869	607	601	708	591	743	661	694	672
北海道	86	2	2	16	12	12	4	8	1	5	12	6	6
青森県	30	1	3	11	-	-	2	-	5	6	1	1	-
岩手県	32	-	3	6	6	2	3	1	3	5	1	1	1
宮城県	89	9	6	18	7	5	7	3	2	8	5	10	9
秋田県	15	-	-	3	2	1	2	1	1	-	2	2	1
山形県	27	-	1	5	1	-	1	4	3	1	-	8	3
福島県	56	6	4	14	13	3	-	2	8	3	-	2	1
茨城県	136	6	11	26	21	4	9	7	7	11	11	13	10
栃木県	90	1	6	18	7	7	9	7	4	7	1	7	16
群馬県	75	2	3	15	4	10	1	6	9	7	4	5	9
埼玉県	437	17	45	102	52	23	32	41	21	43	29	14	18
千葉県	309	15	20	57	44	20	16	18	21	23	24	17	34
東京都	1,309	94	113	260	127	83	78	111	99	84	86	78	96
神奈川県	4,524	385	381	694	387	317	312	318	301	351	359	381	338
新潟県	54	-	8	13	3	4	4	7	2	4	3	2	4
富山県	32	1	4	11	4	-	-	-	-	6	5	1	-
石川県	30	4	2	3	-	6	3	3	4	2	-	1	2
福井県	21	2	-	5	2	4	3	4	-	-	-	1	-
山梨県	67	4	10	20	6	5	7	5	3	2	1	3	1
長野県	65	-	7	12	12	3	5	3	3	8	6	1	5
岐阜県	30	3	2	9	2	1	3	3	1	1	1	-	4
静岡県	242	14	16	50	13	13	24	24	14	21	20	14	19
愛知県	211	11	12	57	22	16	9	18	11	25	8	8	14
三重県	29	2	1	-	4	3	2	3	3	3	4	1	3
滋賀県	35	1	-	15	1	-	3	2	2	2	2	6	1
京都府	41	2	2	10	6	2	3	2	1	2	3	4	4
大阪府	107	5	6	23	8	12	3	13	6	6	13	7	5
兵庫県	87	8	1	23	10	2	3	9	4	10	2	11	4
奈良県	19	-	-	7	4	-	1	1	-	3	2	1	-
和歌山県	4	-	-	-	-	-	2	-	-	-	1	1	-
鳥取県	7	-	1	2	1	-	-	-	1	1	1	-	-
島根県	8	3	-	1	2	-	1	-	-	-	1	-	-
岡山県	19	-	2	3	1	-	-	5	-	5	-	2	1
広島県	50	2	2	17	7	3	5	7	-	2	-	1	4
山口県	17	1	-	2	-	6	1	1	1	-	2	3	-
徳島県	15	-	-	7	-	-	-	-	1	-	1	-	6
香川県	7	-	-	1	1	-	1	-	1	3	-	-	-
愛媛県	19	1	2	5	-	1	2	2	1	1	2	2	-
高知県	10	-	-	2	2	-	3	-	-	1	1	1	-
福岡県	88	7	9	11	13	8	10	8	3	4	8	3	4
佐賀県	9	-	1	2	-	-	-	-	2	1	-	2	1
長崎県	22	2	1	4	-	5	1	2	1	2	2	1	1
熊本県	28	1	5	5	-	1	-	4	2	4	1	4	1
大分県	14	1	1	4	4	1	-	1	1	-	-	-	1
宮崎県	18	-	1	7	1	-	1	-	1	2	1	2	2
鹿児島県	29	-	1	7	4	3	3	3	4	-	3	1	-
沖縄県	38	4	5	7	4	5	-	3	1	5	-	3	1
国外	490	35	26	63	49	16	22	48	32	63	32	62	42
不明	-	-	-	-	-	-	-	-	-	-	-	-	-

### 転出地先別人口（県内市町村）

（単位 人）

（行政経営課）

転出地	令和3年												
	総数	1月	2月	3月	4月	5月	6月	7月	8月	9月	10月	11月	12月
総数	4,524	385	381	694	387	317	312	318	301	351	359	381	338
横浜市	858	93	79	143	72	56	60	62	56	54	59	68	56
川崎市	360	31	24	74	25	30	24	29	17	28	26	25	27
相模原市	560	45	43	85	40	44	39	52	36	41	43	42	50
横須賀市	59	5	2	16	2	6	5	2	9	2	2	5	3
平塚市	238	24	16	46	22	22	18	13	17	16	8	18	18
鎌倉市	33	-	-	7	5	-	-	-	4	2	5	4	6
藤沢市	190	17	8	20	16	14	19	10	9	23	20	20	14
小田原市	91	10	4	13	7	6	5	3	11	6	9	8	9
茅ヶ崎市	87	6	1	15	7	6	13	4	6	4	12	6	7
逗子市	6	-	4	-	-	-	1	-	-	-	-	-	1
三浦市	1	-	-	-	-	-	-	1	-	-	-	-	-
秦野市	170	14	17	18	7	14	17	13	18	14	18	12	8
大和市	198	15	15	25	29	17	15	11	9	22	14	9	17
伊勢原市	474	44	40	46	49	29	20	45	32	54	38	37	40
海老名市	399	36	57	83	29	23	30	23	14	19	16	46	23
座間市	189	11	12	20	26	14	13	10	12	13	24	21	13
南足柄市	16	-	3	2	-	2	-	-	2	-	2	4	1
綾瀬市	106	12	7	10	4	12	10	3	6	7	19	12	4
葉山町	-	-	-	-	-	-	-	-	-	-	-	-	-
寒川町	79	5	10	9	3	3	2	10	3	6	10	9	9
大磯町	14	-	-	7	-	1	1	-	-	-	3	-	2
二宮町	20	-	4	4	-	1	-	-	-	8	1	-	2
中井町	7	1	-	-	1	1	1	2	-	-	-	1	-
大井町	8	-	1	-	3	-	1	-	1	1	-	1	-
松田町	7	-	5	2	-	-	-	-	-	-	-	-	-
山北町	2	-	-	-	-	1	-	-	-	-	-	-	1
開成町	5	-	-	-	-	-	1	-	2	-	1	-	1
箱根町	12	1	-	5	1	-	2	-	-	-	1	2	-
真鶴町	4	-	-	2	1	-	-	-	1	-	-	-	-
湯河原町	3	-	-	-	-	-	-	1	-	1	1	-	-
愛川町	311	15	25	39	36	15	15	22	34	26	27	31	26
清川村	17	-	4	3	2	-	-	2	2	4	-	-	-

## 17 人 口 動 態

自然動態 (単位 件)

(市民課)

年次・月別	出生	死亡	死産	婚姻	離婚	人口1,000人当たり				
						出生	死亡	死産	婚姻	離婚
平成29年	1,618	1,873	30	1,086	411	7.2	8.3	18.2	4.8	1.8
30年	1,499	2,005	25	995	410	6.6	8.9	16.4	4.4	1.8
令和元年	1,453	1,953	29	992	397	6.5	8.7	19.6	4.4	1.8
2年	1,433	2,035	24	830	365	6.4	9.1	16.5	3.7	1.6
<b>3年</b>	<b>1,353</b>	<b>2,180</b>	<b>33</b>	<b>840</b>	<b>376</b>	<b>6.0</b>	<b>9.7</b>	<b>23.8</b>	<b>3.8</b>	<b>1.7</b>
1月	101	195	3	66	32	0.5	0.9	28.8	0.3	0.1
2月	102	155	3	66	37	0.5	0.7	28.6	0.3	0.2
3月	120	192	4	95	49	0.5	0.9	32.3	0.4	0.2
4月	110	168	1	55	34	0.5	0.8	9.0	0.2	0.2
5月	114	208	5	88	17	0.5	0.9	42.0	0.4	0.1
6月	88	156	4	65	25	0.4	0.7	43.5	0.3	0.1
7月	139	166	2	76	27	0.6	0.7	14.2	0.3	0.1
8月	112	169	1	62	21	0.5	0.8	8.8	0.3	0.1
9月	119	193	2	53	36	0.5	0.9	16.5	0.2	0.2
10月	131	183	3	51	37	0.6	0.8	22.4	0.2	0.2
11月	126	182	1	86	27	0.6	0.8	7.9	0.4	0.1
12月	91	213	4	77	34	0.4	1.0	42.1	0.3	0.2

(注) 1 市が戸籍の届出を受けた件数(海外で受けたものも含む。)

2 死産の人口1,000人当たりは対出産(出生+死産)を示す。

3 人口1,000人当たりの分母に用いた人口は、年(月)初人口

社会動態 (単位 人)

(行政経営課)

年次・月別	増減	転入				転出			
		総数	県外	県内	その他	総数	県外	県内	その他
平成29年	518	10,989	6,247	4,485	257	10,471	5,267	4,866	338
30年	△ 126	10,738	6,099	4,389	250	10,864	5,433	5,069	362
令和元年	△ 220	10,360	5,986	4,152	222	10,580	5,216	4,971	393
2年	△ 51	9,850	5,165	4,415	270	9,901	4,640	4,790	471
<b>3年</b>	<b>562</b>	<b>10,144</b>	<b>5,359</b>	<b>4,615</b>	<b>170</b>	<b>9,582</b>	<b>4,653</b>	<b>4,524</b>	<b>405</b>
1月	△ 4	680	362	303	15	684	267	385	32
2月	△ 39	717	370	338	9	756	345	381	30
3月	164	1,856	1,245	588	23	1,692	959	694	39
4月	235	1,142	673	452	17	907	482	387	38
5月	112	744	337	398	9	632	290	317	25
6月	95	713	348	347	18	618	289	312	17
7月	2	751	351	392	8	749	390	318	41
8月	47	671	335	320	16	624	290	301	33
9月	△ 63	731	365	351	15	794	392	351	51
10月	89	788	368	403	17	699	302	359	38
11月	△ 28	694	308	376	10	722	313	381	28
12月	△ 48	657	297	347	13	705	334	338	33

(注) その他は、住民基本台帳法施行令第12条第1項の規定により、職権により住民票へ記載された者及び住民票から削除された者

## 18 年齢・地区別住民基本台帳人口

(単位 人)

(各年10月現在)(行政経営課)

年齢階級別	総人口			厚木		依知		睦合		荻野	
	計	男	女	男	女	男	女	男	女	男	女
平成29年	225,535	116,461	109,074	17,248	16,166	16,678	14,823	21,440	20,218	13,350	12,989
30年	225,046	116,293	108,753	17,306	16,096	16,696	14,723	21,411	20,184	13,192	12,869
令和元年	224,519	116,053	108,466	17,434	16,215	16,711	14,684	21,363	20,097	13,057	12,813
2年	223,585	115,515	108,070	17,415	16,368	16,701	14,631	21,218	19,988	12,959	12,674
<b>3年</b>	<b>223,651</b>	<b>115,465</b>	<b>108,186</b>	<b>17,808</b>	<b>16,850</b>	<b>16,655</b>	<b>14,618</b>	<b>21,144</b>	<b>19,937</b>	<b>12,916</b>	<b>12,554</b>
0～4	7,361	3,771	3,590	598	567	558	519	742	684	359	328
5～9	8,832	4,455	4,377	637	602	613	615	928	839	442	486
10～14	9,989	5,251	4,738	700	673	732	668	977	861	730	647
15～19	10,605	5,384	5,221	683	706	702	706	1,028	1,019	857	763
20～24	12,366	6,593	5,773	1,086	1,021	930	758	1,239	1,046	710	620
25～29	12,282	6,983	5,299	1,560	1,096	983	747	1,124	933	521	434
30～34	11,601	6,480	5,121	1,249	974	1,026	723	1,109	976	522	442
35～39	13,135	7,170	5,965	1,332	1,070	1,080	827	1,291	1,095	627	590
40～44	15,472	8,337	7,135	1,347	1,134	1,307	1,004	1,479	1,309	864	883
45～49	19,263	10,354	8,909	1,594	1,502	1,524	1,164	1,950	1,651	1,261	1,107
50～54	18,435	9,970	8,465	1,552	1,378	1,495	1,100	1,857	1,575	1,195	991
55～59	14,085	7,645	6,440	1,253	1,113	1,024	782	1,440	1,228	774	662
60～64	11,858	6,180	5,678	996	887	817	795	1,129	1,016	621	579
65～69	13,068	6,366	6,702	797	821	970	990	1,122	1,191	712	779
70～74	16,915	8,053	8,862	974	1,068	1,252	1,190	1,403	1,603	957	1,171
75～79	12,242	5,784	6,458	635	762	826	905	1,062	1,242	798	891
80～84	8,763	4,044	4,719	423	664	535	581	795	877	605	631
85～89	4,827	1,933	2,894	257	507	215	328	352	510	273	338
90～94	1,921	581	1,340	111	230	57	161	91	217	67	141
95～99	552	119	433	23	66	9	44	23	56	19	57
100～	79	12	67	1	9	-	11	3	9	2	14

年齢階級別	小鮎		南毛利		玉川		相川		緑ヶ丘		森の里	
	男	女	男	女	男	女	男	女	男	女	男	女
平成29年	7,482	7,035	25,992	24,155	1,727	1,805	7,484	6,659	1,802	1,944	3,258	3,280
30年	7,417	6,977	26,020	24,184	1,681	1,770	7,569	6,754	1,791	1,940	3,210	3,256
令和元年	7,329	6,881	25,985	24,164	1,673	1,742	7,554	6,713	1,775	1,922	3,172	3,235
2年	7,240	6,783	25,893	24,120	1,652	1,701	7,542	6,699	1,783	1,932	3,112	3,174
<b>3年</b>	<b>7,227</b>	<b>6,780</b>	<b>25,705</b>	<b>24,018</b>	<b>1,632</b>	<b>1,666</b>	<b>7,453</b>	<b>6,666</b>	<b>1,859</b>	<b>1,976</b>	<b>3,066</b>	<b>3,121</b>
0～4	190	179	893	881	29	28	252	274	96	93	54	37
5～9	237	237	1,072	1,090	39	48	294	289	108	90	85	81
10～14	296	267	1,233	1,075	61	68	325	285	86	88	111	106
15～19	304	312	1,238	1,151	88	82	288	296	65	79	131	107
20～24	378	337	1,536	1,387	95	70	405	362	85	60	129	112
25～29	360	280	1,665	1,210	80	64	532	384	74	75	84	76
30～34	394	264	1,456	1,171	65	45	470	333	86	114	103	79
35～39	391	290	1,630	1,386	66	65	480	401	147	115	126	126
40～44	442	343	1,936	1,642	94	74	583	479	134	114	151	153
45～49	628	513	2,273	2,024	153	118	685	540	137	127	149	163
50～54	572	464	2,257	1,971	141	130	596	533	129	119	176	204
55～59	459	450	1,772	1,453	123	102	499	338	118	105	183	207
60～64	496	411	1,336	1,141	85	119	362	303	86	107	252	320
65～69	519	606	1,285	1,270	115	105	403	417	111	132	332	391
70～74	663	710	1,503	1,828	151	160	546	561	127	150	477	421
75～79	456	439	1,183	1,360	108	128	372	370	81	156	263	205
80～84	278	314	893	979	70	102	218	272	98	141	129	158
85～89	116	209	406	588	49	80	106	150	65	72	94	112
90～94	39	101	121	305	11	51	33	53	21	31	30	50
95～99	8	50	15	95	6	23	4	24	5	6	7	12
100～	1	4	2	11	3	4	-	2	-	2	-	1

19 年 齡 各 歳 別 人 口

(単位 人)

年齢別	平成31年			令和2年			令和3年		
	総数	男	女	総数	男	女	総数	男	女
<b>総数</b>	<b>225,247</b>	<b>116,490</b>	<b>108,757</b>	<b>224,536</b>	<b>116,203</b>	<b>108,333</b>	<b>223,830</b>	<b>115,376</b>	<b>108,454</b>
<b>0～4</b>	<b>8,090</b>	<b>4,054</b>	<b>4,036</b>	<b>7,892</b>	<b>3,969</b>	<b>3,923</b>	<b>7,431</b>	<b>3,766</b>	<b>3,665</b>
0	1,503	750	753	1,463	747	716	1,369	683	686
1	1,572	826	746	1,508	758	750	1,394	718	676
2	1,709	847	862	1,570	817	753	1,510	752	758
3	1,636	794	842	1,709	856	853	1,546	821	725
4	1,670	837	833	1,642	791	851	1,612	792	820
<b>5～9</b>	<b>9,205</b>	<b>4,796</b>	<b>4,409</b>	<b>8,965</b>	<b>4,637</b>	<b>4,328</b>	<b>8,822</b>	<b>4,517</b>	<b>4,305</b>
5	1,717	893	824	1,664	827	837	1,708	834	874
6	1,773	896	877	1,706	885	821	1,693	830	863
7	1,860	997	863	1,768	902	866	1,777	921	856
8	1,980	1,022	958	1,865	1,007	858	1,793	923	870
9	1,875	988	887	1,962	1,016	946	1,851	1,009	842
<b>10～14</b>	<b>9,877</b>	<b>5,061</b>	<b>4,816</b>	<b>9,760</b>	<b>5,048</b>	<b>4,712</b>	<b>9,849</b>	<b>5,104</b>	<b>4,745</b>
10	1,968	1,008	960	1,875	987	888	1,977	1,010	967
11	1,989	1,041	948	1,985	1,016	969	1,895	1,001	894
12	1,944	994	950	1,973	1,042	931	1,997	1,014	983
13	1,982	1,009	973	1,947	998	949	2,002	1,050	952
14	1,994	1,009	985	1,980	1,005	975	1,978	1,029	949
<b>15～19</b>	<b>11,208</b>	<b>5,771</b>	<b>5,437</b>	<b>10,790</b>	<b>5,522</b>	<b>5,268</b>	<b>10,808</b>	<b>5,607</b>	<b>5,201</b>
15	2,112	1,081	1,031	1,973	997	976	1,976	1,001	975
16	2,107	1,044	1,063	2,111	1,081	1,030	1,930	967	963
17	2,163	1,102	1,061	2,098	1,041	1,057	2,084	1,053	1,031
18	2,305	1,214	1,091	2,290	1,186	1,104	2,206	1,129	1,077
19	2,521	1,330	1,191	2,318	1,217	1,101	2,612	1,457	1,155
<b>20～24</b>	<b>14,360</b>	<b>8,256</b>	<b>6,104</b>	<b>13,863</b>	<b>7,846</b>	<b>6,017</b>	<b>12,923</b>	<b>7,161</b>	<b>5,762</b>
20	2,478	1,311	1,167	2,554	1,371	1,183	2,717	1,523	1,194
21	2,583	1,391	1,192	2,495	1,323	1,172	2,757	1,540	1,217
22	3,083	1,820	1,263	2,601	1,434	1,167	2,684	1,517	1,167
23	3,126	1,818	1,308	3,037	1,818	1,219	2,407	1,280	1,127
24	3,090	1,916	1,174	3,176	1,900	1,276	2,358	1,301	1,057
<b>25～29</b>	<b>11,934</b>	<b>6,920</b>	<b>5,014</b>	<b>12,756</b>	<b>7,509</b>	<b>5,247</b>	<b>11,673</b>	<b>6,588</b>	<b>5,085</b>
25	2,889	1,755	1,134	3,137	1,942	1,195	2,340	1,288	1,052
26	2,491	1,435	1,056	2,814	1,716	1,098	2,468	1,425	1,043
27	2,200	1,229	971	2,482	1,439	1,043	2,353	1,350	1,003
28	2,234	1,271	963	2,143	1,197	946	2,276	1,274	1,002
29	2,120	1,230	890	2,180	1,215	965	2,236	1,251	985
<b>30～34</b>	<b>11,966</b>	<b>6,576</b>	<b>5,390</b>	<b>11,326</b>	<b>6,232</b>	<b>5,094</b>	<b>11,101</b>	<b>6,182</b>	<b>4,919</b>
30	2,254	1,229	1,025	2,093	1,209	884	2,212	1,260	952
31	2,277	1,254	1,023	2,247	1,216	1,031	2,152	1,234	918
32	2,321	1,277	1,044	2,240	1,228	1,012	2,228	1,206	1,022
33	2,465	1,346	1,119	2,305	1,260	1,045	2,190	1,188	1,002
34	2,649	1,470	1,179	2,441	1,319	1,122	2,319	1,294	1,025
<b>35～39</b>	<b>13,887</b>	<b>7,460</b>	<b>6,427</b>	<b>13,436</b>	<b>7,284</b>	<b>6,152</b>	<b>13,024</b>	<b>7,027</b>	<b>5,997</b>
35	2,660	1,414	1,246	2,616	1,459	1,157	2,402	1,298	1,104
36	2,646	1,414	1,232	2,674	1,422	1,252	2,593	1,425	1,168
37	2,733	1,457	1,276	2,613	1,404	1,209	2,705	1,466	1,239
38	2,843	1,545	1,298	2,682	1,442	1,240	2,557	1,364	1,193
39	3,005	1,630	1,375	2,851	1,557	1,294	2,767	1,474	1,293
<b>40～44</b>	<b>16,975</b>	<b>9,063</b>	<b>7,912</b>	<b>16,137</b>	<b>8,623</b>	<b>7,514</b>	<b>15,415</b>	<b>8,293</b>	<b>7,122</b>
40	3,137	1,667	1,470	2,995	1,637	1,358	2,756	1,485	1,271
41	3,235	1,748	1,487	3,107	1,648	1,459	3,056	1,661	1,395
42	3,247	1,754	1,493	3,192	1,707	1,485	3,095	1,656	1,439
43	3,596	1,866	1,730	3,254	1,763	1,491	3,201	1,688	1,513
44	3,760	2,028	1,732	3,589	1,868	1,721	3,307	1,803	1,504
<b>45～49</b>	<b>19,284</b>	<b>10,368</b>	<b>8,916</b>	<b>19,412</b>	<b>10,442</b>	<b>8,970</b>	<b>19,231</b>	<b>10,237</b>	<b>8,994</b>
45	4,064	2,209	1,855	3,730	2,004	1,726	3,518	1,804	1,714
46	4,029	2,140	1,889	4,045	2,197	1,848	3,742	2,021	1,721
47	3,844	2,067	1,777	4,033	2,137	1,896	4,047	2,185	1,862
48	3,781	2,043	1,738	3,839	2,065	1,774	4,050	2,151	1,899
49	3,566	1,909	1,657	3,765	2,039	1,726	3,874	2,076	1,798

(注) 1 国勢調査の年齢別人口を基礎数値とし、住民基本台帳法、戸籍法等に定める出生、死亡、転出入等の年齢別異動人口を加減して推計したもの。

(各年1月現在) (県年齢別人口統計調査)

年齢別	平成31年			令和2年			令和3年		
	総数	男	女	総数	男	女	総数	男	女
<b>50～54</b>	<b>16,117</b>	<b>8,767</b>	<b>7,350</b>	<b>16,636</b>	<b>9,018</b>	<b>7,618</b>	<b>16,991</b>	<b>9,190</b>	<b>7,801</b>
50	3,552	1,961	1,591	3,542	1,897	1,645	3,767	2,041	1,726
51	3,680	1,946	1,734	3,547	1,956	1,591	3,576	1,903	1,673
52	2,570	1,399	1,171	3,677	1,946	1,731	3,479	1,907	1,572
53	3,336	1,840	1,496	2,557	1,398	1,159	3,642	1,947	1,695
54	2,979	1,621	1,358	3,313	1,821	1,492	2,527	1,392	1,135
<b>55～59</b>	<b>12,779</b>	<b>6,746</b>	<b>6,033</b>	<b>13,205</b>	<b>7,012</b>	<b>6,193</b>	<b>13,989</b>	<b>7,540</b>	<b>6,449</b>
55	2,706	1,461	1,245	2,968	1,615	1,353	3,314	1,813	1,501
56	2,593	1,379	1,214	2,704	1,464	1,240	2,947	1,602	1,345
57	2,514	1,313	1,201	2,572	1,368	1,204	2,692	1,460	1,232
58	2,469	1,271	1,198	2,507	1,301	1,206	2,518	1,347	1,171
59	2,497	1,322	1,175	2,454	1,264	1,190	2,518	1,318	1,200
<b>60～64</b>	<b>12,165</b>	<b>6,166</b>	<b>5,999</b>	<b>11,978</b>	<b>6,195</b>	<b>5,783</b>	<b>11,692</b>	<b>6,037</b>	<b>5,655</b>
60	2,409	1,261	1,148	2,482	1,311	1,171	2,397	1,219	1,178
61	2,251	1,173	1,078	2,390	1,250	1,140	2,408	1,265	1,143
62	2,414	1,238	1,176	2,228	1,158	1,070	2,331	1,196	1,135
63	2,490	1,256	1,234	2,395	1,225	1,170	2,230	1,178	1,052
64	2,601	1,238	1,363	2,483	1,251	1,232	2,326	1,179	1,147
<b>65～69</b>	<b>15,750</b>	<b>7,579</b>	<b>8,171</b>	<b>14,458</b>	<b>6,937</b>	<b>7,521</b>	<b>13,520</b>	<b>6,522</b>	<b>6,998</b>
65	2,665	1,306	1,359	2,586	1,231	1,355	2,442	1,201	1,241
66	2,996	1,429	1,567	2,640	1,294	1,346	2,563	1,227	1,336
67	3,051	1,471	1,580	2,968	1,416	1,552	2,573	1,248	1,325
68	3,279	1,566	1,713	3,009	1,442	1,567	2,934	1,402	1,532
69	3,759	1,807	1,952	3,255	1,554	1,701	3,008	1,444	1,564
<b>70～74</b>	<b>14,899</b>	<b>7,120</b>	<b>7,779</b>	<b>15,725</b>	<b>7,493</b>	<b>8,232</b>	<b>16,434</b>	<b>7,861</b>	<b>8,573</b>
70	3,645	1,711	1,934	3,720	1,776	1,944	3,205	1,545	1,660
71	3,694	1,748	1,946	3,592	1,676	1,916	3,640	1,757	1,883
72	2,597	1,267	1,330	3,656	1,718	1,938	3,563	1,672	1,891
73	2,224	1,095	1,129	2,564	1,252	1,312	3,539	1,671	1,868
74	2,739	1,299	1,440	2,193	1,071	1,122	2,487	1,216	1,271
<b>75～79</b>	<b>11,983</b>	<b>5,721</b>	<b>6,262</b>	<b>12,617</b>	<b>5,961</b>	<b>6,656</b>	<b>12,257</b>	<b>5,753</b>	<b>6,504</b>
75	2,761	1,332	1,429	2,688	1,254	1,434	2,163	1,061	1,102
76	2,645	1,253	1,392	2,705	1,294	1,411	2,614	1,214	1,400
77	2,458	1,165	1,293	2,582	1,216	1,366	2,621	1,209	1,412
78	2,280	1,091	1,189	2,414	1,144	1,270	2,547	1,201	1,346
79	1,839	880	959	2,228	1,053	1,175	2,312	1,068	1,244
<b>80～84</b>	<b>7,271</b>	<b>3,308</b>	<b>3,963</b>	<b>7,658</b>	<b>3,532</b>	<b>4,126</b>	<b>8,320</b>	<b>3,900</b>	<b>4,420</b>
80	1,642	783	859	1,793	849	944	2,196	1,046	1,150
81	1,663	775	888	1,577	742	835	1,744	817	927
82	1,448	675	773	1,604	745	859	1,526	731	795
83	1,370	593	777	1,386	639	747	1,492	680	812
84	1,148	482	666	1,298	557	741	1,362	626	736
<b>85～89</b>	<b>4,012</b>	<b>1,497</b>	<b>2,515</b>	<b>4,241</b>	<b>1,595</b>	<b>2,646</b>	<b>4,629</b>	<b>1,815</b>	<b>2,814</b>
85	1,031	424	607	1,081	443	638	1,244	523	721
86	978	361	617	945	372	573	1,021	429	592
87	764	288	476	917	332	585	880	346	534
88	636	213	423	703	255	448	826	303	523
89	603	211	392	595	193	402	658	214	444
<b>90～94</b>	<b>1,792</b>	<b>526</b>	<b>1,266</b>	<b>1,931</b>	<b>606</b>	<b>1,325</b>	<b>1,912</b>	<b>575</b>	<b>1,337</b>
90	541	188	353	525	178	347	524	159	365
91	418	132	286	485	159	326	464	156	308
92	325	87	238	376	118	258	393	116	277
93	309	84	225	280	77	203	311	85	226
94	199	35	164	265	74	191	220	59	161
<b>95～99</b>	<b>446</b>	<b>103</b>	<b>343</b>	<b>499</b>	<b>109</b>	<b>390</b>	<b>529</b>	<b>105</b>	<b>424</b>
95	148	42	106	169	29	140	199	49	150
96	100	15	85	126	37	89	128	26	102
97	99	16	83	80	12	68	98	18	80
98	62	26	36	77	10	67	57	9	48
99	37	4	33	47	21	26	47	3	44
<b>100以上</b>	<b>120</b>	<b>18</b>	<b>102</b>	<b>124</b>	<b>19</b>	<b>105</b>	<b>78</b>	<b>19</b>	<b>59</b>
<b>年齢不詳</b>	<b>1,127</b>	<b>614</b>	<b>513</b>	<b>1,127</b>	<b>614</b>	<b>513</b>	<b>3,202</b>	<b>1,577</b>	<b>1,625</b>

2 令和3年の数値については、厚木市が独自に算出したものである。

## 20 月 別 人 口

(単位 世帯・人)

年次・月別	世帯数	人口	男	女	対前月比	対前年比	対前年 増減率 (%)
平成28年1月	95,890	225,661	116,587	109,074	△ 37	528	0.23
2月	95,893	225,618	116,586	109,032	△ 43	543	0.24
3月	95,852	225,463	116,486	108,977	△ 155	563	0.25
4月	96,137	225,284	116,394	108,890	△ 179	535	0.24
5月	96,410	225,415	116,480	108,935	131	467	0.21
6月	96,628	225,609	116,616	108,993	194	540	0.24
7月	96,676	225,630	116,601	109,029	21	365	0.16
8月	96,748	225,650	116,617	109,033	20	437	0.19
9月	96,804	225,611	116,581	109,030	△ 39	280	0.12
10月	96,767	225,541	116,511	109,030	△ 70	△ 173	△ 0.08
11月	96,844	225,605	116,521	109,084	64	△ 142	△ 0.06
12月	96,850	225,562	116,484	109,078	△ 43	△ 136	△ 0.06
平成29年1月	96,890	225,524	116,463	109,061	△ 38	△ 137	△ 0.06
2月	96,873	225,415	116,404	109,011	△ 109	△ 203	△ 0.09
3月	96,732	225,132	116,252	108,880	△ 283	△ 331	△ 0.15
4月	97,132	224,994	116,233	108,761	△ 138	△ 290	△ 0.13
5月	97,537	225,414	116,473	108,941	420	△ 1	△ 0.00
6月	97,729	225,524	116,589	108,935	110	△ 85	△ 0.04
7月	97,815	225,539	116,589	108,950	15	△ 91	△ 0.04
8月	97,963	225,608	116,648	108,960	69	△ 42	△ 0.02
9月	98,101	225,716	116,696	109,020	108	105	0.05
10月	98,145	225,693	116,655	109,038	△ 23	152	0.07
11月	98,216	225,748	116,692	109,056	55	143	0.06
12月	98,354	225,879	116,763	109,116	131	317	0.14
平成30年1月	98,370	225,812	116,731	109,081	△ 67	288	0.13
2月	98,373	225,753	116,688	109,065	△ 59	338	0.15
3月	98,287	225,489	116,522	108,967	△ 264	357	0.16
4月	98,638	225,194	116,407	108,787	△ 295	200	0.09
5月	98,922	225,344	116,530	108,814	150	△ 70	△ 0.03
6月	99,014	225,318	116,531	108,787	△ 26	△ 206	△ 0.09
7月	99,141	225,314	116,535	108,779	△ 4	△ 225	△ 0.10
8月	99,269	225,361	116,545	108,816	47	△ 247	△ 0.11
9月	99,329	225,340	116,562	108,778	△ 21	△ 376	△ 0.17
10月	99,336	225,204	116,487	108,717	△ 136	△ 489	△ 0.22
11月	99,485	225,345	116,557	108,788	141	△ 403	△ 0.18
12月	99,523	225,308	116,520	108,788	△ 37	△ 571	△ 0.25

(注) 国勢調査結果を基数とする。

(各月1日現在) (行政経営課)

年次・月別	世帯数	人口	男	女	対前月比	対前年比	対前年 増減率 (%)
平成31年1月	99,586	225,247	116,490	108,757	△ 61	△ 565	△ 0.25
2月	99,486	225,080	116,361	108,719	△ 167	△ 673	△ 0.30
3月	99,364	224,829	116,196	108,633	△ 251	△ 660	△ 0.29
4月	99,669	224,655	116,132	108,523	△ 174	△ 539	△ 0.24
令和元年5月	100,055	224,972	116,344	108,628	317	△ 372	△ 0.17
6月	100,138	224,900	116,350	108,550	△ 72	△ 418	△ 0.19
7月	100,194	224,858	116,335	108,523	△ 42	△ 456	△ 0.20
8月	100,332	224,851	116,361	108,490	△ 7	△ 510	△ 0.23
9月	100,314	224,675	116,268	108,407	△ 176	△ 665	△ 0.30
10月	100,377	224,677	116,247	108,430	2	△ 527	△ 0.23
11月	100,471	224,687	116,268	108,419	10	△ 658	△ 0.29
12月	100,497	224,597	116,231	108,366	△ 90	△ 711	△ 0.32
令和2年1月	100,530	224,536	116,203	108,333	△ 61	△ 711	△ 0.32
2月	100,512	224,411	116,113	108,298	△ 125	△ 669	△ 0.30
3月	100,405	224,169	115,985	108,184	△ 242	△ 660	△ 0.29
4月	100,792	224,139	115,937	108,202	△ 30	△ 516	△ 0.23
5月	101,096	224,326	116,068	108,258	187	△ 646	△ 0.29
6月	101,102	224,288	116,054	108,234	△ 38	△ 612	△ 0.27
7月	101,084	224,122	115,957	108,165	△ 166	△ 736	△ 0.33
8月	101,104	224,019	115,902	108,117	△ 103	△ 832	△ 0.37
9月	101,060	223,815	115,774	108,041	△ 204	△ 860	△ 0.38
10月	100,360	223,705	115,343	108,362	△ 110	△ 972	△ 0.43
11月	100,340	223,658	115,295	108,363	△ 47	△ 1,029	△ 0.46
12月	100,399	223,663	115,290	108,373	5	△ 934	△ 0.42
令和3年1月	100,548	223,830	115,376	108,454	167	△ 706	△ 0.31
2月	100,565	223,733	115,346	108,387	△ 97	△ 678	△ 0.30
3月	100,587	223,640	115,280	108,360	△ 93	△ 529	△ 0.24
4月	101,165	223,724	115,352	108,372	84	△ 415	△ 0.19
5月	101,483	223,902	115,455	108,447	178	△ 424	△ 0.19
6月	101,580	223,922	115,462	108,460	20	△ 366	△ 0.16
7月	101,673	223,948	115,463	108,485	26	△ 174	△ 0.08
8月	101,697	223,924	115,422	108,502	△ 24	△ 95	△ 0.04
9月	101,743	223,909	115,395	108,514	△ 15	94	0.04
10月	101,734	223,771	115,293	108,478	△ 138	66	0.03
11月	101,823	223,811	115,342	108,469	40	153	0.07
12月	101,811	223,724	115,278	108,446	△ 87	61	0.03

## 21 産業（大分類）・年齢（5歳階級）別15歳以上就業者数

(単位 人)

(平成27年10月現在) (国勢調査)

産業分類	総数	15～19	20～24	25～29	30～34	35～39	40～44	45～49	50～54	55～59	60～64	65歳以上
<b>総数</b>	<b>106,862</b>	<b>2,129</b>	<b>7,071</b>	<b>8,696</b>	<b>9,461</b>	<b>11,363</b>	<b>14,560</b>	<b>13,194</b>	<b>10,746</b>	<b>9,081</b>	<b>8,572</b>	<b>11,989</b>
<b>第1次産業</b>	<b>1,285</b>	<b>1</b>	<b>19</b>	<b>31</b>	<b>31</b>	<b>55</b>	<b>60</b>	<b>51</b>	<b>63</b>	<b>80</b>	<b>189</b>	<b>705</b>
農業	1,261	1	19	27	30	52	56	49	62	77	186	702
林業	19	-	-	1	1	3	3	2	1	3	2	3
漁業	5	-	-	3	-	-	1	-	-	-	1	-
<b>第2次産業</b>	<b>27,669</b>	<b>239</b>	<b>1,183</b>	<b>2,146</b>	<b>2,483</b>	<b>3,207</b>	<b>4,375</b>	<b>4,005</b>	<b>3,067</b>	<b>2,444</b>	<b>2,188</b>	<b>2,332</b>
鉱業	17	-	-	2	4	3	3	2	-	2	1	-
建設業	7,154	70	328	441	522	740	1,068	954	681	633	707	1,010
製造業	20,498	169	855	1,703	1,957	2,464	3,304	3,049	2,386	1,809	1,480	1,322
<b>第3次産業</b>	<b>72,056</b>	<b>1,702</b>	<b>5,308</b>	<b>5,917</b>	<b>6,351</b>	<b>7,488</b>	<b>9,419</b>	<b>8,551</b>	<b>7,188</b>	<b>6,253</b>	<b>5,871</b>	<b>8,008</b>
電気・ガス・熱供給・水道業	312	-	14	19	33	34	62	40	30	34	29	17
情報通信業	2,876	2	207	333	382	478	425	357	298	202	114	78
運輸業	9,263	131	371	521	708	1,030	1,616	1,570	1,051	834	731	700
卸売・小売・飲食店	15,479	699	1,517	1,401	1,319	1,587	1,998	1,863	1,475	1,236	1,071	1,313
金融・保険業	1,490	2	96	137	165	133	186	189	202	145	123	112
不動産業	2,626	13	104	133	151	182	246	199	215	244	339	800
飲食店・宿泊業	5,697	576	797	334	366	513	652	557	401	366	449	686
医療・福祉	10,714	39	707	944	1,084	1,234	1,421	1,259	1,133	995	847	1,051
教育・学習支援業	4,433	75	419	438	367	348	435	410	571	581	386	403
複合サービス	619	2	47	81	70	81	90	70	54	59	49	16
その他サービス業	16,129	157	915	1,359	1,458	1,644	1,962	1,716	1,442	1,235	1,520	2,721
公務	2,418	6	114	217	248	224	326	321	316	322	213	111
<b>分類不能の産業</b>	<b>5,852</b>	<b>187</b>	<b>561</b>	<b>602</b>	<b>596</b>	<b>613</b>	<b>706</b>	<b>587</b>	<b>428</b>	<b>304</b>	<b>324</b>	<b>944</b>

(注) 総数に「分類不能の産業」を含む。

## 22 在学か否かの別、最終卒業学校の種類別 15 歳以上人口

(単位 人)

(各年10月現在) (国勢調査)

調査年	男女別	総数	卒業者						在学者	未就学者
			総数	小学・ 高小・新中	旧中・ 新高	短大・ 高専	大学・ 大学院	不詳		
平成12年	計	185,322	162,705	29,944	72,914	24,942	31,422	…	22,296	321
	男	96,897	83,774	14,340	35,437	7,567	24,284	…	12,974	149
	女	88,425	78,931	15,604	37,477	17,375	7,138	…	9,322	172
平成22年	計	193,005	175,100	23,198	69,528	26,806	36,479	19,089	17,618	279
	男	100,673	90,191	11,082	33,457	8,283	26,634	10,735	10,373	104
	女	92,332	84,909	12,116	36,071	18,523	9,845	8,354	7,245	175

(注) 1 10年に一度、調査実施

2 平成12年の総数は「不詳」の数を含む。

## 23 在学者数及び未就学者数

(単位 人)

(各年10月現在) (国勢調査)

調査年	男女別	在学者							未就学者		
		総数	小学校	中学校	高等学校	短大・ 高専	大学・ 大学院	不詳	総数	幼稚園	乳児その他
平成12年	計	40,203	19,204	7,427	2,562	11,010	…	14,444	3,739	10,705	
	男	22,153	9,839	3,831	860	7,623	…	7,452	1,929	5,523	
	女	18,050	9,365	3,596	1,702	3,387	…	6,992	1,810	5,182	
平成22年	計	35,801	19,387	6,172	1,271	8,962	9	12,789	3,127	9,662	
	男	19,659	9,876	3,174	447	6,156	6	6,579	1,643	4,936	
	女	16,142	9,511	2,998	824	2,806	3	6,210	1,484	4,726	

(注) 1 10年に一度、調査実施

2 平成12年の総数は「不詳」を含む。

## 24 住居の種類と所有の関係

(単位 世帯・人)

(令和2年10月現在) (国勢調査)

区分	世帯数	世帯人数	1世帯当たり 人員	65歳以上の 世帯員が 居る世帯
一般世帯	100,132	219,179	2.19	36,579
住宅に住む一般世帯	98,737	217,408	2.20	36,475
主世帯	97,316	215,095	2.21	36,205
持ち家	59,273	154,476	2.61	30,275
公営・都市機構・公社の借家	2,980	5,497	1.84	1,901
民営の借家	31,767	50,264	1.58	3,924
給与住宅	3,296	4,858	1.47	105
間借り	1,421	2,313	1.63	270
住宅以外に住む一般世帯	1,395	1,771	1.27	104

## 25 産業（大分類）・年齢（5歳階級）別15歳以上労働力人口

(単位 人)		(平成27年10月現在) (国勢調査)										
区分	総数	15～19	20～24	25～29	30～34	35～39	40～44	45～49	50～54	55～59	60～64	65歳以上
<b>総数</b>	<b>195,668</b>	<b>12,365</b>	<b>13,366</b>	<b>12,010</b>	<b>13,490</b>	<b>15,784</b>	<b>19,409</b>	<b>17,178</b>	<b>13,970</b>	<b>12,255</b>	<b>14,409</b>	<b>51,432</b>
<b>労働力人口</b>	<b>111,637</b>	<b>2,263</b>	<b>7,554</b>	<b>9,275</b>	<b>9,955</b>	<b>11,878</b>	<b>15,158</b>	<b>13,712</b>	<b>11,088</b>	<b>9,383</b>	<b>8,965</b>	<b>12,406</b>
就業者	106,862	2,129	7,071	8,696	9,461	11,363	14,560	13,194	10,746	9,081	8,572	11,989
失業者	4,775	134	483	579	494	515	598	518	342	302	393	417
<b>非労働力人口</b>	<b>69,896</b>	<b>8,936</b>	<b>4,254</b>	<b>1,293</b>	<b>2,009</b>	<b>2,473</b>	<b>2,634</b>	<b>2,105</b>	<b>1,969</b>	<b>2,259</b>	<b>4,873</b>	<b>37,091</b>
<b>男</b>	<b>101,187</b>	<b>6,628</b>	<b>7,643</b>	<b>6,778</b>	<b>7,316</b>	<b>8,437</b>	<b>10,356</b>	<b>9,296</b>	<b>7,440</b>	<b>6,407</b>	<b>7,020</b>	<b>23,866</b>
<b>労働力人口</b>	<b>66,909</b>	<b>1,188</b>	<b>4,106</b>	<b>5,538</b>	<b>6,133</b>	<b>7,315</b>	<b>9,046</b>	<b>8,154</b>	<b>6,569</b>	<b>5,629</b>	<b>5,403</b>	<b>7,828</b>
就業者	63,668	1,104	3,826	5,169	5,826	6,982	8,656	7,797	6,326	5,410	5,091	7,481
農業	854	1	15	17	20	41	43	36	34	47	123	477
林業	16	-	-	1	1	3	3	1	-	2	2	3
漁業	5	-	-	3	-	-	1	-	-	-	1	-
鉱業	15	-	-	2	4	2	3	1	-	2	1	-
建設業	6,024	67	288	369	455	628	900	802	575	516	595	829
製造業	15,400	117	616	1,276	1,482	1,862	2,421	2,295	1,868	1,412	1,090	961
電気・ガス・熱供給・水道業	271	-	9	16	28	28	55	36	26	30	29	14
情報通信業	2,290	1	140	246	293	373	334	290	261	181	100	71
運輸業	6,555	99	261	369	506	733	1,111	1,070	713	564	548	581
卸売・小売・飲食店	8,001	325	768	764	742	866	1,011	938	733	615	479	760
金融・保険業	554	-	28	33	55	45	64	67	79	72	64	47
不動産業	1,674	8	62	78	99	123	158	108	129	152	228	529
飲食店・宿泊業	2,027	254	372	137	155	186	201	149	122	106	110	235
医療・福祉	2,780	9	140	277	339	337	329	258	227	227	226	411
教育・学習支援業	1,845	41	179	168	151	132	131	108	199	269	204	263
複合サービス	367	1	23	44	41	56	57	44	26	34	31	10
その他サービス業	9,799	82	516	840	899	1,033	1,173	1,010	843	752	924	1,727
公務	1,744	4	74	145	188	158	225	232	239	243	154	82
分類不能の産業	3,447	95	335	384	368	376	436	352	252	186	182	481
<b>非労働力人口</b>	<b>25,883</b>	<b>4,799</b>	<b>2,516</b>	<b>310</b>	<b>231</b>	<b>256</b>	<b>308</b>	<b>326</b>	<b>294</b>	<b>381</b>	<b>1,268</b>	<b>15,194</b>
<b>女</b>	<b>94,481</b>	<b>5,737</b>	<b>5,723</b>	<b>5,232</b>	<b>6,174</b>	<b>7,347</b>	<b>9,053</b>	<b>7,882</b>	<b>6,530</b>	<b>5,848</b>	<b>7,389</b>	<b>27,566</b>
<b>労働力人口</b>	<b>44,728</b>	<b>1,075</b>	<b>3,448</b>	<b>3,737</b>	<b>3,822</b>	<b>4,563</b>	<b>6,112</b>	<b>5,558</b>	<b>4,519</b>	<b>3,754</b>	<b>3,562</b>	<b>4,578</b>
就業者	43,194	1,025	3,245	3,527	3,635	4,381	5,904	5,397	4,420	3,671	3,481	4,508
農業	407	-	4	10	10	11	13	13	28	30	63	225
林業	3	-	-	-	-	-	-	1	1	1	-	-
漁業	-	-	-	-	-	-	-	-	-	-	-	-
鉱業	2	-	-	-	-	1	-	1	-	-	-	-
建設業	1,130	3	40	72	67	112	168	152	106	117	112	181
製造業	5,098	52	239	427	475	602	883	754	518	397	390	361
電気・ガス・熱供給・水道業	41	-	5	3	5	6	7	4	4	4	-	3
情報通信業	586	1	67	87	89	105	91	67	37	21	14	7
運輸業	2,708	32	110	152	202	297	505	500	338	270	183	119
卸売・小売・飲食店	7,478	374	749	637	577	721	987	925	742	621	592	553
金融・保険業	936	2	68	104	110	88	122	122	123	73	59	65
不動産業	952	5	42	55	52	59	88	91	86	92	111	271
飲食店・宿泊業	3,670	322	425	197	211	327	451	408	279	260	339	451
医療・福祉	7,934	30	567	667	745	897	1,092	1,001	906	768	621	640
教育・学習支援業	2,588	34	240	270	216	216	304	302	372	312	182	140
複合サービス	252	1	24	37	29	25	33	26	28	25	18	6
その他サービス業	6,330	75	399	519	559	611	789	706	599	483	596	994
公務	674	2	40	72	60	66	101	89	77	79	59	29
分類不能の産業	2,405	92	226	218	228	237	270	235	176	118	142	463
<b>非労働力人口</b>	<b>44,013</b>	<b>4,137</b>	<b>1,738</b>	<b>983</b>	<b>1,778</b>	<b>2,217</b>	<b>2,326</b>	<b>1,779</b>	<b>1,675</b>	<b>1,878</b>	<b>3,605</b>	<b>21,897</b>

(注) 労働力状態「不詳」を含む。

26 流出入人口と昼間人口（その1）

（単位 人）

（平成27年10月現在）（国勢調査）

市外から厚木市へ（流入）			県・市町村別	厚木市から市外へ（流出）		
総数	就業者	通学者		総数	就業者	通学者
<b>81,230</b>	<b>72,732</b>	<b>8,498</b>	<b>総数</b>	<b>45,747</b>	<b>39,436</b>	<b>6,311</b>
<b>70,619</b>	<b>64,124</b>	<b>6,495</b>	<b>県内市町村</b>	<b>34,381</b>	<b>30,223</b>	<b>4,158</b>
9,551	8,397	1,154	横浜市	5,523	4,767	756
3,230	2,765	465	川崎市	1,542	1,299	243
9,472	8,545	927	相模原市	4,271	3,670	601
362	302	60	横須賀市	100	79	21
4,613	4,320	293	平塚市	2,354	2,012	342
355	305	50	鎌倉市	137	116	21
2,417	2,199	218	藤沢市	1,165	1,028	137
1,381	1,175	206	小田原市	658	508	150
1,918	1,759	159	茅ヶ崎市	388	335	53
73	61	12	逗子市	9	9	-
30	22	8	三浦市	6	6	-
5,452	4,914	538	秦野市	1,132	971	161
2,725	2,460	265	大和市	1,188	1,100	88
9,358	8,870	488	伊勢原市	3,873	3,236	637
6,074	5,670	404	海老名市	3,930	3,552	378
3,918	3,600	318	座間市	1,525	1,327	198
307	240	67	南足柄市	74	70	4
1,568	1,427	141	綾瀬市	1,174	1,039	135
45	40	5	葉山町	1	-	1
986	890	96	寒川町	432	430	2
256	244	12	大磯町	81	79	2
218	208	10	二宮町	21	20	1
138	111	27	中井町	106	106	-
246	201	45	大井町	59	55	4
194	174	20	松田町	186	64	122
122	104	18	山北町	25	24	1
273	241	32	開成町	73	72	1
24	17	7	箱根町	31	28	3
32	29	3	真鶴町	2	2	-
72	50	22	湯河原町	11	11	-
4,670	4,282	388	愛川町	3,945	3,849	96
539	502	37	清川村	359	359	-
<b>10,611</b>	<b>8,608</b>	<b>2,003</b>	<b>県外</b>	<b>11,366</b>	<b>9,213</b>	<b>2,153</b>
910	643	267	埼玉県	231	201	30
509	371	138	千葉県	153	125	28
7,490	6,487	1,003	東京都	10,248	8,215	2,033
617	388	229	静岡県	235	230	5
1,085	719	366	その他	499	442	57

（注）15歳未満は除く。

## 流出入人口と昼間人口（その2）

(単位 人)	(各年10月現在) (国勢調査)						
区分	S60年	H2年	H7年	H12年	H17年	H22年	H27年
常住人口	175,570	196,613	208,578	217,352	221,840	224,420	225,714
昼間人口	203,334	234,055	249,056	253,488	254,496	257,772	260,884
流入超過人口	27,764	37,442	40,478	36,136	32,656	33,352	35,170
流入人口	64,273	83,158	89,194	84,967	81,493	79,444	81,271
総数	64,273	83,158	89,194	84,967	81,493	79,444	81,271
就業者	51,182	66,766	74,521	72,091	72,868	70,636	72,732
通学者	13,091	16,392	14,673	12,876	8,625	8,808	8,539
流出人口	36,509	45,716	48,716	48,331	48,837	46,092	46,101
総数	36,509	45,716	48,716	48,331	48,837	46,092	46,101
就業者	30,015	35,379	38,956	40,742	41,779	39,463	39,436
通学者	6,494	10,337	9,760	8,089	7,058	6,629	6,665
常住人口に対する 昼間人口の割合	115.8	119.0	119.4	116.6	114.7	114.9	115.6
対象とした 就業通学者	全人口	全人口	全人口	全人口	全人口	全人口	全人口

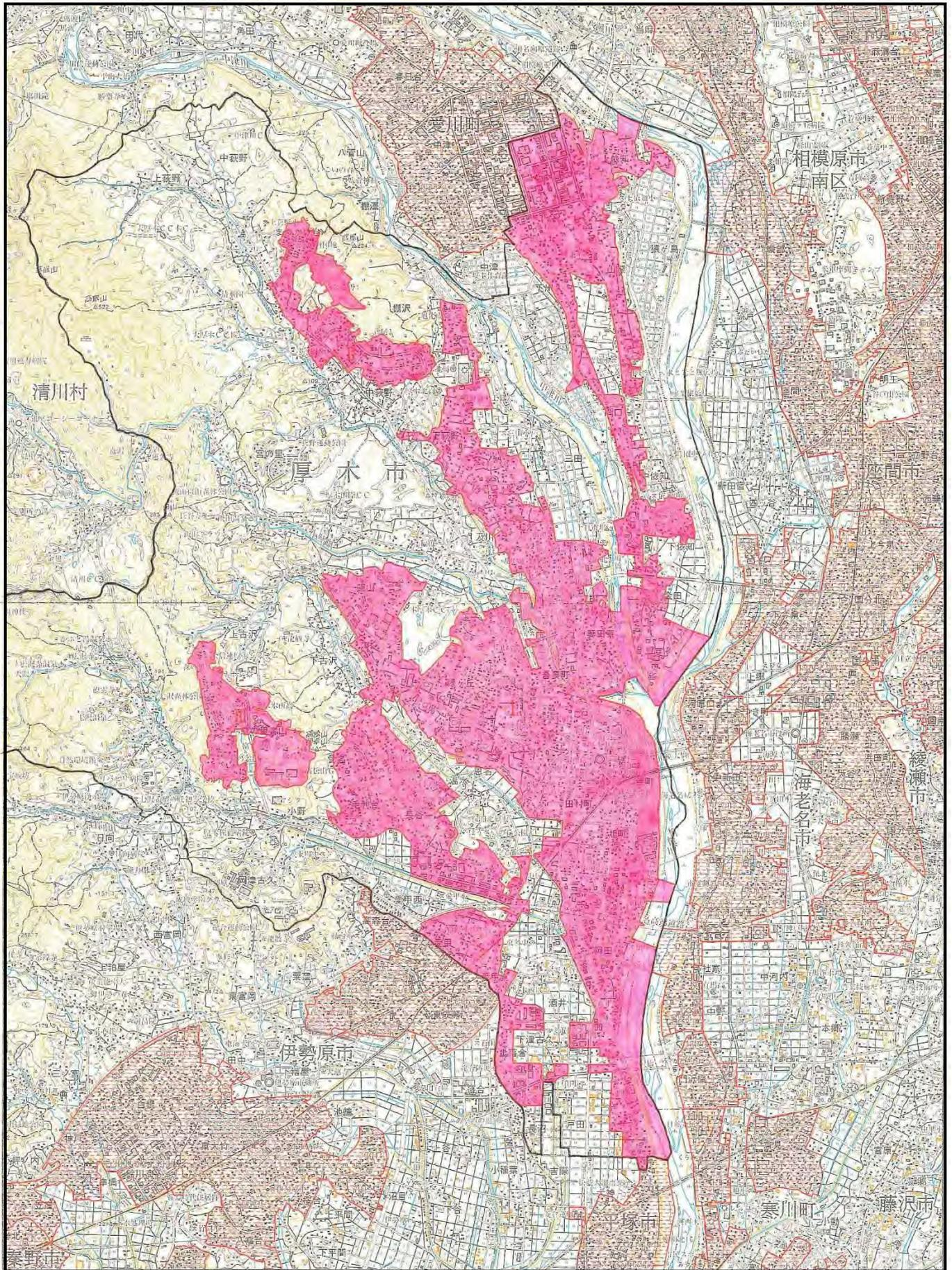
- (注) 1 昼間人口＝常住人口＋（流入人口－流出人口）  
 2 昭和55年から平成17年までは、常住人口及び昼間人口は年齢不詳者を含まない。  
 3 平成22年は、昼間人口に労働力・従業地不詳者を含む。

## 27 人口集中地区（DIDs）の人口及び面積の推移

(単位 人)	(各年10月現在) (国勢調査)					
年次	人口	面積 (km <sup>2</sup> )	増加率 (%)		市全体に占める割合 (%)	
			人口	面積	人口	面積
昭和35年	12,779	1.8	-	-	27.6	1.9
40年	14,733	1.8	15.3	-	24.0	1.9
45年	28,744	4.3	95.1	138.9	34.7	4.6
50年	51,750	8.6	80.0	100.0	47.5	9.2
55年	73,838	12.2	42.7	41.9	50.8	13.1
60年	103,347	16.1	40.0	32.0	58.9	17.3
平成 2年	152,416	24.2	47.5	50.3	77.3	25.8
7年	171,982	27.2	12.8	12.4	82.4	29.0
12年	183,550	28.4	6.7	4.4	84.4	30.3
17年	189,775	28.8	3.4	1.4	85.7	30.7
22年	193,910	29.2	2.2	1.3	86.4	31.1
27年	195,591	28.7	0.9	△ 1.7	86.7	30.6
<b>令和 2年</b>	<b>194,615</b>	<b>29.4</b>	<b>△ 0.5</b>	<b>2.4</b>	<b>87.0</b>	<b>31.3</b>
I DIDs	146,252	21.7	-	-	65.4	23.2
II DIDs	28,592	4.3	-	-	12.8	4.5
III DIDs	13,738	1.9	△ 3.9	13.3	6.1	2.0
IV DIDs	6,033	1.5	△ 6.2	0.0	2.7	1.6

- (注) 1 人口集中地区（DIDs）とは、昭和35年国勢調査から設定され、国勢調査基本単位区の人口密度が4,000人/km<sup>2</sup>以上の基本単位区が隣接する地域で、人口5,000人以上となる地域をいう。  
 2 平成2年までは、調査区を基礎単位地域とした。  
 3 令和2年調査で、平成27年人口集中地区Ⅰが人口集中地区ⅠとⅡに、ⅡがⅢに、ⅢがⅣに組替された。

28 人口集中地区境界図（平成 27 年）

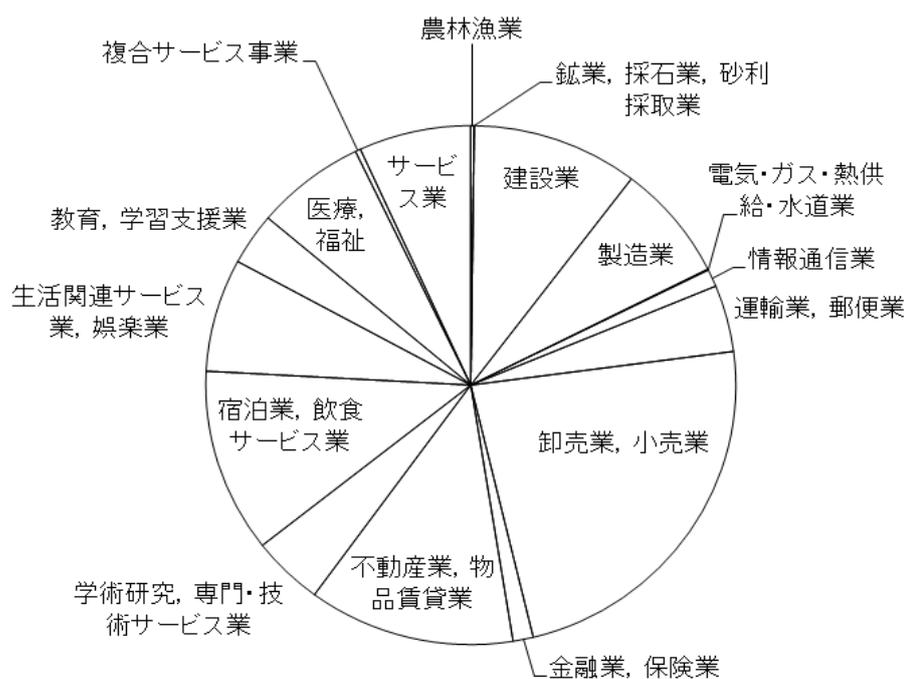


出典：平成 27 年国勢調査報告第 2 巻 市区町村境界図及び人口集中地区境界図

(注) 令和 2 年国勢調査による人口集中地区境界図は未公表

## 市内民営事業所の割合

平成28年経済センサスー活動調査結果





## 29 事業所数及び男女別従業者数

(単位 事業所・人)

(平成28年6月現在) (経済センサス - 活動調査)

区分	総 数			
	事業所数	従業者数(注)		
			男	女
<b>総数</b>	<b>9,602</b>	<b>147,906</b>	<b>92,225</b>	<b>55,015</b>
厚木	3,049	44,929	25,460	19,222
依知	1,392	18,044	11,996	5,948
睦合	1,247	12,403	6,680	5,680
荻野	672	7,359	4,088	3,243
小鮎	431	5,272	3,431	1,793
南毛利	1,525	24,222	14,590	9,549
玉川	294	16,874	13,262	3,612
相川	907	17,227	11,662	5,448
緑ヶ丘	85	1,576	1,056	520

(注) 性別不詳も含む。

## 30 地区・経営組織別事業所数

(単位 事業所・人)

(平成28年6月現在) (経済センサス-活動調査)

区分	事業所	総数	民営		法人		法人でない団体	
			個人	法人	会社	会社以外の法人		
総数	事業所	9,602	9,602	2,624	6,947	6,459	488	31
	従業者数	147,906	147,906	7,680	140,141	127,342	12,799	85
厚木	事業所	3,049	3,049	732	2,297	2,125	172	20
	従業者数	44,929	44,929	2,687	42,188	39,081	3,107	54
依知	事業所	1,392	1,392	399	992	955	37	1
	従業者数	18,044	18,044	925	17,117	16,645	472	2
睦合	事業所	1,247	1,247	432	814	773	41	1
	従業者数	12,403	12,403	1,158	11,244	10,530	714	1
荻野	事業所	672	672	257	411	366	45	4
	従業者数	7,359	7,359	688	6,653	4,965	1,688	18
小鮎	事業所	431	431	122	309	274	35	-
	従業者数	5,272	5,272	279	4,993	4,030	963	-
南毛利	事業所	1,525	1,525	407	1,115	1,029	86	3
	従業者数	24,222	24,222	1,177	23,040	19,800	3,240	5
玉川	事業所	294	294	68	224	184	40	2
	従業者数	16,874	16,874	212	16,657	14,496	2,161	5
相川	事業所	907	907	175	732	703	29	-
	従業者数	17,227	17,227	463	16,764	16,342	422	-
緑ヶ丘	事業所	85	85	32	53	50	3	-
	従業者数	1,576	1,576	91	1,485	1,453	32	-

### 31 産業大分類別事業所数及び従業者数

(単位 事業所・人)

(平成28年6月現在) (経済センサス - 活動調査)

年次別	平成28年											
	事業所数						従業者数					
総数	9,602						147,906					

区分	農業 林業		漁業		鉱業 採石業 砂利採取業		建設業		製造業		電気 ガス 熱供給 水道業	
	事業所数	従業者数	事業所数	従業者数	事業所数	従業者数	事業所数	従業者数	事業所数	従業者数	事業所数	従業者数
28年	18	185	1	6	1	4	975	6,689	697	21,624	6	228

区分	情報通信業		運輸業 郵便業		卸売業 小売業		金融業 保険業		不動産業 物品賃貸業		学術研究専門・ 技術サービス業	
	事業所数	従業者数	事業所数	従業者数	事業所数	従業者数	事業所数	従業者数	事業所数	従業者数	事業所数	従業者数
28年	104	3,429	399	13,514	2,236	22,903	119	2,154	1,209	4,052	419	21,283

区分	宿泊業 飲食サービス業		生活関連サービス業 娯楽業		教育 学習支援業		医療 福祉		複合サービス事業		サービス業 (他分類なし)	
	事業所数	従業者数	事業所数	従業者数	事業所数	従業者数	事業所数	従業者数	事業所数	従業者数	事業所数	従業者数
28年	1,100	11,831	676	5,190	311	3,516	643	12,109	31	758	657	18,431

(注) 数値は公務を除く。

### 32 事業所規模・産業大分類別事業所数

(単位 事業所・人)

(平成28年6月現在) (経済センサス - 活動調査)

区分	総数	農業 林業	漁業	鉱業 採石業 砂利採取業	建設業	製造業	電気 ガス 熱供給 水道業	情報通信業	運輸業 郵便業	卸売業 小売業	
											<b>総数</b>
事業所数	1~4人	4,918	7	-	1	559	274	3	51	89	980
	5~9人	1,900	5	1	-	252	142	-	14	51	528
	10~19人	1,312	2	-	-	111	93	-	19	70	401
	20~29人	562	3	-	-	25	65	-	4	65	167
	30人以上	845	1	-	-	28	121	3	16	120	137
	派遣のみ	65	-	-	-	-	2	-	-	4	23

区分	金融業 保険業	不動産業 物品賃貸業	学術研究 専門・技術 サービス業	宿泊業 飲食サービ ス業	生活関連 サービス業 娯楽業	教育 学習支援業	医療 福祉	複合サービ ス事業	サービス業 (他分類な し)	
										<b>総数</b>
事業所数	1~4人	34	1,047	241	480	468	161	223	5	295
	5~9人	20	103	83	247	104	56	160	13	121
	10~19人	32	36	39	190	40	59	140	8	72
	20~29人	9	8	12	96	24	12	37	3	32
	30人以上	22	13	40	81	37	18	81	2	125
	派遣のみ	2	2	4	6	3	5	2	-	12

(注) 数値は公務を除く。

### 33 産業中分類・地区別事業所数及び従業者数（その1）

（単位 事業所・人）

産業中分類	総数		厚木		依知		睦合	
	事業所数	従業者数	事業所数	従業者数	事業所数	従業者数	事業所数	従業者数
<b>総数（公務を除く）</b>	<b>9,602</b>	<b>147,906</b>	<b>3,049</b>	<b>44,929</b>	<b>1,392</b>	<b>18,044</b>	<b>1,247</b>	<b>12,403</b>
<b>A 農業、林業</b>	<b>18</b>	<b>185</b>	<b>2</b>	<b>61</b>	<b>6</b>	<b>40</b>	<b>2</b>	<b>7</b>
01 農業	16	131	1	22	6	40	2	7
02 林業	2	54	1	39	-	-	-	-
<b>B 漁業</b>	<b>1</b>	<b>6</b>	<b>-</b>	<b>-</b>	<b>-</b>	<b>-</b>	<b>-</b>	<b>-</b>
03 漁業	-	-	-	-	-	-	-	-
04 水産養殖業	1	6	-	-	-	-	-	-
<b>C 鉱業・採石業・砂利採取業</b>	<b>1</b>	<b>4</b>	<b>-</b>	<b>-</b>	<b>-</b>	<b>-</b>	<b>-</b>	<b>-</b>
05 鉱業、採石業、砂利採取業	1	4	-	-	-	-	-	-
<b>D 建設業</b>	<b>975</b>	<b>6,689</b>	<b>123</b>	<b>1,238</b>	<b>171</b>	<b>831</b>	<b>189</b>	<b>1,446</b>
06 総合工事業	421	3,555	63	852	62	299	83	686
07 職別工事業（設備工事業を除く）	299	1,397	28	141	65	218	55	393
08 設備工事業	255	1,737	32	245	44	314	51	367
<b>E 製造業</b>	<b>697</b>	<b>21,624</b>	<b>57</b>	<b>784</b>	<b>271</b>	<b>7,370</b>	<b>87</b>	<b>1,165</b>
09 食料品製造業	48	3,882	8	88	11	1,173	4	258
10 飲料・たばこ・飼料製造業	9	204	1	2	2	10	-	-
11 繊維工業	13	281	2	100	3	47	1	4
12 木材・木製品製造業（家具を除く）	7	98	-	-	1	7	1	16
13 家具・装備品製造業	23	111	3	10	8	64	8	23
14 パルプ・紙・紙加工品製造業	16	363	-	-	7	227	2	11
15 印刷・同関連業	22	240	6	33	4	162	1	3
16 化学工業	21	557	4	176	7	126	1	13
17 石油製品・石炭製品製造業	2	11	-	-	1	6	1	5
18 プラスチック製品製造業	53	1,046	4	60	26	603	9	96
19 ゴム製品製造業	11	300	3	99	7	199	-	-
20 なめし革・同製品・毛皮製造業	1	2	-	-	-	-	-	-
21 窯業・土石製品製造業	14	175	1	7	5	58	4	28
22 鉄鋼業	5	41	-	-	2	16	-	-
23 非鉄金属製造業	10	151	-	-	5	20	3	39
24 金属製品製造業	95	1,420	2	25	56	698	9	87
25 はん用機械器具製造業	28	875	1	1	10	591	5	26
26 生産用機械器具製造業	101	1,650	4	21	49	890	13	79
27 業務用機械器具製造業	29	1,621	5	16	4	67	3	33
28 電子部品・デバイス・電子回路製造業	25	910	1	4	5	55	4	51
29 電気機械器具製造業	50	1,878	2	9	12	170	4	234
30 情報通信機械器具製造業	13	408	2	56	2	19	3	89
31 輸送用機械器具製造業	60	5,041	2	40	34	2,059	3	31
32 その他の製造業	41	359	6	37	10	103	8	39
<b>F 電気・ガス・熱供給・水道業</b>	<b>6</b>	<b>228</b>	<b>2</b>	<b>93</b>	<b>-</b>	<b>-</b>	<b>1</b>	<b>2</b>
33 電気業	2	100	1	2	-	-	-	-
34 ガス業	1	91	1	91	-	-	-	-
35 熱供給業	2	35	-	-	-	-	-	-
36 水道業	1	2	-	-	-	-	1	2
<b>G 情報通信業</b>	<b>104</b>	<b>3,429</b>	<b>63</b>	<b>1,494</b>	<b>3</b>	<b>5</b>	<b>6</b>	<b>9</b>
37 通信業	3	89	3	89	-	-	-	-
38 放送業	3	23	2	6	-	-	-	-
39 情報サービス業	73	3,202	43	1,308	2	4	5	8
40 インターネット附随サービス業	5	36	4	35	1	1	-	-
41 映像・音声・文字情報制作業	20	79	11	56	-	-	1	1
<b>H 運輸業、郵便業</b>	<b>399</b>	<b>13,514</b>	<b>16</b>	<b>1,588</b>	<b>93</b>	<b>2,575</b>	<b>34</b>	<b>1,960</b>
42 鉄道業	-	-	-	-	-	-	-	-
43 道路旅客運送業	27	1,557	2	232	4	150	5	383
44 道路貨物運送業	261	7,828	9	191	60	1,341	26	1,568
45 水運業	2	4	1	1	-	-	-	-
46 航空運輸業	-	-	-	-	-	-	-	-
47 倉庫業	76	2,450	1	-	17	920	3	9
48 運輸に附帯するサービス業	32	1,431	2	920	12	164	-	-
49 郵便業（信書便事業を含む）	1	244	1	244	-	-	-	-

（注）1 数値は、公務を除く。

2 事業所数及び従業者数について、格付け不能の事業所の数値が上位分類の総数に含まれているため、総数と内訳の数値は一致しない。

荻野		小鮎		南毛利		玉川		相川		緑ヶ丘	
事業所数	従業者数	事業所数	従業者数	事業所数	従業者数	事業所数	従業者数	事業所数	従業者数	事業所数	従業者数
<b>672</b>	<b>7,359</b>	<b>431</b>	<b>5,272</b>	<b>1,525</b>	<b>24,222</b>	<b>294</b>	<b>16,874</b>	<b>907</b>	<b>17,227</b>	<b>85</b>	<b>1,576</b>
1	9	3	9	-	-	2	31	2	28	-	-
1	9	3	9	-	-	1	16	2	28	-	-
-	-	-	-	-	-	1	15	-	-	-	-
-	-	-	-	-	-	1	6	-	-	-	-
-	-	-	-	-	-	-	-	-	-	-	-
-	-	-	-	-	-	1	6	-	-	-	-
<b>1</b>	<b>4</b>	-	-	-	-	-	-	-	-	-	-
1	4	-	-	-	-	-	-	-	-	-	-
<b>119</b>	<b>623</b>	<b>76</b>	<b>403</b>	<b>174</b>	<b>1,068</b>	<b>36</b>	<b>225</b>	<b>84</b>	<b>839</b>	<b>3</b>	<b>16</b>
62	361	33	147	73	570	16	156	29	484	-	-
33	146	27	113	54	217	10	38	25	122	2	9
24	116	16	143	47	281	10	31	30	233	1	7
<b>32</b>	<b>1,081</b>	<b>47</b>	<b>1,301</b>	<b>109</b>	<b>6,453</b>	<b>15</b>	<b>153</b>	<b>69</b>	<b>2,523</b>	<b>10</b>	<b>794</b>
1	4	4	76	9	1,135	1	7	9	1,027	1	114
-	-	1	48	1	11	2	17	-	-	2	116
-	-	1	1	3	85	-	-	3	44	-	-
1	3	2	12	-	-	1	36	1	24	-	-
1	3	3	11	-	-	-	-	-	-	-	-
-	-	-	-	2	73	1	14	3	34	1	4
1	2	2	11	6	13	1	3	1	13	-	-
-	-	1	4	4	74	-	-	4	164	-	-
-	-	-	-	-	-	-	-	-	-	-	-
-	-	1	2	9	251	-	-	4	34	-	-
-	-	-	-	-	-	1	2	-	-	-	-
1	2	-	-	-	-	-	-	-	-	-	-
1	15	2	48	-	-	-	-	1	19	-	-
-	-	-	-	-	-	1	2	2	23	-	-
-	-	-	-	-	-	-	-	2	92	-	-
6	41	7	324	10	220	-	-	5	25	-	-
1	1	3	169	5	58	-	-	3	29	-	-
5	18	4	93	15	333	3	60	7	152	1	4
4	924	2	11	5	460	1	4	5	106	-	-
2	30	1	2	9	250	-	-	3	518	-	-
3	16	7	113	12	1,254	1	2	7	70	2	10
-	-	-	-	4	157	-	-	2	87	-	-
2	5	4	373	9	1,966	2	6	2	21	2	540
3	17	2	3	6	113	-	-	5	41	1	6
-	-	-	-	1	98	-	-	-	-	-	-
-	-	-	-	-	-	-	-	-	-	-	-
-	-	-	-	-	-	1	31	1	4	-	-
-	-	-	-	-	-	-	-	-	-	-	-
<b>5</b>	<b>6</b>	<b>1</b>	<b>3</b>	<b>8</b>	<b>362</b>	<b>7</b>	<b>125</b>	<b>10</b>	<b>1,424</b>	<b>1</b>	<b>1</b>
-	-	-	-	-	-	-	-	-	-	-	-
-	-	-	-	-	-	-	-	1	17	-	-
3	3	1	3	5	355	6	124	7	1,396	1	1
-	-	-	-	-	-	-	-	-	-	-	-
2	3	-	-	3	7	1	1	2	11	-	-
<b>17</b>	<b>459</b>	<b>25</b>	<b>811</b>	<b>79</b>	<b>2,369</b>	<b>6</b>	<b>165</b>	<b>120</b>	<b>3,415</b>	<b>9</b>	<b>172</b>
-	-	-	-	-	-	-	-	-	-	-	-
4	266	5	393	3	23	1	6	3	104	-	-
10	126	15	309	54	1,891	3	109	78	2,202	6	91
-	-	-	-	1	3	-	-	-	-	-	-
-	-	-	-	-	-	-	-	-	-	-	-
1	57	3	52	16	315	-	-	32	1,016	3	81
2	10	2	57	5	137	2	50	7	93	-	-
-	-	-	-	-	-	-	-	-	-	-	-

産業中分類・地区別事業所数及び従業者数（その2）

（単位 事業所・人）

産業中分類	総数		厚木		依知		睦合	
	事業所数	従業者数	事業所数	従業者数	事業所数	従業者数	事業所数	従業者数
<b>I 卸売・小売業</b>	<b>2,236</b>	<b>22,903</b>	<b>787</b>	<b>7,767</b>	<b>303</b>	<b>2,852</b>	<b>287</b>	<b>3,010</b>
50 各種商品卸売業	1	41	1	41	-	-	-	-
51 繊維・衣服等卸売業	19	131	7	80	-	-	1	1
52 飲食料品卸売業	96	1,328	16	174	17	359	7	92
53 建築材料、鉱物・金属材料等卸売業	168	1,330	30	284	52	457	22	114
54 機械器具卸売業	345	3,694	140	1,881	44	332	35	287
55 その他の卸売業	155	1,877	80	1,086	12	62	12	70
56 各種商品小売業	7	569	3	376	-	-	4	193
57 織物・衣服・身の回り品小売業	167	970	126	644	3	13	12	107
58 飲食料品小売業	393	5,914	119	1,508	41	536	56	930
59 機械器具小売業	264	1,841	39	293	57	282	46	403
60 その他の小売業	543	4,634	211	1,282	60	739	77	748
61 無店舗小売業	76	573	14	118	17	72	15	65
<b>J 金融業、保険業</b>	<b>119</b>	<b>2,154</b>	<b>90</b>	<b>1,923</b>	<b>3</b>	<b>9</b>	<b>8</b>	<b>36</b>
62 銀行業	19	605	16	571	-	-	-	-
63 協同組織金融業	13	289	7	168	1	7	2	17
64 貸金業、クレジットカード業等非預金信用機関	9	83	9	83	-	-	-	-
65 金融商品取引業、商品先物取引業	6	105	5	104	-	-	1	1
66 補助的金融業等	4	27	4	27	-	-	-	-
67 保険業（保険媒介代理業、保険サービス業を含む）	68	1,045	49	970	2	2	5	18
<b>K 不動産業、物品賃貸業</b>	<b>1,209</b>	<b>4,052</b>	<b>264</b>	<b>1,301</b>	<b>195</b>	<b>502</b>	<b>191</b>	<b>429</b>
68 不動産取引業	153	682	70	350	21	91	23	86
69 不動産賃貸業・管理業	982	2,693	172	767	155	263	161	283
70 物品賃貸業	74	677	22	184	19	148	7	60
<b>L 学術研究、専門・技術サービス業</b>	<b>419</b>	<b>21,283</b>	<b>192</b>	<b>5,479</b>	<b>24</b>	<b>144</b>	<b>47</b>	<b>263</b>
71 学術・開発研究機関	28	14,342	3	2,777	4	40	1	4
72 専門サービス業（他分類なし）	174	1,421	115	1,183	8	18	11	70
73 広告業	6	115	1	5	-	-	-	-
74 技術サービス業（他分類なし）	211	5,405	73	1,514	12	86	35	189
<b>M 宿泊業、飲食サービス業</b>	<b>1,100</b>	<b>11,831</b>	<b>556</b>	<b>5,999</b>	<b>86</b>	<b>599</b>	<b>104</b>	<b>1,180</b>
75 宿泊業	56	1,070	17	478	1	-	1	4
76 飲食店	936	9,503	518	5,203	73	503	90	1,061
77 持ち帰り・配達飲食サービス業	107	1,257	21	318	11	95	13	115
<b>N 生活関連サービス業、娯楽業</b>	<b>676</b>	<b>5,190</b>	<b>277</b>	<b>1,969</b>	<b>68</b>	<b>864</b>	<b>98</b>	<b>552</b>
78 洗濯・理容・美容・浴場業	498	2,689	194	1,036	55	747	84	355
79 その他の生活関連サービス業	72	373	36	174	5	12	3	5
80 娯楽業	106	2,128	47	759	8	105	11	192
<b>O 教育、学習支援業</b>	<b>311</b>	<b>3,516</b>	<b>135</b>	<b>1,222</b>	<b>17</b>	<b>79</b>	<b>43</b>	<b>369</b>
81 学校教育	34	1,854	13	297	1	18	5	170
82 その他の教育、学習支援業	277	1,662	122	925	16	61	38	199
<b>P 医療、福祉</b>	<b>643</b>	<b>12,109</b>	<b>228</b>	<b>2,892</b>	<b>42</b>	<b>531</b>	<b>88</b>	<b>1,295</b>
83 医療業	401	6,326	174	1,972	25	127	55	512
84 保健衛生	7	191	2	58	-	-	-	-
85 社会保険・社会福祉・介護事業	234	5,588	52	862	17	404	33	783
<b>Q 複合サービス事業</b>	<b>31</b>	<b>758</b>	<b>9</b>	<b>265</b>	<b>4</b>	<b>36</b>	<b>3</b>	<b>46</b>
86 郵便局	19	399	5	32	2	14	1	7
87 協同組合（他分類なし）	12	359	4	233	2	22	2	39
<b>R サービス業（他分類なし）</b>	<b>657</b>	<b>18,431</b>	<b>248</b>	<b>10,854</b>	<b>106</b>	<b>1,607</b>	<b>59</b>	<b>634</b>
88 廃棄物処理業	32	416	4	14	16	275	8	65
89 自動車整備業	100	464	7	69	33	102	14	54
90 機械等修理業	77	967	27	190	16	313	9	68
91 職業紹介・労働者派遣業	80	7,826	64	6,955	3	221	3	44
92 その他の事業サービス業	225	8,048	94	3,423	25	647	14	374
93 政治・経済・文化団体	58	295	38	168	2	15	3	8
94 宗教	81	235	14	35	10	31	8	21
95 その他のサービス業	2	173	-	-	-	-	-	-

（注）1 数値は、公務を除く。

2 事業所数及び従業者数について、格付け不能の事業所が上位分類の総数に含まれているため、総数と内訳の数値は一致しない。

(平成28年6月現在) (経済センサス-活動調査)

荻野		小鮎		南毛利		玉川		相川		緑ヶ丘	
事業所数	従業者数	事業所数	従業者数	事業所数	従業者数	事業所数	従業者数	事業所数	従業者数	事業所数	従業者数
<b>137</b>	<b>1,319</b>	<b>74</b>	<b>533</b>	<b>351</b>	<b>3,917</b>	<b>55</b>	<b>472</b>	<b>222</b>	<b>2,854</b>	<b>20</b>	<b>179</b>
-	-	-	-	-	-	-	-	-	-	-	-
-	-	3	14	4	16	-	-	4	20	-	-
1	5	11	54	16	279	1	3	24	327	3	35
7	50	5	25	23	184	3	12	25	201	1	3
7	18	4	11	63	501	5	111	44	548	3	5
6	43	3	22	17	225	1	2	23	365	1	2
-	-	-	-	-	-	-	-	-	-	-	-
5	36	2	9	12	76	-	-	7	85	-	-
34	545	13	182	72	1,335	20	260	34	562	4	56
33	162	7	29	46	355	4	9	30	303	2	5
39	452	23	150	89	878	16	65	23	270	5	50
5	8	3	37	8	67	5	10	8	173	1	23
<b>6</b>	<b>38</b>	<b>2</b>	<b>9</b>	<b>5</b>	<b>35</b>	<b>2</b>	<b>82</b>	<b>3</b>	<b>22</b>	-	-
1	13	-	-	1	12	1	9	-	-	-	-
1	18	-	-	1	6	1	73	-	-	-	-
-	-	-	-	-	-	-	-	-	-	-	-
-	-	-	-	-	-	-	-	-	-	-	-
-	-	-	-	-	-	-	-	-	-	-	-
4	7	2	9	3	17	-	-	3	22	-	-
<b>70</b>	<b>149</b>	<b>54</b>	<b>192</b>	<b>242</b>	<b>768</b>	<b>9</b>	<b>25</b>	<b>181</b>	<b>683</b>	<b>3</b>	<b>3</b>
10	36	4	8	14	44	-	-	11	67	-	-
58	106	44	111	218	576	8	23	163	561	3	3
2	7	6	73	10	148	1	2	7	55	-	-
<b>15</b>	<b>42</b>	<b>24</b>	<b>125</b>	<b>49</b>	<b>1,043</b>	<b>28</b>	<b>12,195</b>	<b>36</b>	<b>1,883</b>	<b>4</b>	<b>109</b>
1	1	1	35	2	725	8	10,151	7	542	1	67
5	15	6	6	17	82	7	25	5	22	-	-
-	-	-	-	2	32	1	1	2	77	-	-
9	26	17	84	28	204	12	2,018	22	1,242	3	42
<b>78</b>	<b>675</b>	<b>37</b>	<b>442</b>	<b>125</b>	<b>1,462</b>	<b>50</b>	<b>712</b>	<b>57</b>	<b>747</b>	<b>7</b>	<b>15</b>
4	21	4	111	4	45	8	108	17	303	-	-
64	555	25	246	92	1,071	32	478	35	371	7	15
10	99	8	85	29	346	10	126	5	73	-	-
<b>62</b>	<b>640</b>	<b>22</b>	<b>229</b>	<b>108</b>	<b>611</b>	<b>18</b>	<b>135</b>	<b>18</b>	<b>172</b>	<b>5</b>	<b>18</b>
45	95	13	24	77	255	11	49	14	110	5	18
7	42	4	14	12	70	4	55	1	1	-	-
10	503	5	191	19	286	3	31	3	61	-	-
<b>27</b>	<b>555</b>	<b>8</b>	<b>276</b>	<b>48</b>	<b>702</b>	<b>16</b>	<b>214</b>	<b>9</b>	<b>39</b>	<b>8</b>	<b>60</b>
2	432	2	267	6	474	4	168	-	-	1	28
25	123	6	9	42	228	12	46	9	39	7	32
<b>65</b>	<b>1,313</b>	<b>28</b>	<b>663</b>	<b>133</b>	<b>3,135</b>	<b>23</b>	<b>1,793</b>	<b>26</b>	<b>438</b>	<b>10</b>	<b>49</b>
31	424	12	153	74	1,729	12	1,316	9	47	9	46
1	3	1	15	-	-	-	-	3	115	-	-
32	882	15	495	59	1,406	11	477	14	276	1	3
<b>3</b>	<b>290</b>	<b>2</b>	<b>9</b>	<b>5</b>	<b>60</b>	<b>2</b>	<b>12</b>	<b>2</b>	<b>30</b>	<b>1</b>	<b>10</b>
3	290	1	4	3	24	2	12	1	6	1	10
-	-	1	5	2	36	-	-	1	24	-	-
<b>34</b>	<b>156</b>	<b>28</b>	<b>267</b>	<b>88</b>	<b>2,139</b>	<b>23</b>	<b>498</b>	<b>67</b>	<b>2,126</b>	<b>4</b>	<b>150</b>
1	2	-	-	3	60	-	-	-	-	-	-
13	25	5	25	10	73	3	6	15	110	-	-
3	7	2	9	13	323	-	-	7	57	-	-
1	7	1	1	3	239	2	98	3	261	-	-
6	64	8	196	38	1,382	9	334	28	1,479	3	149
5	40	2	11	3	5	4	43	1	5	-	-
5	11	10	25	16	36	5	17	12	58	1	1
-	-	-	-	1	17	-	-	1	156	-	-

### 34 地区・産業大分類別事業所数及び従業者数

(単位 事業所・人)

(平成28年6月現在) (経済センサス-活動調査)

区分	総数	農業 林業	漁業	鉱業 採石業 砂利採取業	建設業	製造業	電気ガス 熱供給 水道業	情報 通信業	運輸業 郵便業	卸売業 小売業
<b>総数</b>	<b>9,602</b>	<b>18</b>	<b>1</b>	<b>1</b>	<b>975</b>	<b>697</b>	<b>6</b>	<b>104</b>	<b>399</b>	<b>2,236</b>
<b>従業者数</b>	<b>147,906</b>	<b>185</b>	<b>6</b>	<b>4</b>	<b>6,689</b>	<b>21,624</b>	<b>228</b>	<b>3,429</b>	<b>13,514</b>	<b>22,903</b>
厚木										
事業所	3,049	2	-	-	123	57	2	63	16	787
従業者数	44,929	61	-	-	1,238	784	93	1,494	1,588	7,767
依知										
事業所	1,392	6	-	-	171	271	-	3	93	303
従業者数	18,044	40	-	-	831	7,370	-	5	2,575	2,852
睦合										
事業所	1,247	2	-	-	189	87	1	6	34	287
従業者数	12,403	7	-	-	1,446	1,165	2	9	1,960	3,010
荻野										
事業所	672	1	-	1	119	32	-	5	17	137
従業者数	7,359	9	-	4	623	1,081	-	6	459	1,319
小鮎										
事業所	431	3	-	-	76	47	-	1	25	74
従業者数	5,272	9	-	-	403	1,301	-	3	811	533
南毛利										
事業所	1,525	-	-	-	174	109	1	8	79	351
従業者数	24,222	-	-	-	1,068	6,453	98	362	2,369	3,917
玉川										
事業所	294	2	1	-	36	15	1	7	6	55
従業者数	16,874	31	6	-	225	153	31	125	165	472
相川										
事業所	907	2	-	-	84	69	1	10	120	222
従業者数	17,227	28	-	-	839	2,523	4	1,424	3,415	2,854
緑ヶ丘										
事業所	85	-	-	-	3	10	-	1	9	20
従業者数	1,576	-	-	-	16	794	-	1	172	179

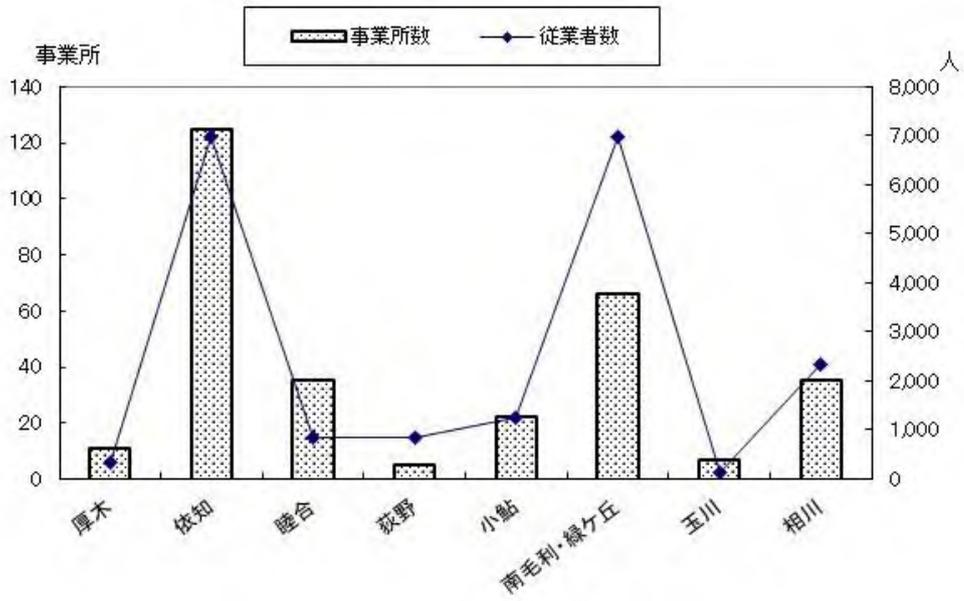
区分	金融業 保険業	不動産業 物品賃貸業	学術研究 専門・技術 サービス業	宿泊業 飲食 サービス業	生活関連 サービス業 娯楽業	教育 学習支援業	医療 福祉	複合サービ ス事業	サービス業 (他分類 なし)
<b>総数</b>	<b>119</b>	<b>1,209</b>	<b>419</b>	<b>1,100</b>	<b>676</b>	<b>311</b>	<b>643</b>	<b>31</b>	<b>657</b>
<b>従業者数</b>	<b>2,154</b>	<b>4,052</b>	<b>21,283</b>	<b>11,831</b>	<b>5,190</b>	<b>3,516</b>	<b>12,109</b>	<b>758</b>	<b>18,431</b>
厚木									
事業所	90	264	192	556	277	135	228	9	248
従業者数	1,923	1,301	5,479	5,999	1,969	1,222	2,892	265	10,854
依知									
事業所	3	195	24	86	68	17	42	4	106
従業者数	9	502	144	599	864	79	531	36	1,607
睦合									
事業所	8	191	47	104	98	43	88	3	59
従業者数	36	429	263	1,180	552	369	1,295	46	634
荻野									
事業所	6	70	15	78	62	27	65	3	34
従業者数	38	149	42	675	640	555	1,313	290	156
小鮎									
事業所	2	54	24	37	22	8	28	2	28
従業者数	9	192	125	442	229	276	663	9	267
南毛利									
事業所	5	242	49	125	108	48	133	5	88
従業者数	35	768	1,043	1,462	611	702	3,135	60	2,139
玉川									
事業所	2	9	28	50	18	16	23	2	23
従業者数	82	25	12,195	712	135	214	1,793	12	498
相川									
事業所	3	181	36	57	18	9	26	2	67
従業者数	22	683	1,883	747	172	39	438	30	2,126
緑ヶ丘									
事業所	-	3	4	7	5	8	10	1	4
従業者数	-	3	109	15	18	60	49	10	150

(注) 数値は公務を除く。

# 4

## 工業

地区別製造業の事業所数及び従業者数  
令和2年工業統計調査結果





### 35 従業者規模別事業所数

(単位 事業所)

(工業統計調査等)

年次別	総数	従業者 4人～9人	従業者 10人～29人	従業者 30人～299人	従業者 300人以上
	事業所数	事業所数	事業所数	事業所数	事業所数
平成27年	344	129	119	84	12
28年	317	101	124	79	13
29年	319	88	134	83	14
30年	312	75	140	84	13
令和元年	306	80	133	79	14

- (注) 1 従業者4人以上の事業所についての数値  
 2 日本標準産業分類に掲げる大分類E(製造業)に属する事業所数  
 3 平成27年については、総務省・経済産業省『平成28年経済センサス-活動調査』の製造業確報結果の調査票情報を厚木市が独自集計したものである。  
 4 数値は翌年6月1日現在

### 36 従業者規模別従業者数

(単位 人)

(工業統計調査等)

年次別	総数	従業者 4人～9人	従業者 10人～29人	従業者 30人～299人	従業者 300人以上
	従業者数	従業者数	従業者数	従業者数	従業者数
平成27年	18,730	748	2,151	7,286	8,545
28年	19,087	631	2,122	7,154	9,180
29年	19,292	555	2,284	7,381	9,072
30年	19,108	477	2,363	7,519	8,749
令和元年	19,710	493	2,318	7,445	9,454

- (注) 1 従業者4人以上の事業所についての数値  
 2 平成27年については、総務省・経済産業省『平成28年経済センサス-活動調査』の製造業確報結果の調査票情報を厚木市が独自集計したものである。  
 3 従業者数について翌年6月1日現在の数値

### 37 有形固定資産の取得額及び減価償却額等(従業者30人以上の事業所)

(単位 事業所・百万円)

(工業統計調査等)

年次別	事業所数	投資総額	取得額					除却額	減価償却額
			計	建物 構築物	機械装置	その他	土地		
平成27年	96	15,523	16,220	4,035	9,022	3,016	148	856	11,500
28年	92	23,260	19,325	3,458	10,447	4,426	993	1,428	12,517
29年	97	22,436	24,030	7,808	10,084	5,606	533	4,721	13,991
30年	97	22,942	20,653	4,115	11,739	4,719	79	1,561	15,690
令和元年	93	22,149	23,534	5,122	14,115	4,046	250	5,795	15,930

- (注) 1 平成28年については、総務省・経済産業省『平成28年経済センサス-活動調査』の製造業確報結果の調査票情報を厚木市が独自集計したものである。  
 2 事業所数について翌年6月1日現在の数値  
 3 平成27年の事業所数以外の数値については、個人経営調査票による調査票分を含まない。

### 38 産業中分類別事業所数及び従業者数等

(単位 事業所 ・ 人 ・ 百万円)

(工業統計調査)

産業中分類	事業所数	従業者数													
		総数	常用労働者						有給役員		個人事業主・家族従業者		臨時雇用者		
			正社員・正職員等		パート・アルバイト等		出向・派遣受入者		男	女	男	女	男	女	
			男	女	男	女	男	女							
令和元年(平成31年) 総数	306	19,710	10,931	1,973	2,070	2,439	1,769	635	430	105	3	4	69	153	
9 食料	29	2,881	446	237	585	1,373	105	91	34	8	2	-	61	145	
10 飲料	5	237	117	9	2	1	99	5	3	1	-	-	-	-	
11 繊維	6	126	32	7	4	78	-	-	3	2	-	-	-	-	
12 木材	4	83	50	7	6	6	-	-	12	2	-	-	-	-	
13 家具	7	56	26	7	4	7	-	-	10	2	-	-	-	-	
14 紙製品	9	301	182	38	20	30	14	4	10	4	-	-	-	-	
15 印刷	6	258	152	16	38	4	31	6	6	5	-	-	-	-	
16 化学	12	502	230	168	8	34	23	30	7	2	-	-	-	-	
17 石油	2	17	12	-	-	-	4	1	-	-	-	-	-	-	
18 プラスチック	25	1,064	530	83	180	138	65	28	36	9	-	-	1	4	
19 ゴム	5	278	127	52	35	53	1	-	15	2	-	-	-	-	
20 なめし革	-	-	-	-	-	-	-	-	-	-	-	-	-	-	
21 窯業	8	185	117	17	14	22	4	2	6	2	1	-	-	-	
22 鉄鋼	3	45	32	6	4	3	-	-	-	-	-	-	-	-	
23 非鉄	3	270	81	10	100	7	54	16	1	1	-	-	-	-	
24 金属製品	34	924	561	102	87	80	22	22	42	10	-	-	4	-	
25 はん用機器	15	946	685	95	71	20	32	4	39	5	-	-	-	-	
26 生産用機器	50	2,018	1,291	188	145	205	83	49	68	18	-	-	1	-	
27 業務用機器	14	1,882	696	163	55	159	579	255	33	3	-	-	-	-	
28 電子部品	13	951	664	87	19	71	64	32	7	3	-	4	-	3	
29 電気機器	18	436	298	68	6	14	22	5	23	5	-	-	-	-	
30 情報機器	5	1,240	1,146	241	54	48	85	17	18	4	-	-	-	-	
31 輸送機	23	4,845	3,355	351	629	72	482	68	41	8	-	-	-	1	
32 その他	10	165	101	21	4	14	-	-	16	9	-	-	2	-	

産業中分類	現金給与額			原材料使用額等						
	総額	常用労働者	その他	総額	原材料使用額	燃料使用額	電力使用額	委託生産費	製造等に関連する外注費	転売した商品の仕入額
令和元年(平成31年) 総数	102,746	87,501	15,245	355,787	291,889	1,842	5,681	42,403	5,183	8,789
9 食料	8,174	6,871	1,304	36,142	34,906	378	557	241	60	-
10 飲料	980	χ	χ	9,169	χ	χ	χ	-	χ	-
11 繊維	337	χ	χ	361	χ	-	χ	-	-	-
12 木材	404	χ	χ	χ	2,943	χ	χ	χ	χ	χ
13 家具	222	222	-	396	396	-	-	-	-	-
14 紙製品	1,167	1,061	106	7,021	6,230	71	147	80	22	471
15 印刷	1,001	χ	χ	1,444	χ	χ	χ	-	-	-
16 化学	3,057	2,648	410	12,380	10,486	47	106	1,560	181	-
17 石油	χ	χ	-	χ	χ	-	-	-	-	-
18 プラスチック	4,391	3,466	925	17,971	13,333	131	567	948	952	2,041
19 ゴム	1,433	1,430	4	3,418	1,298	24	85	34	χ	χ
20 なめし革	-	-	-	-	-	-	-	-	-	-
21 窯業	885	χ	χ	2,991	χ	χ	χ	χ	-	-
22 鉄鋼	237	237	-	4,429	4,429	-	-	-	-	-
23 非鉄	χ	874	χ	8,626	χ	χ	χ	χ	χ	-
24 金属製品	4,576	4,387	189	9,457	7,363	5	348	1,653	48	40
25 はん用機器	6,208	5,990	218	15,950	12,715	26	318	2,456	312	124
26 生産用機器	9,803	9,256	546	47,417	33,572	31	370	11,986	1,044	415
27 業務用機器	11,190	5,170	6,020	34,436	29,510	2	144	3,446	310	1,024
28 電子部品	6,097	5,295	801	16,135	11,484	23	252	4,375	1	-
29 電気機器	2,509	2,376	133	6,885	5,432	2	29	850	30	543
30 情報機器	6,034	5,867	167	2,366	1,912	1	19	258	176	-
31 輸送機	32,165	28,100	4,065	113,474	93,598	723	2,024	13,375	1,588	2,167
32 その他	800	χ	χ	1,445	χ	χ	χ	χ	-	-

(注) 1 従業者4人以上の事業所についての数値

2 事業所数及び従業者数、臨時雇用者については、令和2年6月1日現在の数値

3 従業者数について、常用労働者の正社員・正職員等及びパート・アルバイト等内に送出者（他の会社などの別経営の事業所へ出向又は派遣している人）が含まれているため、総数と内訳の数値は一致しない。

### 39 産業中分類別製造品出荷額及び生産額等（従業者 30 人以上の事業所）

(単位 百万円)

(工業統計調査)

産業中分類	年初在庫額 (30人以上)				年末在庫額 (30人以上)			
	総額	製造品	半製品 仕掛品	原材料 燃料	総額	製造品	半製品 仕掛品	原材料 燃料
令和元年(平成31年)								
総数	55,486	15,497	23,931	16,058	60,528	16,810	24,763	18,955
9 食料	1,378	662	151	565	1,473	783	157	533
10 飲料	×	×	×	×	×	×	×	×
11 繊維	×	-	-	×	×	-	-	×
12 木材	×	×	-	×	×	×	×	×
13 家具	-	-	-	-	-	-	-	-
14 紙製品	408	239	35	135	349	239	3	107
15 印刷	×	-	-	×	×	-	-	×
16 化学	1,487	879	52	556	1,762	815	387	560
17 石油	-	-	-	-	-	-	-	-
18 プラスチック	2,608	1,583	256	769	2,838	1,735	240	863
19 ゴム	382	232	38	112	282	226	9	47
20 なめし革	-	-	-	-	-	-	-	-
21 窯業	×	×	×	×	×	×	×	×
22 鉄鋼	-	-	-	-	-	-	-	-
23 非鉄	×	×	×	×	×	×	×	×
24 金属製品	1,734	698	294	741	1,779	554	326	899
25 はん用機器	3,488	983	1,413	1,092	3,401	1,091	1,096	1,214
26 生産用機器	8,416	2,212	3,081	3,123	10,558	2,385	4,328	3,844
27 業務用機器	12,784	1,682	7,744	3,358	14,379	2,260	7,175	4,944
28 電子部品	6,233	195	4,237	1,801	6,337	194	4,162	1,981
29 電気機器	1,490	257	946	287	1,539	264	975	300
30 情報機器	1,300	195	457	648	1,255	187	359	709
31 輸送機	10,879	3,157	5,086	2,635	11,814	3,709	5,451	2,653
32 その他	×	-	×	-	×	-	×	-

産業中分類	製造品出荷額等				生産額	付加 価値額	粗付加 価値額	減価償却額 (30人以上)
	総額	製造品 出荷額	加工賃 収入額	その他 収入額				
令和元年(平成31年)								
総数	623,424	590,583	12,459	20,382	605,090	238,461	252,245	15,930
9 食料	62,481	61,892	493	96	62,513	23,247	24,475	1,356
10 飲料	13,424	10,966	2,387	71	13,392	3,330	4,092	×
11 繊維	1,176	898	277	1	1,175	752	752	-
12 木材	3,939	3,713	-	225	3,733	713	752	×
13 家具	810	798	13	-	810	382	382	-
14 紙製品	12,391	11,490	68	832	11,430	4,596	4,960	332
15 印刷	3,135	2,651	475	9	3,126	1,345	1,560	×
16 化学	27,063	27,025	-	38	27,296	13,399	13,618	489
17 石油	×	×	-	×	×	×	×	-
18 プラスチック	30,158	26,945	606	2,607	27,686	10,444	11,505	1,197
19 ゴム	10,195	5,279	73	4,844	5,317	6,212	6,348	101
20 なめし革	-	-	-	-	-	-	-	-
21 窯業	6,094	5,443	52	599	5,504	2,788	2,869	×
22 鉄鋼	×	×	-	×	×	×	×	-
23 非鉄	13,906	13,432	474	-	13,723	4,407	4,909	×
24 金属製品	19,963	15,320	3,654	989	18,862	9,174	9,741	456
25 はん用機器	28,421	27,544	227	650	27,562	10,865	11,842	768
26 生産用機器	80,557	78,632	966	959	81,019	32,065	31,607	962
27 業務用機器	47,612	42,733	249	4,630	42,991	12,194	13,227	1,042
28 電子部品	33,099	32,243	836	19	33,003	15,375	16,680	1,228
29 電気機器	10,062	9,036	10	1,015	9,083	2,911	2,940	65
30 情報機器	5,187	5,187	-	-	5,082	2,467	2,658	85
31 輸送機	204,126	200,040	1,598	2,488	202,555	79,118	84,557	6,356
32 その他	3,289	3,234	-	55	3,147	1,606	1,700	×

(注) 製造品出荷額等、付加価値額及び粗付加価値額、生産額は従業者4人以上の事業所についての数値

#### 40 産業中分類別有形固定資産の取得額及び減価償却額等（従業者 30 人以上の事業所）

（単位 事業所・万円）

（工業統計調査）

産業中分類別	事業所数	投資総額	取得額					除却額	減価償却額
			計	建物構築物	機械装置	その他	土地		
令和元年 （平成31年）									
総数	93	2,214,931	2,353,408	512,191	1,411,542	404,628	25,047	579,450	1,593,012
9 食料	12	101,333	107,640	25,193	78,334	4,113	-	10,848	135,566
10 飲料	1	×	×	×	×	×	-	×	×
11 繊維	1	-	-	-	-	-	-	-	-
12 木材	1	×	×	×	×	×	-	-	×
13 家具	-	-	-	-	-	-	-	-	-
14 紙製品	4	14,257	14,257	2,495	5,418	6,344	-	16,484	33,198
15 印刷	1	×	×	-	×	-	-	-	×
16 化学	4	27,750	27,852	8,018	14,509	5,166	159	7,139	48,937
17 石油	-	-	-	-	-	-	-	-	-
18 プラスチック	6	183,049	167,543	32,848	96,541	38,154	-	1,607	119,657
19 ゴム	3	10,262	10,931	6,699	2,952	1,280	-	3	10,087
20 なめし革	-	-	-	-	-	-	-	-	-
21 窯業	2	×	×	×	×	×	-	×	×
22 鉄鋼	-	-	-	-	-	-	-	-	-
23 非鉄	2	×	×	×	×	×	-	×	×
24 金属製品	6	31,808	27,910	4,842	6,287	16,781	-	9,389	45,555
25 はん用機器	5	98,564	111,690	11,136	80,551	20,003	-	316	76,821
26 生産用機器	15	123,496	120,179	12,457	90,674	17,048	-	21,216	96,195
27 業務用機器	6	208,974	161,476	77,126	53,490	27,496	3,364	37,046	104,244
28 電子部品	5	114,046	114,046	4,514	62,322	39,205	8,005	157	122,831
29 電気機器	5	5,996	4,958	2,834	472	1,652	-	323	6,539
30 情報機器	3	61,975	61,975	30,656	20,621	1,298	9,400	-	8,538
31 輸送機	10	879,867	900,484	231,051	450,039	215,275	4,119	472,036	635,619
32 その他	1	-	-	-	-	-	-	-	×

（注）1 事業所数については、令和2年6月1日現在の数値

#### 41 従業者数、敷地面積、建築面積及び延べ建築面積（従業者 30 人以上の事業所）

(単位 事業所・人・㎡)

(工業統計調査等)

年次別	事業所数	従業者数	敷地面積
平成27年	96	15,831	1,634,407
28年	92	16,334	2,626,919
29年	97	16,453	2,600,232
30年	97	16,268	2,594,805
令和元年	93	16,899	2,688,286

(注) 1 平成27年については、総務省・経済産業省『平成28年経済センサス-活動調査』の製造業確報結果の調査票情報を厚木市が独自集計したものである。

2 事業所数及び従業者数については翌年6月1日現在の数値

3 平成28年の事業所数及び従業者数以外の数値については、個人経営調査票による調査分を含まない。

#### 42 水源・用途別用水使用量（従業者 30 人以上の事業所）

(単位 ㎥)

(工業統計調査等)

年次別	総使用量 ①+②	淡水計①	水源別					海水②
			工業用水道	上水道	井戸水	その他	回収水	
平成27年	11,124	11,124	-	3,397	6,875	460	392	-
28年	13,054	13,054	-	2,825	10,214	15	-	-
29年	9,408	9,408	-	2,613	6,795	-	-	-
30年	9,403	9,403	-	2,291	7,112	-	-	-
令和元年	9,212	9,212	-	2,149	7,063	-	-	-

(注) 1 1日当たりの用水使用量を示す。

2 平成27年については、総務省・経済産業省『平成28年経済センサス-活動調査』の製造業確報結果の調査票情報を厚木市が独自集計したものである。

3 平成27年の数値については、個人経営調査票による調査分を含まない。

### 43 従業者規模別総括表

(単位 事業所・人・百万円)

(工業統計調査)

規模別	事業所数	従業者数	現金給与 総額	原材料 使用額等	製造品 出荷額等	付加 価値額	減価 償却額 (30人以上)
令和元年 (平成31年)							
<b>総数</b>	<b>306</b>	<b>19,710</b>	<b>102,746</b>	<b>355,787</b>	<b>623,424</b>	<b>238,461</b>	<b>1,593,012</b>
4～9人	80	493	2,062	3,568	7,327	3,410	-
10～19人	86	1,178	5,187	23,054	36,877	12,782	-
20～29人	47	1,140	4,564	19,086	37,405	16,895	-
30～49人	26	1,003	5,153	11,256	22,376	9,599	56,408
50～99人	24	1,767	8,587	26,404	47,349	19,997	121,544
100～199人	20	2,646	13,511	51,534	91,746	35,592	316,572
200～299人	9	2,029	9,035	53,990	85,138	26,961	216,450
300～499人	7	2,857	11,947	38,210	72,502	30,474	189,547
500～999人	4	2,428	15,938	64,596	94,494	25,668	380,794
1,000人以上	3	4,169	26,762	64,089	128,209	57,084	311,697

規模別	年初在庫額 (30人以上)			年末在庫額 (30人以上)		
	製造品	半製品 仕掛品	原材料 燃料	製造品	半製品 仕掛品	原材料 燃料
令和元年 (平成31年)						
<b>総数</b>	<b>1,549,653</b>	<b>2,393,101</b>	<b>1,605,843</b>	<b>1,681,044</b>	<b>2,476,306</b>	<b>1,895,498</b>
30～49人	81,556	85,631	42,959	80,462	74,065	32,334
50～99人	191,982	405,798	170,139	213,384	535,287	189,829
100～199人	358,754	694,627	409,209	403,309	712,430	495,562
200～299人	411,750	134,032	309,000	384,280	130,656	377,837
300～499人	84,850	196,244	84,823	81,651	179,312	85,374
500～999人	185,679	558,948	371,789	231,203	517,538	505,400
1,000人以上	235,082	317,821	217,924	286,755	327,018	209,162

- (注) 1 従業者数4人以上の事業所についての数値  
 2 事業所数及び従業者数については、令和2年6月1日現在の数値  
 3 減価償却額及び在庫額は、従業者30人以上の事業所についての数値

#### 44 産業中分類・従業者規模・地区別事業所数

(単位 事業所)		(令和2年6月1日現在) (工業統計調査)								
産業中分類別	地区別	計	厚木地区	依知地区	睦合地区	荻野地区	小鮎地区	南毛利 緑ヶ丘地区	玉川地区	相川地区
		総数	306	11	125	35	5	22	66	7
9	食料	29	2	6	2	1	2	9	1	6
10	飲料	5	-	1	-	-	1	2	1	-
11	繊維	6	-	2	-	-	-	2	-	2
12	木材	4	-	1	1	-	-	1	1	-
13	家具	7	1	5	1	-	-	-	-	-
14	紙製品	9	-	4	1	-	-	1	1	2
15	印刷	6	2	1	-	-	1	1	-	1
16	化学	12	1	5	1	-	-	4	-	1
17	石油	2	-	1	1	-	-	-	-	-
18	プラスチック	25	-	10	4	-	-	7	-	4
19	ゴム	5	1	3	-	-	-	-	-	1
20	なめし革	-	-	-	-	-	-	-	-	-
21	窯業	8	-	2	2	-	2	1	-	1
22	鉄鋼	3	-	2	-	-	-	-	-	1
23	非鉄	3	-	-	1	-	-	-	-	2
24	金属製品	34	-	23	3	1	3	4	-	-
25	はん用機器	15	-	8	2	1	3	-	-	1
26	生産用機器	50	-	25	7	-	2	9	2	5
27	業務用機器	14	1	3	1	1	2	3	-	3
28	電子部品	13	-	3	1	-	-	5	-	4
29	電子機器	18	1	5	2	1	4	4	-	1
30	情報機器	5	-	-	1	-	-	4	-	-
31	輸送機	23	-	13	-	-	2	7	1	-
32	その他	10	2	2	4	-	-	2	-	-
(従業者規模別)										
	総数	306	11	125	35	5	22	66	7	35
	4～9人	80	6	35	13	2	4	12	3	5
	10～19人	86	3	34	11	1	8	13	2	14
	20～29人	47	-	20	6	1	3	9	-	8
	30～49人	26	-	10	2	-	2	9	2	1
	50～99人	24	-	10	2	-	2	8	-	2
	100～199人	20	2	6	-	-	1	10	-	1
	200～299人	9	-	6	1	-	1	-	-	1
	300～499人	7	-	3	-	-	1	1	-	2
	500～999人	4	-	-	-	1	-	2	-	1
	1,000人以上	3	-	1	-	-	-	2	-	-

(注) 従業者数4人以上の事業所についての数値

## 45 地区別工業総括表

(単位 事業所・人・万円)

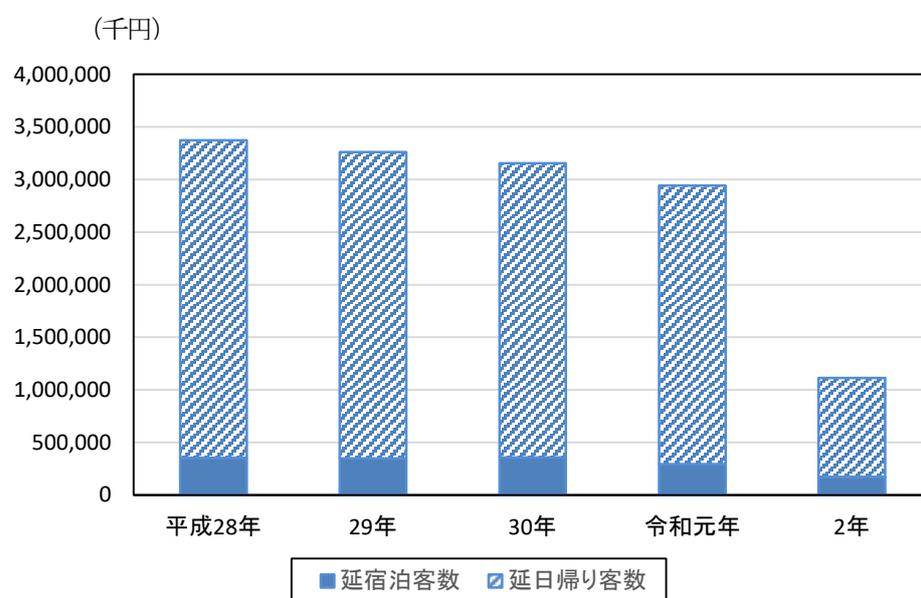
地区別	年次	事業所数	従業者数	現金給与総額	原材料使用額等	製造品出荷額等
厚木地区	平成27年	16	237	89,654	203,889	638,674
	28年	13	428	171,201	511,589	1,163,284
	29年	10	371	170,017	105,495	730,146
	30年	9	357	162,193	496,904	1,169,327
	令和元年	11	350	193,616	124,616	1,171,576
依知地区	平成27年	134	7,215	3,397,150	12,692,950	21,855,355
	28年	135	7,801	3,261,000	13,034,085	25,573,714
	29年	131	7,474	3,152,723	8,744,849	21,953,452
	30年	127	7,347	3,437,192	15,337,922	26,693,107
	令和元年	125	6,974	3,262,894	10,073,430	26,253,397
睦合地区	平成27年	41	1,030	384,624	1,502,081	2,584,786
	28年	38	1,052	358,220	1,201,645	2,093,206
	29年	38	1,056	383,803	485,095	2,114,339
	30年	39	894	354,098	1,320,035	2,262,061
	令和元年	35	837	349,070	385,173	2,148,256
荻野地区	平成27年	10	1,118	253,243	1,123,837	1,197,225
	28年	6	979	631,359	1,073,642	1,170,941
	29年	5	1,045	774,041	832,292	989,391
	30年	5	875	918,923	1,517,384	1,402,917
	令和元年	5	836	660,876	1,156,817	1,435,348
小鮎地区	平成27年	26	1,090	526,256	2,962,456	4,567,643
	28年	22	1,246	691,688	2,949,993	4,443,447
	29年	23	1,304	739,910	2,171,287	4,316,603
	30年	22	1,416	851,498	2,276,690	4,200,270
	令和元年	22	1,257	830,963	1,150,872	3,776,056
南毛利・緑ヶ丘地区	平成27年	69	5,789	3,274,156	12,733,551	23,980,129
	28年	64	5,403	2,997,002	9,675,255	16,385,762
	29年	69	5,483	3,174,391	7,583,747	16,576,311
	30年	67	5,735	3,647,970	11,086,881	19,221,550
	令和元年	66	6,976	3,815,800	8,532,760	19,813,477
玉川地区	平成27年	9	144	53,959	118,154	366,289
	28年	7	136	62,541	167,193	318,527
	29年	7	136	58,100	110,633	286,459
	30年	7	136	62,626	223,756	362,962
	令和元年	7	129	64,975	150,608	361,507
相川地区	平成27年	39	2,107	784,264	3,771,220	6,401,298
	28年	32	2,042	864,819	3,599,595	5,918,550
	29年	36	2,423	1,028,610	3,140,777	6,750,897
	30年	36	2,348	1,140,159	4,436,633	7,747,301
	令和元年	35	2,351	1,096,385	3,043,756	7,382,752

- (注) 1 従業者4人以上の事業所についての数値  
2 平成27年については、総務省・経済産業省『平成28年経済センサス-活動調査』の製造業確報結果の調査票情報を厚木市が独自集計したものである。  
3 事業所数及び従業者数について、翌年6月1日現在の数値  
4 在庫額及び減価償却額は、従業者数30人以上の事業所についての数値  
5 平成27年の事業所数及び従業者数以外の数値については、個人経営調査票による調査分を含まない。

(工業統計調査等)

年初在庫額 (30人以上)			年末在庫額 (30人以上)			減価償却額 (30人以上)
製造品	半製品 仕掛品	原材料 燃料	製造品	半製品 仕掛品	原材料 燃料	
12,406	565	2,498	17,532	599	8,291	2,160
61,217	1,354	45,461	85,604	1,304	49,032	15,774
85,604	1,304	49,032	84,695	1,150	49,064	43,472
86,540	5,671	49,912	80,485	4,554	34,514	44,905
75,563	3,286	41,616	65,872	664	35,669	40,943
360,289	1,031,274	478,340	401,600	829,680	462,950	445,673
627,118	856,980	553,633	521,480	1,143,997	578,369	481,381
420,405	598,490	538,097	461,767	660,882	574,323	495,001
461,214	661,209	577,577	474,618	662,823	651,069	504,730
479,658	663,807	645,861	563,855	760,604	721,097	467,632
17,434	24,898	23,026	11,890	25,512	33,826	18,801
27,099	35,161	48,974	30,194	43,301	52,918	23,874
29,083	43,613	53,294	36,578	48,609	65,541	24,613
35,781	47,969	67,092	25,040	54,590	80,382	91,275
23,939	51,844	70,348	34,099	43,169	79,003	27,410
36,142	49,323	82,897	23,383	8,177	164,993	58,333
30,025	78,102	125,752	30,347	81,624	110,361	37,286
30,347	81,624	110,361	26,573	202,756	87,626	34,381
26,573	202,756	87,626	69,946	195,234	90,418	33,782
69,946	195,234	90,418	116,259	151,185	195,180	66,227
125,192	53,314	123,069	90,205	22,937	118,959	46,893
116,339	60,698	141,121	115,766	45,985	142,118	98,776
114,336	105,437	142,351	145,311	102,561	161,302	100,044
149,078	104,699	135,522	138,166	73,617	151,122	114,376
134,058	94,499	140,818	130,339	90,801	168,587	87,710
461,312	700,832	453,090	367,273	666,305	341,927	461,235
353,008	524,747	366,002	371,828	558,171	327,625	468,762
389,944	594,375	347,009	450,877	798,195	400,652	581,062
488,995	811,483	400,717	488,975	983,443	424,954	631,437
527,339	1,080,859	439,923	548,265	1,116,662	494,518	717,558
7,577	708	-	600	-	-	3,792
7,809	11,273	1,574	9,636	12,460	1,374	21,778
7,369	12,460	1,374	7,604	21,960	1,098	8,503
7,955	17,447	1,098	6,671	14,663	1,444	7,795
6,857	14,663	1,444	6,436	18,808	1,504	11,202
151,818	258,749	240,420	156,931	258,724	248,234	113,162
190,961	453,099	235,041	218,227	323,866	278,651	104,100
204,043	249,576	281,176	220,829	358,058	226,617	112,002
241,692	347,267	222,634	216,211	290,659	175,459	140,711
232,293	288,909	175,415	215,919	294,413	199,940	174,330

## 市内観光客数





## 46 地区・業態別事業所数、従業者数及び年間商品販売額

(単位 事業所・人・万円・㎡)

(経済センサス-活動調査等)

年次・地区別	総数		
	事業所数	従業者数	年間商品販売額
平成3年	2,682	27,775	210,532,707
6年	2,789	23,072	115,721,322
9年	2,704	23,362	120,452,787
14年	2,581	25,117	119,206,086
19年	2,171	21,158	112,314,702
26年	1,617	16,328	98,882,837
<b>28年</b>	<b>1,777</b>	<b>18,542</b>	<b>119,638,319</b>
厚木	654	6,472	63,555,414
依知	184	1,905	16,109,858
睦合	269	2,729	7,316,587
荻野	110	968	2,283,513
小鮎	52	394	1,387,749
南毛利	287	3,446	15,464,844
玉川	49	345	546,324
相川	158	2,138	11,863,609
緑ヶ丘	14	145	1,110,421

年次・地区別	卸売業		
	事業所数	従業者数	年間商品販売額
平成3年	977	17,233	183,161,071
6年	872	9,162	87,237,737
9年	815	8,769	90,088,156
14年	740	8,646	89,967,824
19年	622	7,336	84,306,473
26年	528	5,437	77,332,415
<b>28年</b>	<b>600</b>	<b>6,615</b>	<b>94,833,855</b>
厚木	230	2,807	57,041,483
依知	76	973	13,276,512
睦合	68	468	2,376,974
荻野	18	99	583,671
小鮎	14	81	742,002
南毛利	96	1,002	10,582,533
玉川	8	43	97,225
相川	86	1,106	9,153,511
緑ヶ丘	4	36	979,944

年次・地区別	小売業			
	事業所数	従業者数	年間商品販売額	売場面積
平成3年	1,705	10,542	27,371,636	161,194
6年	1,917	13,910	28,483,585	204,794
9年	1,889	14,593	30,364,631	237,131
14年	1,841	16,471	29,238,262	280,744
19年	1,549	13,822	28,008,229	246,681
26年	1,089	10,891	21,550,422	221,295
<b>28年</b>	<b>1,177</b>	<b>11,927</b>	<b>24,804,464</b>	<b>226,520</b>
厚木	424	3,665	6,513,931	67,308
依知	108	932	2,833,346	12,368
睦合	201	2,261	4,939,613	46,850
荻野	92	869	1,699,842	20,519
小鮎	38	313	645,747	3,415
南毛利	191	2,444	4,882,311	51,031
玉川	41	302	449,099	2,858
相川	72	1,032	2,710,098	20,958
緑ヶ丘	10	109	130,477	1,213

(注) 1 総数は、卸売業及び小売業の合計

2 卸・小売業については、平成9・14・19・28年は6月1日現在、平成3・6・26年は7月1日現在を示す。

3 平成28年については、総務省・経済産業省『平成28年経済センサス-活動調査』の「卸売業、小売業」確報結果の調査票情報を厚木市が独自集計したものである。

47 産業中分類・年間商品販売額規模別事業所数、従業者数、年間商品販売額及び売場面積  
(一般飲食店を除く)

(単位 事業所・人・万円・㎡)

産業中分類別	合計				200万円未満				200万円～	
	事業所数	従業者数	年間商品販売額	売場面積	事業所数	従業者数	年間商品販売額	売場面積	事業所数	従業者数
<b>総数</b>	<b>1,777</b>	<b>18,542</b>	<b>119,638,319</b>	<b>226,520</b>	<b>47</b>	<b>74</b>	<b>4,066</b>	<b>257</b>	<b>83</b>	<b>159</b>
<b>卸売業</b>	<b>600</b>	<b>6,615</b>	<b>94,833,855</b>	<b>-</b>	<b>7</b>	<b>14</b>	<b>280</b>	<b>-</b>	<b>7</b>	<b>10</b>
各種商品	-	-	-	-	-	-	-	-	-	-
繊維・衣服等	15	118	2,289,078	-	-	-	-	-	1	1
飲食料品	67	1,110	15,966,902	-	1	5	χ	-	1	2
建築材料、鉱物・金属材料等	127	1,026	10,608,732	-	-	-	-	-	1	2
機械器具	267	2,805	49,663,198	-	3	5	142	-	2	2
その他	124	1,556	16,305,945	-	3	4	χ	-	2	3
<b>小売業</b>	<b>1,117</b>	<b>11,927</b>	<b>24,804,464</b>	<b>226,520</b>	<b>40</b>	<b>60</b>	<b>3,786</b>	<b>257</b>	<b>76</b>	<b>149</b>
各種商品	6	552	1,526,146	27,057	-	-	-	-	-	-
繊維・衣服・身の回り品	140	855	1,483,068	29,274	4	7	543	-	6	10
飲食料品	322	4,832	6,902,682	49,998	7	10	790	-	23	45
自動車・自転車・機械器具	196	1,462	5,801,055	33,652	4	6	319	85	15	23
その他小売業	449	3,729	7,820,370	86,539	18	26	1,543	172	29	66
無店舗小売業	64	497	1,271,143	-	7	11	591	-	3	5

産業中分類別	2,000万円～5,000万円未満				5,000万円～1億円未満				1億円～	
	事業所数	従業者数	年間商品販売額	売場面積	事業所数	従業者数	年間商品販売額	売場面積	事業所数	従業者数
<b>総数</b>	<b>238</b>	<b>884</b>	<b>802,000</b>	<b>9,982</b>	<b>225</b>	<b>1,306</b>	<b>1,649,516</b>	<b>21,793</b>	<b>723</b>	<b>9,270</b>
<b>卸売業</b>	<b>52</b>	<b>183</b>	<b>185,833</b>	<b>-</b>	<b>45</b>	<b>190</b>	<b>325,859</b>	<b>-</b>	<b>286</b>	<b>2,585</b>
各種商品	-	-	-	-	-	-	-	-	-	-
繊維・衣服等	3	6	7,932	-	2	10	χ	-	6	59
飲食料品	9	26	32,791	-	6	30	44,121	-	29	414
建築材料、鉱物・金属材料等	8	33	28,931	-	15	80	χ	-	65	535
機械器具	21	81	72,972	-	17	58	117,628	-	136	1,156
その他	11	37	43,207	-	5	12	χ	-	50	421
<b>小売業</b>	<b>186</b>	<b>701</b>	<b>616,167</b>	<b>9,982</b>	<b>180</b>	<b>1,116</b>	<b>1,323,657</b>	<b>21,793</b>	<b>437</b>	<b>6,685</b>
各種商品	-	-	-	-	-	-	-	-	3	60
繊維・衣服・身の回り品	19	70	60,434	1,582	48	228	349,800	7,194	35	383
飲食料品	48	240	151,604	1,473	37	382	273,799	2,035	143	2,774
自動車・自転車・機械器具	32	86	105,709	1,295	19	76	135,561	3,797	71	789
その他小売業	75	273	260,747	5,632	66	382	500,929	8,767	166	2,388
無店舗小売業	12	32	37,673	-	10	48	63,568	-	19	291

(注) 1 数値については、総務省・経済産業省『平成28年経済センサス活動調査』の「卸売業、小売業」確報結果の調査票情報を厚木市が独自集計したものである。  
2 売場面積の数値については、個人経営調査票による調査票分を含まない。

(平成28年6月現在) (経済センサスー活動調査)

500万円未満		500万円～1,000万円未満				1,000万円～2,000万円未満			
年間商品 販売額	売場面積	事業所数	従業者数	年間商品 販売額	売場面積	事業所数	従業者数	年間商品 販売額	売場面積
<b>28,684</b>	<b>661</b>	<b>95</b>	<b>201</b>	<b>70,142</b>	<b>2,137</b>	<b>152</b>	<b>387</b>	<b>223,089</b>	<b>3,732</b>
<b>2,057</b>	-	<b>15</b>	<b>34</b>	<b>10,915</b>	-	<b>22</b>	<b>46</b>	<b>32,085</b>	-
-	-	-	-	-	-	-	-	-	-
χ	-	-	-	-	-	-	-	-	-
χ	-	2	4	χ	-	1	3	χ	-
χ	-	4	10	2,864	-	9	19	13,706	-
χ	-	3	7	χ	-	6	15	χ	-
χ	-	6	13	4,302	-	6	9	8,794	-
<b>26,627</b>	<b>661</b>	<b>80</b>	<b>167</b>	<b>59,227</b>	<b>2,137</b>	<b>130</b>	<b>341</b>	<b>191,004</b>	<b>3,732</b>
-	-	-	-	-	-	-	-	-	-
χ	43	5	9	χ	198	20	61	29,245	1,115
8,095	81	19	42	14,446	125	33	102	47,738	556
5,548	220	13	29	9,564	117	27	56	39,923	474
10,423	317	41	84	30,541	1,697	42	105	62,192	1,587
χ	-	2	3	χ	-	8	17	11,906	-

10億円未満		10億円～100億円未満				100億円以上			
年間商品 販売額	売場面積	事業所数	従業者数	年間商品 販売額	売場面積	事業所数	従業者数	年間商品 販売額	売場面積
<b>25,307,786</b>	<b>101,122</b>	<b>199</b>	<b>5,702</b>	<b>52,679,116</b>	<b>86,836</b>	<b>15</b>	<b>559</b>	<b>38,873,920</b>	-
<b>12,422,149</b>	-	<b>151</b>	<b>2,994</b>	<b>42,980,757</b>	-	<b>15</b>	<b>559</b>	<b>38,873,920</b>	-
-	-	-	-	-	-	-	-	-	-
255,107	-	2	23	χ	-	1	19	χ	-
1,235,057	-	15	386	χ	-	3	240	χ	-
2,520,015	-	24	334	4,686,330	-	1	13	χ	-
6,318,196	-	70	1,243	19,215,628	-	9	238	23,927,309	-
2,093,774	-	40	1,008	12,726,331	-	1	49	χ	-
<b>12,885,637</b>	<b>101,122</b>	<b>48</b>	<b>2,708</b>	<b>9,698,359</b>	<b>86,836</b>	-	-	-	-
187,502	2,642	3	492	1,338,644	24,415	-	-	-	-
687,908	17,621	3	87	350,179	1,521	-	-	-	-
3,517,221	23,673	12	1,237	2,888,989	22,055	-	-	-	-
2,581,717	11,743	15	397	2,922,714	15,921	-	-	-	-
5,301,124	45,443	12	405	1,652,871	22,924	-	-	-	-
610,165	-	3	90	544,962	-	-	-	-	-

#### 48 産業中分類・開設時期別事業所数、従業者数、年間商品販売額及び売場面積

(一般飲食店を除く)

(単位 事業所・人・万円・㎡)

産業中分類別	合計				昭和59年以前				昭和60年～平成6年			
	事業所数	従業者数	年間商品販売額	売場面積	事業所数	従業者数	年間商品販売額	売場面積	事業所数	従業者数	年間商品販売額	売場面積
<b>総数</b>	<b>1,777</b>	<b>18,542</b>	<b>119,638,319</b>	<b>226,520</b>	<b>526</b>	<b>4,180</b>	<b>20,560,575</b>	<b>44,863</b>	<b>265</b>	<b>2,573</b>	<b>27,356,607</b>	<b>17,958</b>
卸売業	600	6,615	94,833,855	-	174	1,739	15,753,558	-	120	1,287	24,573,970	-
小売業	1,177	11,927	24,804,464	226,520	352	2,441	4,807,017	44,863	145	1,286	2,782,637	17,958
各種商品	6	552	1,526,146	27,057	2	367	χ	20,775	-	-	-	-
織物・衣服・身の回り品	140	855	1,483,068	29,274	35	147	194,999	3,791	15	87	158,331	3,270
飲食料品	322	4,832	6,902,682	49,998	95	593	667,841	4,252	35	529	771,938	6,491
自動車・自転車・機械器具	196	1,462	5,801,055	33,652	69	508	1,610,141	3,285	20	134	347,893	1,743
その他小売業	449	3,729	7,820,370	86,539	134	696	1,166,809	12,760	63	440	1,129,195	6,454
無店舗小売業	64	497	1,271,143	-	17	130	χ	-	12	96	375,280	-
産業中分類別	平成19年～20年				平成21年～22年				平成23年～24年			
	事業所数	従業者数	年間商品販売額	売場面積	事業所数	従業者数	年間商品販売額	売場面積	事業所数	従業者数	年間商品販売額	売場面積
<b>総数</b>	<b>122</b>	<b>1,582</b>	<b>6,388,075</b>	<b>15,693</b>	<b>115</b>	<b>1,390</b>	<b>5,252,663</b>	<b>11,955</b>	<b>102</b>	<b>1,039</b>	<b>6,437,515</b>	<b>13,125</b>
卸売業	44	435	3,934,314	-	44	483	3,850,597	-	25	257	5,107,626	-
小売業	78	1,147	2,453,761	15,693	71	907	1,402,066	11,955	77	782	1,329,889	13,125
各種商品	2	134	χ	4,470	-	-	-	-	-	-	-	-
織物・衣服・身の回り品	11	57	89,785	1,463	6	34	36,408	471	9	58	65,392	1,247
飲食料品	21	453	846,008	3,886	24	628	891,797	6,246	23	380	423,773	2,664
自動車・自転車・機械器具	13	108	467,155	400	15	49	119,247	915	11	81	257,518	5,024
その他小売業	26	331	532,488	5,474	21	171	334,424	4,323	29	227	555,587	4,190
無店舗小売業	5	64	χ	-	5	25	20,190	-	5	36	27,619	-

(注) 1 産業中分類別については小売業のみの数値

2 数値については、総務省・経済産業省『平成28年経済センサス活動調査』の「卸売業、小売業」確報結果の調査票情報を厚木市が独自集計したものである。

3 売場面積の数値については、個人経営調査票による調査票分を含まない。

#### 49 産業中分類・売場面積規模別事業所数、従業者数、年間商品販売額及び売場面積 (小売業)

(単位 事業所・人・万円・㎡)

産業中分類別	合計				1～10㎡未満			
	事業所数	従業者数	年間商品販売額	売場面積	事業所数	従業者数	年間商品販売額	売場面積
<b>小売業</b>	<b>1,177</b>	<b>11,927</b>	<b>24,804,464</b>	<b>226,520</b>	<b>17</b>	<b>72</b>	<b>78,806</b>	<b>86</b>
各種商品	6	552	1,526,146	27,057	-	-	-	-
織物・衣服・身の回り品	140	855	1,483,068	29,274	2	10	χ	11
飲食料品	322	4,832	6,902,682	49,998	11	47	44,236	59
自動車・自転車・機械器具	196	1,462	5,801,055	33,652	1	3	χ	6
その他小売業	449	3,729	7,820,370	86,539	3	12	χ	10
無店舗小売業	64	497	1,271,143	-	-	-	-	-
産業中分類別	50～100㎡未満				100～250㎡未満			
	事業所数	従業者数	年間商品販売額	売場面積	事業所数	従業者数	年間商品販売額	売場面積
<b>小売業</b>	<b>141</b>	<b>864</b>	<b>1,446,478</b>	<b>9,842</b>	<b>188</b>	<b>2,318</b>	<b>2,957,924</b>	<b>28,445</b>
各種商品	-	-	-	-	-	-	-	-
織物・衣服・身の回り品	30	130	342,262	2,209	29	175	284,094	4,580
飲食料品	25	257	235,960	1,743	101	1,784	1,959,122	14,651
自動車・自転車・機械器具	19	65	138,864	1,327	14	89	220,121	2,061
その他小売業	67	412	729,392	4,563	44	270	494,587	7,153
無店舗小売業	-	-	-	-	-	-	-	-
産業中分類別	1,500～3,000㎡未満				3,000～6,000㎡未満			
	事業所数	従業者数	年間商品販売額	売場面積	事業所数	従業者数	年間商品販売額	売場面積
<b>小売業</b>	<b>25</b>	<b>1,579</b>	<b>3,853,130</b>	<b>52,661</b>	<b>6</b>	<b>361</b>	<b>1,030,085</b>	<b>25,343</b>
各種商品	-	-	-	-	1	125	χ	3,640
織物・衣服・身の回り品	2	45	χ	4,059	-	-	-	-
飲食料品	11	1,141	2,685,658	21,754	-	-	-	-
自動車・自転車・機械器具	5	83	χ	10,923	2	69	χ	8,723
その他小売業	7	310	612,450	15,925	3	167	354,294	12,980
無店舗小売業	-	-	-	-	-	-	-	-

(注) 1 数値については、総務省・経済産業省『平成28年経済センサス活動調査』の「卸売業、小売業」確報結果の調査票情報を厚木市が独自集計したものである。

2 売場面積の数値については、個人経営調査票による調査票分を含まない。

(平成28年6月現在)(経済センサス-活動調査)

平成7年～16年				平成17年～18年							
事業所数	従業者数	年間商品 販売額	売場面積	事業所数	従業者数	年間商品 販売額	売場面積				
<b>361</b>	<b>4,437</b>	<b>32,592,543</b>	<b>76,123</b>	<b>97</b>	<b>1,001</b>	<b>12,182,601</b>	<b>12,825</b>				
99	1,368	24,440,463	-	43	520	10,848,972	-				
262	3,069	8,152,080	76,123	54	481	1,333,629	12,825				
1	27	χ	743	-	-	-	-				
34	258	596,888	10,911	7	41	χ	2,181				
56	1,088	1,992,198	15,474	17	177	203,386	1,012				
48	432	2,471,987	17,164	8	58	168,813	1,685				
107	1,130	2,486,935	31,831	21	204	904,526	7,947				
16	134	χ	-	1	1	χ	-				
平成25年～26年				平成27年以降				不詳			
事業所数	従業者数	年間商品 販売額	売場面積	事業所数	従業者数	年間商品 販売額	売場面積	事業所数	従業者数	年間商品 販売額	売場面積
<b>125</b>	<b>1,597</b>	<b>5,910,133</b>	<b>25,148</b>	<b>44</b>	<b>490</b>	<b>2,017,241</b>	<b>5,107</b>	<b>20</b>	<b>253</b>	<b>940,366</b>	<b>3,723</b>
28	328	3,994,808	-	17	120	1,708,708	-	6	78	620,839	-
97	1,269	1,915,325	25,148	27	370	308,533	5,107	14	175	319,527	3,723
-	-	-	-	-	-	-	-	1	24	χ	1,069
15	79	113,221	3,139	3	22	17,364	1,159	5	72	155,476	1,642
36	737	925,623	8,483	13	206	χ	1,309	2	41	χ	181
10	80	χ	2,936	1	1	χ	-	1	11	χ	500
34	365	549,028	10,590	9	138	138,058	2,639	5	27	23,320	331
2	8	χ	-	1	3	χ	-	-	-	-	-

(平成28年6月現在)(経済センサス-活動調査)

10～20㎡未満				20～30㎡未満				30～50㎡未満			
事業所数	従業者数	年間商品 販売額	売場面積	事業所数	従業者数	年間商品 販売額	売場面積	事業所数	従業者数	年間商品 販売額	売場面積
<b>40</b>	<b>184</b>	<b>261,797</b>	<b>576</b>	<b>50</b>	<b>233</b>	<b>345,219</b>	<b>1,152</b>	<b>94</b>	<b>474</b>	<b>834,293</b>	<b>3,509</b>
-	-	-	-	-	-	-	-	-	-	-	-
1	3	χ	19	5	14	14,414	114	15	51	74,802	572
17	87	87,413	239	15	102	113,336	354	24	147	159,643	942
2	5	χ	33	6	18	39,740	139	8	43	108,299	279
20	89	165,043	285	24	99	177,729	545	47	233	491,549	1,716
-	-	-	-	-	-	-	-	-	-	-	-
250～500㎡未満				500～1000㎡未満				1,000～1,500㎡未満			
事業所数	従業者数	年間商品 販売額	売場面積	事業所数	従業者数	年間商品 販売額	売場面積	事業所数	従業者数	年間商品 販売額	売場面積
<b>57</b>	<b>672</b>	<b>1,174,077</b>	<b>20,407</b>	<b>58</b>	<b>1,160</b>	<b>2,134,956</b>	<b>41,501</b>	<b>13</b>	<b>418</b>	<b>696,132</b>	<b>16,223</b>
-	-	-	-	2	36	χ	1,573	1	24	χ	1,069
15	137	184,848	5,360	12	171	378,411	9,001	3	52	71,946	3,349
3	100	183,619	1,185	8	215	χ	6,089	2	162	χ	2,982
10	98	249,461	3,160	9	104	χ	5,616	1	34	χ	1,385
29	337	556,149	10,702	27	634	920,062	19,222	6	146	173,722	7,438
-	-	-	-	-	-	-	-	-	-	-	-
6,000㎡以上				0㎡(不詳も含む)							
事業所数	従業者数	年間商品 販売額	売場面積	事業所数	従業者数	年間商品 販売額	売場面積				
<b>3</b>	<b>396</b>	<b>1,075,692</b>	<b>26,775</b>	<b>485</b>	<b>3,196</b>	<b>8,915,875</b>	<b>-</b>				
2	367	χ	20,775	-	-	-	-				
-	-	-	-	26	67	54,349	-				
-	-	-	-	105	790	655,856	-				
-	-	-	-	119	851	3,907,411	-				
1	29	χ	6,000	171	991	3,027,116	-				
-	-	-	-	64	497	1,271,143	-				

50 地区・業種・従業者規模別事業所数、従業者数、売場面積及び  
年間商品販売額等

地区別	業種	従業者規模別事業所数									
		計	2人以下	3～4人	5～9人	10～19人	20～29人	30～49人	50～99人	100～199人	200人以上
総数	計	1,777	419	366	415	325	140	75	26	10	1
	卸売業	600	90	110	193	123	45	26	10	2	1
	小売業	1,177	329	256	222	202	95	49	16	8	-
厚木地区	計	654	130	149	179	124	37	24	6	5	-
	卸売業	230	23	36	79	58	15	13	4	2	-
	小売業	424	107	113	100	66	22	11	2	3	-
依知地区	計	184	42	42	38	35	18	7	1	-	1
	卸売業	76	11	17	21	16	6	3	1	-	1
	小売業	108	31	25	17	19	12	4	-	-	-
睦合地区	計	269	77	49	64	41	19	13	4	2	-
	卸売業	68	13	19	25	6	3	2	-	-	-
	小売業	201	64	30	39	35	16	11	4	2	-
荻野地区	計	110	34	31	11	21	6	5	2	-	-
	卸売業	18	7	7	1	2	1	-	-	-	-
	小売業	92	27	24	10	19	5	5	2	-	-
小鮎地区	計	52	21	9	8	7	5	2	-	-	-
	卸売業	14	6	1	4	3	-	-	-	-	-
	小売業	38	15	8	4	4	5	2	-	-	-
南毛利地区	計	287	69	46	69	52	29	12	7	3	-
	卸売業	96	16	13	35	17	10	3	2	-	-
	小売業	191	53	33	34	35	19	9	5	3	-
玉川地区	計	49	20	17	3	5	2	1	1	-	-
	卸売業	8	4	3	-	-	1	-	-	-	-
	小売業	41	16	14	3	5	1	1	1	-	-
相川地区	計	158	22	20	41	38	23	9	5	-	-
	卸売業	86	9	13	28	19	9	5	3	-	-
	小売業	72	13	7	13	19	14	4	2	-	-
緑ヶ丘地区	計	14	4	3	2	2	1	2	-	-	-
	卸売業	4	1	1	-	2	-	-	-	-	-
	小売業	10	3	2	2	-	1	2	-	-	-

(注) 1 数値については、総務省・経済産業省『平成28年経済センサスー活動調査』の「卸売業、小売業」確報結果の調査票情報を厚木市が独自集計したものである。

2 売場面積の数値については、個人経営調査票による調査票分を含まない。

(平成28年6月現在) (経済センサスー活動調査)

法人個人別事業所数		従業者数	売場面積	年間商品 販売額	その他の 収入額
法人	個人				
<b>1,482</b>	<b>295</b>	<b>18,542</b>	<b>226,520</b>	<b>119,638,319</b>	<b>1,999,572</b>
<b>581</b>	<b>19</b>	<b>6,615</b>	<b>-</b>	<b>94,833,855</b>	<b>1,134,360</b>
<b>901</b>	<b>276</b>	<b>11,927</b>	<b>226,520</b>	<b>24,804,464</b>	<b>865,212</b>
592	62	6,472	67,308	63,555,414	979,075
228	2	2,807	-	57,041,483	682,831
364	60	3,665	67,308	6,513,931	296,244
151	33	1,905	12,368	16,109,858	181,207
74	2	973	-	13,276,512	140,029
77	31	932	12,368	2,833,346	41,178
207	62	2,729	46,850	7,316,587	299,930
62	6	468	-	2,376,974	51,990
145	56	2,261	46,850	4,939,613	247,940
81	29	968	20,519	2,283,513	59,008
14	4	99	-	583,671	843
67	25	869	20,519	1,699,842	58,165
35	17	394	3,415	1,387,749	6,031
12	2	81	-	742,002	6
23	15	313	3,415	645,747	6,025
230	57	3,446	51,031	15,464,844	252,439
94	2	1,002	-	10,582,533	107,876
136	55	2,444	51,031	4,882,311	144,563
32	17	345	2,858	546,324	10,340
7	1	43	-	97,225	2,108
25	16	302	2,858	449,099	8,232
145	13	2,138	20,958	11,863,609	211,342
86	-	1,106	-	9,153,511	148,477
59	13	1,032	20,958	2,710,098	62,865
9	5	145	1,213	1,110,421	200
4	-	36	-	979,944	200
5	5	109	1,213	130,477	-

## 51 産業小分類・地区別事業所数

(単位 事業所)

(平成28年6月現在) (経済センサス活動調査)

地区別 産業小分類別	計	厚木 地区	依知 地区	睦合 地区	荻野 地区	小鮎 地区	南毛利 地区	玉川 地区	相川 地区	緑ヶ丘 地区
<b>卸売業</b>	<b>600</b>	<b>230</b>	<b>78</b>	<b>68</b>	<b>18</b>	<b>14</b>	<b>96</b>	<b>8</b>	<b>86</b>	<b>4</b>
<b>小売業</b>	<b>1,177</b>	<b>424</b>	<b>108</b>	<b>201</b>	<b>92</b>	<b>38</b>	<b>191</b>	<b>41</b>	<b>72</b>	<b>10</b>
百貨店、総合スーパー	3	2	-	1	-	-	-	-	-	-
その他の各種商品	3	1	-	2	-	-	-	-	-	-
呉服・服地・寝具	16	11	-	2	1	1	-	-	1	-
男子服	24	14	-	2	-	-	5	-	3	-
婦人・子供服	54	42	-	4	2	1	3	-	2	-
靴・履物	12	10	-	2	-	-	-	-	-	-
その他の織物・衣服 身の回り品	34	26	1	2	1	-	4	-	-	-
各種食料品	32	5	4	10	3	-	6	3	1	-
野菜・果実	14	3	1	2	2	-	3	2	1	-
食肉	7	4	1	-	-	-	1	-	1	-
鮮魚	11	2	-	1	2	2	2	2	-	-
酒	31	8	6	4	1	2	6	2	2	-
菓子・パン	51	25	1	8	4	1	10	1	1	-
その他の飲食料品	176	57	16	26	11	6	31	8	18	3
自動車	129	12	27	28	17	2	25	4	14	-
自転車	10	4	-	2	-	-	2	-	1	1
機械器具	57	14	5	15	9	2	9	-	2	1
家具・建具・畳	22	8	2	5	-	1	5	1	-	-
その他のじゅう器	12	5	1	3	1	-	2	-	-	-
医薬品・化粧品	123	53	5	16	12	4	23	4	3	3
農耕用品	4	1	1	-	1	-	-	1	-	-
燃料	68	9	10	20	8	3	10	2	6	-
書籍・文房具	36	10	4	7	2	1	10	-	2	-
スポーツ用品・がん具 娯楽用品・楽器	32	20	2	4	1	-	5	-	-	-
写真機・時計・眼鏡	22	14	-	4	-	-	4	-	-	-
他に分類されない小売業	130	54	10	14	9	10	18	6	7	2
通信販売・訪問販売	48	8	7	13	5	2	5	4	4	-
自動販売機よる小売業	5	-	2	-	-	-	1	-	2	-
その他の無店舗小売業	11	2	2	4	-	-	1	1	1	-

(注) 1 産業小分類別については小売業のみの数値

2 数値については、総務省・経済産業省『平成28年経済センサス活動調査』の「卸売業、小売業」確報結果の調査票情報を厚木市が独自集計したものである。

## 52 旅券申請状況

(単位 件)

(神奈川県パスポートセンター県央支所)

年度別	総数	4月	5月	6月	7月	8月	9月	10月	11月	12月	1月	2月	3月
平成28年度	52,737	3,719	4,307	4,721	4,487	4,646	3,630	3,603	3,499	4,330	5,489	4,930	5,376
29年度	51,733	4,062	4,443	4,505	4,507	4,721	3,467	3,557	3,669	4,077	5,075	4,663	4,987
30年度	55,134	4,235	4,713	4,670	4,800	5,035	3,281	4,236	3,976	4,182	5,552	5,198	5,256
令和元年度	49,260	4,483	4,625	4,665	5,146	4,582	3,609	3,851	3,495	4,152	5,047	3,458	2,147
2年度	7,057	594	610	769	673	712	548	567	500	455	448	485	696

## 53 観光客数及び消費額

(単位 人・千円)

(観光振興課)

年次別	観光客数			観光客消費額			
	計	延宿泊客数	延日帰り客数	計	宿泊費	飲食費	その他の消費額
平成28年	3,374,174	355,826	3,018,348	19,521,976	2,868,789	9,027,190	7,625,997
29年	3,262,470	349,792	2,912,678	17,134,404	3,146,418	7,808,545	6,179,441
30年	3,154,952	356,096	2,798,856	18,024,832	3,155,684	9,069,320	5,799,828
令和元年	2,941,973	292,476	2,649,497	17,336,911	2,641,942	8,554,095	6,140,874
2年	1,111,544	172,289	939,255	5,266,376	1,214,024	2,391,674	1,660,678

## 54 観光地別入込客数

(単位 人)

(観光振興課)

年次別	入込客数 (飯山)	入込客数 (七沢)
平成28年	411,986	245,389
29年	693,803	374,138
30年	474,688	474,054
令和元年	358,730	426,649
2年	77,309	337,703

## 55 中小企業事業資金融資状況（運転・設備・一時資金）

（単位 件・千円）

（産業振興課）

年度・月別	融資状況		融資累計		回収状況		回収累計		融資残高	
	件数	金額	件数	金額	件数	金額	件数	金額	件数	金額
平成28年度	259	3,176,957	259	3,176,957	172	2,340,568	172	2,340,568	660	5,727,783
29年度	139	1,667,500	139	1,667,500	154	2,340,621	154	2,340,621	645	5,054,662
30年度	127	1,543,688	127	1,543,688	167	2,088,774	167	2,088,774	605	4,509,576
令和元年度	120	1,357,000	120	1,357,000	182	2,031,884	182	2,031,884	543	3,834,692
<b>2年度</b>	<b>35</b>	<b>287,500</b>	<b>35</b>	<b>287,500</b>	<b>185</b>	<b>1,733,120</b>	<b>185</b>	<b>1,733,120</b>	<b>393</b>	<b>2,389,072</b>
4月	9	71,480	9	71,480	14	166,108	14	166,108	538	3,740,064
5月	-	-	9	71,480	3	88,664	17	254,772	535	3,651,400
6月	4	30,590	13	102,070	29	330,590	46	585,362	510	3,351,400
7月	1	1,350	14	103,420	20	92,200	66	677,562	491	3,260,550
8月	2	50,000	16	153,420	21	186,657	87	864,219	472	3,123,893
9月	3	26,600	19	180,020	18	128,884	105	993,103	457	3,021,609
10月	4	13,200	23	193,220	10	109,656	115	1,102,759	451	2,925,153
11月	-	-	23	193,220	19	104,473	134	1,207,232	432	2,820,680
12月	4	28,880	27	222,100	14	142,737	148	1,349,969	422	2,706,823
3年1月	2	17,000	29	239,100	5	110,978	153	1,460,947	419	2,612,845
2月	2	23,000	31	262,100	8	90,258	161	1,551,205	413	2,545,587
3月	4	25,400	35	287,500	24	181,915	185	1,733,120	393	2,389,072

## 56 中小企業近代化資金融資状況（運転・設備資金）

（単位 件・千円）

（産業振興課）

年度・月別	融資状況		融資累計		回収状況		回収累計		融資残高	
	件数	金額	件数	金額	件数	金額	件数	金額	件数	金額
平成28年度	-	-	-	-	2	22,359	2	22,359	2	12,144
29年度	-	-	-	-	1	7,896	1	7,896	1	4,248
30年度	-	-	-	-	1	4,248	1	4,248	-	-
令和元年度	-	-	-	-	-	-	-	-	-	-
<b>2年度</b>	<b>-</b>	<b>-</b>	<b>-</b>	<b>-</b>	<b>-</b>	<b>-</b>	<b>-</b>	<b>-</b>	<b>-</b>	<b>-</b>

（注）令和元年度、令和2年度は該当なし

## 57 中小企業小口零細企業資金融資状況

(単位 件・千円)		(産業振興課)									
年度・月別	融資状況		融資累計		回収状況		回収累計		融資残高		
	件数	金額	件数	金額	件数	金額	件数	金額	件数	金額	
平成28年度	70	345,540	70	345,540	83	368,858	83	368,858	263	754,502	
29年度	74	358,550	74	358,550	79	343,455	79	343,455	258	769,597	
30年度	116	643,410	116	643,410	78	352,166	78	352,166	296	1,060,841	
令和元年度	115	759,260	115	759,260	76	485,159	76	485,159	335	1,334,942	
<b>2年度</b>	<b>27</b>	<b>135,110</b>	<b>27</b>	<b>135,110</b>	<b>139</b>	<b>755,557</b>	<b>139</b>	<b>755,557</b>	<b>223</b>	<b>714,495</b>	
4月	5	36,300	5	36,300	11	87,474	11	87,474	329	1,283,768	
5月	5	12,850	10	49,150	14	68,739	25	156,213	320	1,227,879	
6月	5	14,480	15	63,630	15	92,359	40	248,572	310	1,150,000	
7月	3	24,000	18	87,630	20	71,152	60	319,724	293	1,102,848	
8月	1	12,000	19	99,630	12	72,962	72	392,686	282	1,041,886	
9月	1	1,300	20	100,930	10	28,752	82	421,438	273	1,014,434	
10月	3	13,200	23	114,130	9	50,187	91	471,625	267	977,447	
11月	-	-	23	114,130	4	28,555	95	500,180	263	948,892	
12月	2	16,000	25	130,130	21	93,237	116	593,417	244	871,655	
3年1月	1	1,480	26	131,610	13	86,026	129	679,443	232	787,109	
2月	1	3,500	27	135,110	7	34,824	136	714,267	226	755,785	
3月	-	-	27	135,110	3	41,290	139	755,557	223	714,495	

## 58 中小企業景気対策資金融資状況

(単位 件・千円)		(産業振興課)									
年度・月別	融資状況		融資累計		回収状況		回収累計		融資残高		
	件数	金額	件数	金額	件数	金額	件数	金額	件数	金額	
平成28年度	200	4,492,577	200	4,492,577	290	6,418,424	290	6,418,424	1,204	16,356,168	
29年度	198	4,727,050	198	4,727,050	262	6,191,577	262	6,191,577	1,140	14,891,641	
30年度	161	3,347,000	161	3,347,000	283	5,580,928	283	5,580,928	1,018	12,657,713	
令和元年度	139	3,034,770	139	3,034,770	295	5,224,732	295	5,224,732	862	10,467,751	
<b>2年度</b>	<b>48</b>	<b>1,063,000</b>	<b>48</b>	<b>1,063,000</b>	<b>356</b>	<b>5,610,093</b>	<b>356</b>	<b>5,610,093</b>	<b>554</b>	<b>5,920,658</b>	
4月	29	706,500	29	706,500	27	559,008	27	559,008	864	10,615,243	
5月	5	138,000	34	844,500	24	420,255	51	979,263	845	10,332,988	
6月	1	15,000	35	859,500	26	747,988	77	1,727,251	820	9,600,000	
7月	3	68,500	38	928,000	39	469,478	116	2,196,729	784	9,199,022	
8月	1	31,000	39	959,000	39	621,034	155	2,817,763	746	8,608,988	
9月	2	33,500	41	992,500	42	687,835	197	3,505,598	706	7,954,653	
10月	1	5,000	42	997,500	14	422,673	211	3,928,271	693	7,536,980	
11月	1	13,500	43	1,011,000	27	255,072	238	4,183,343	667	7,295,408	
12月	2	8,000	45	1,019,000	26	415,661	264	4,599,004	643	6,887,747	
3年1月	2	17,000	47	1,036,000	26	370,972	290	4,969,976	619	6,533,775	
2月	-	-	47	1,036,000	34	297,279	324	5,267,255	585	6,236,496	
3月	1	27,000	48	1,063,000	32	342,838	356	5,610,093	554	5,920,658	

## 59 主要金融機関数（店舗数）

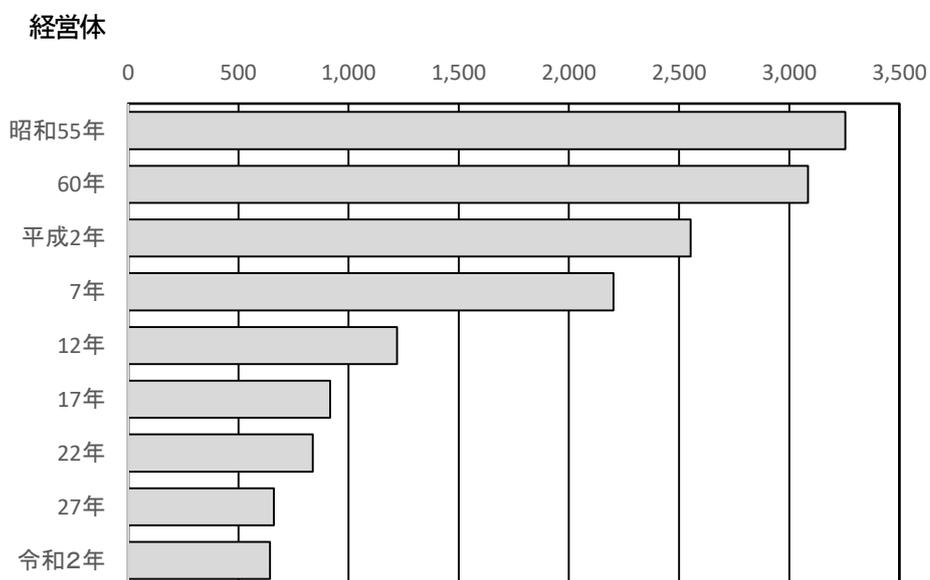
(単位 件)		(各年4月現在) (会計課)					
年次別	銀行	郵便局	信用金庫	農業 協同組合	信用組合	信用農業 協同組合	労働金庫
平成29年	14	18	7	13	-	-	1
30年	14	18	7	13	-	-	1
31年	14	18	7	13	-	-	1
令和2年	14	18	7	13	-	-	1
3年	14	18	7	13	-	-	1

(注) 郵便局とは、ゆうちょ銀行の貯金業務を請負っている日本郵便株式会社の市内各郵便局を示す。

## 60 事業協同組合及び企業組合数

(単位 件・人・円)		(令和3年12月末) (神奈川県中小企業団体中央会)				
区分	組合数	組合員総数	平均1組合当たり 組合員数	払込済出資額	平均1組合当たり 払込済出資額	
事業協同組合	21	676	32	772,956,000	36,807,429	
企業組合	1	5	5	600,000	600,000	
信用協同組合	-	-	-	-	-	
商店街振興組合	2	103	52	8,160,000	4,080,000	
商工組合	-	-	-	-	-	

### 農家数の推移 農林業センサス結果





## 61 農業経営体数

(単位 経営体)		(令和2年2月現在) (農林業センサス)				
地区別	総数	法人化している				法人化していない
		農事組合法人	会社	各種団体	その他の法人	個人経営体
<b>総数</b>	<b>682</b>	<b>1</b>	<b>9</b>	<b>1</b>	<b>1</b>	<b>670</b>
厚木	3	-	-	-	-	3
依知	118	-	2	-	-	116
睦合	122	-	1	1	-	120
荻野	59	-	-	-	-	59
小鮎	77	1	4	-	-	72
玉川	54	-	-	-	1	53
南毛利	119	-	1	-	-	118
相川	130	-	1	-	-	129

(注) 農業経営体とは、経営耕地面積が30a以上、事業の規模が各基準以上又は農作業の受託の事業を行う者

## 62 地区別・経営耕地規模別農家数

(単位 経営体)		(令和2年2月現在) (農林業センサス)						
地区別	総数	0.3ha 未満※	0.3～ 0.5ha	0.5～ 1.0ha	1.0～ 1.5ha	1.5～ 2.0ha	2.0～ 3.0ha	3.0ha 以上
<b>総数</b>	<b>682</b>	<b>41</b>	<b>212</b>	<b>282</b>	<b>82</b>	<b>33</b>	<b>23</b>	<b>9</b>
厚木	3	-	1	2	-	-	-	-
依知	118	6	37	49	17	3	2	4
睦合	122	14	30	56	12	3	6	1
荻野	59	1	23	21	7	6	1	-
小鮎	77	2	22	32	10	4	4	3
玉川	54	2	19	24	5	3	1	-
南毛利	119	7	45	39	14	6	7	1
相川	130	9	35	59	17	8	2	-

(注) ※0.3ha未満は経営耕地なしを含む。

63 地区別農家世帯員数及び日数階層別・年齢階層別農業従事世帯員数

(単位 人)

(男)

日数階層別

地区別	農家世帯員数			自営農業に従事した世帯員数 (15歳以上)					
	総数	14歳以下	15歳以上	総数	年間農業従事99日以下	100～149日	150～199日	200～249日	250日以上
<b>総数</b>	<b>1,106</b>	<b>41</b>	<b>1,065</b>	<b>670</b>	<b>99</b>	<b>105</b>	<b>131</b>	<b>104</b>	<b>231</b>
厚木	4	-	4	3	1	-	1	-	1
依知	181	7	174	119	21	10	24	26	38
睦合	199	5	194	103	21	18	22	17	25
荻野	103	3	100	65	3	12	10	5	35
小鮎	118	5	113	71	6	9	6	17	33
玉川	82	2	80	47	5	5	5	6	26
南毛利	198	10	188	110	20	21	13	17	39
相川	221	9	212	152	22	30	50	16	34

年齢階層別

地区別	自営農業に主として従事した世帯員数 (15歳以上)								
	総数	15～19歳	20～29歳	30～39歳	40～49歳	50～59歳	60～69歳	70～79歳	80歳以上
<b>総数</b>	<b>670</b>	<b>2</b>	<b>9</b>	<b>25</b>	<b>38</b>	<b>79</b>	<b>197</b>	<b>186</b>	<b>134</b>
厚木	3	-	-	-	-	-	3	-	-
依知	119	-	1	6	3	13	35	35	26
睦合	103	-	-	6	6	15	35	19	22
荻野	65	-	1	2	4	7	14	21	16
小鮎	71	-	-	1	6	4	21	21	18
玉川	47	-	1	1	1	6	12	16	10
南毛利	110	-	2	3	6	18	30	31	20
相川	152	2	4	6	12	16	47	43	22

(単位 人)

(女)

日数階層別

(令和2年2月現在) (農林業センサス)

地区別	農家世帯員数			自営農業に従事した世帯員数 (15歳以上)					
	総数	14歳以下	15歳以上	総数	年間農業従事99日以下	100～149日	150～199日	200～249日	250日以上
<b>総数</b>	<b>1,072</b>	<b>44</b>	<b>1,028</b>	<b>367</b>	<b>75</b>	<b>91</b>	<b>72</b>	<b>53</b>	<b>76</b>
厚木	6	-	6	-	-	-	-	-	-
依知	190	4	186	55	19	11	8	7	10
睦合	189	5	184	52	13	15	13	2	9
荻野	101	10	91	29	4	9	3	3	10
小鮎	108	4	104	39	8	9	8	6	8
玉川	77	3	74	28	2	6	9	4	7
南毛利	195	7	188	58	10	10	6	15	17
相川	206	11	195	106	19	31	25	16	15

年齢階層別

地区別	自営農業に主として従事した世帯員数 (15歳以上)								
	総数	15～19歳	20～29歳	30～39歳	40～49歳	50～59歳	60～69歳	70～79歳	80歳以上
<b>総数</b>	<b>367</b>	<b>-</b>	<b>4</b>	<b>6</b>	<b>11</b>	<b>56</b>	<b>115</b>	<b>116</b>	<b>59</b>
厚木	-	-	-	-	-	-	-	-	-
依知	55	-	2	-	2	5	21	18	7
睦合	52	-	-	1	1	10	18	11	11
荻野	29	-	-	-	1	3	11	11	3
小鮎	39	-	-	-	-	2	15	15	7
玉川	28	-	-	-	1	4	5	10	8
南毛利	58	-	-	2	3	15	11	19	8
相川	106	-	2	3	3	17	34	32	15

### 64 地区別経営耕地等利用状況

(単位 a) (令和2年2月現在) (農林業センサス)

地区別	経営耕地 総面積	田					畑		樹園地
		田 総面積	うち 水稻	うち 小麦	うち 大豆	左記以外 の雑穀・ 豆類等	畑 総面積	うち牧草 専用地	樹園地 総面積
<b>総数</b>	<b>53,013</b>	<b>29,928</b>	<b>22,904</b>	<b>68</b>	<b>85</b>	<b>68</b>	<b>20,053</b>	<b>333</b>	<b>3,032</b>
厚木	161	98	65	-	-	-	63	-	-
依知	9,076	5,745	4,493	2	5	-	2,809	-	522
睦合	8,758	5,617	3,713	-	3	8	2,946	150	195
荻野	4,382	1,630	868	43	53	3	2,531	-	221
小鮎	8,056	3,769	2,989	-	-	-	3,800	70	487
玉川	3,810	1,317	897	-	1	5	2,154	15	339
南毛利	9,417	5,615	4,669	23	23	40	3,228	98	574
相川	9,353	6,137	5,210	-	-	12	2,522	-	694

### 65 地区別農産物販売金額1位の部門別経営体数

(単位 経営体) (令和2年2月現在) (農林業センサス)

地区別	計	稲	麦類	穀類 いも類 豆類	工芸 農作物	露地 野菜	施設 野菜	果樹類	花き 花木	その他 の作物	酪農	肉用牛	養豚	養鶏	養蚕	その他 の畜産
<b>総数</b>	<b>516</b>	<b>268</b>	<b>-</b>	<b>13</b>	<b>3</b>	<b>115</b>	<b>29</b>	<b>48</b>	<b>22</b>	<b>6</b>	<b>8</b>	<b>2</b>	<b>2</b>	<b>-</b>	<b>-</b>	<b>-</b>
厚木	2	2	-	-	-	-	-	-	-	-	-	-	-	-	-	-
依知	94	68	-	1	-	14	1	5	4	-	-	-	1	-	-	-
睦合	78	60	-	3	2	9	2	-	-	-	1	-	1	-	-	-
荻野	41	9	-	4	1	14	2	4	2	3	2	-	-	-	-	-
小鮎	47	13	-	3	-	18	-	5	2	2	3	1	-	-	-	-
玉川	43	10	-	-	-	28	1	3	1	-	-	-	-	-	-	-
南毛利	89	55	-	1	-	16	3	9	3	-	1	1	-	-	-	-
相川	122	51	-	1	-	16	20	22	10	1	1	-	-	-	-	-

### 66 地区別経営主年齢階層別の経営体数

(単位 経営体) (令和2年2月現在) (農林業センサス)

地区別	総数	29歳以下	30～39	40～49	50～59	60～69	70～79	80歳以上
<b>総数</b>	<b>682</b>	<b>2</b>	<b>7</b>	<b>18</b>	<b>73</b>	<b>204</b>	<b>211</b>	<b>167</b>
厚木	3	-	-	-	-	3	-	-
依知	118	-	1	-	15	31	37	34
睦合	122	-	3	4	16	42	27	30
荻野	59	1	2	2	4	13	21	16
小鮎	77	-	-	5	4	21	25	22
玉川	54	-	-	1	8	14	19	12
南毛利	119	1	1	3	15	35	38	26
相川	130	-	-	3	11	45	44	27

## 67 保有山林面積規模別経営体数

(単位 経営体)		(令和2年2月現在) (農林業センサス)										
地区別	計	保有山林なし	3ha未満	3～5	5～10	10～20	20～30	30～50	50～100	100～500	500～1,000	1,000ha以上
<b>総数</b>	<b>13</b>	<b>2</b>	<b>1</b>	<b>3</b>	<b>3</b>	-	-	<b>1</b>	<b>2</b>	<b>1</b>	-	-
厚木	-	-	-	-	-	-	-	-	-	-	-	-
依知	-	-	-	-	-	-	-	-	-	-	-	-
睦合	×	×	×	×	×	×	×	×	×	×	×	×
荻野	4	-	1	-	1	-	-	-	1	1	-	-
小鮎	4	-	-	1	2	-	-	-	1	-	-	-
玉川	3	1	-	1	-	-	-	1	-	-	-	-
南毛利	×	×	×	×	×	×	×	×	×	×	×	×
相川	-	-	-	-	-	-	-	-	-	-	-	-

## 68 地区別保有山林面積

(単位 ha)		(令和2年2月現在) (農林業センサス)									
地区別	計	3ha未満	3～5	5～10	10～20	20～30	30～50	50～100	100～500	500～1,000	1,000ha以上
<b>総数</b>	<b>33,086</b>	<b>102</b>	<b>1,217</b>	<b>2,212</b>	-	-	<b>3,625</b>	<b>12,130</b>	<b>13,800</b>	-	-
厚木	-	-	-	-	-	-	-	-	-	-	-
依知	-	-	-	-	-	-	-	-	-	-	-
睦合	×	×	×	×	×	×	×	×	×	×	×
荻野	21,462	102	-	600	-	-	-	6,960	13,800	-	-
小鮎	7,182	-	400	1,612	-	-	-	5,170	-	-	-
玉川	4,056	-	431	-	-	-	3,625	-	-	-	-
南毛利	×	×	×	×	×	×	×	×	×	×	×
相川	-	-	-	-	-	-	-	-	-	-	-

## 69 水稲・小麦作付面積及び収穫量

(単位 ha・t)		(関東農政局神奈川支局)					
年次別	水稲			小麦			
	作付面積	10a当たり収量	収穫量	作付面積	10a当たり収量	収穫量	
平成28年	441	0.50	2,220	2	0.288	5	
29年	439	0.52	2,270	2	0.296	7	
30年	438	0.50	2,190	4	0.295	11	
令和元年	432	0.48	2,070	7	0.282	19	
2年	426	0.48	2,050	8	0.227	17	

(注) 作付面積は乾燥子実用作付面積

# 70 家畜の種類別農場数及び頭羽数

(単位 件・頭・羽)

(農業政策課)

家畜の種類	平成29年								平成30年							
	総数		大規模農場		小規模農場		その他		総数		大規模農場		小規模農場		その他	
	農場数	頭羽数	農場数	頭羽数	農場数	頭羽数	農場数	頭羽数	農場数	頭羽数	農場数	頭羽数	農場数	頭羽数	農場数	頭羽数
乳用牛	11	250	-	-	-	-	11	250	11	251	-	-	-	-	11	251
肉用牛	3	30	-	-	-	-	3	30	3	29	-	-	-	-	3	29
水牛	-	-	-	-	-	-	-	-	-	-	-	-	-	-	-	-
鹿	1	1	-	-	1	1	-	-	-	-	-	-	-	-	-	-
馬	9	98	-	-	-	-	9	98	9	112	-	-	1	1	8	111
めん羊	2	8	-	-	2	8	-	-	2	10	-	-	1	2	1	8
山羊	5	26	-	-	4	9	1	17	6	27	-	-	5	9	1	18
豚	7	7,129	1	5,067	3	6	3	2,056	7	6,811	1	4,984	3	6	3	1,821
いのしし	-	-	-	-	-	-	-	-	-	-	-	-	-	-	-	-
採卵用鶏	14	1,731	-	-	11	240	3	1,491	11	1,338	-	-	9	197	2	1,141
肉用鶏	1	3	-	-	1	3	-	-	-	-	-	-	-	-	-	-
あひる	2	18	-	-	2	18	-	-	1	1	-	-	1	1	-	-
うずら	1	838	-	-	-	-	1	838	2	747	-	-	1	5	1	742
きじ	1	2	-	-	1	2	-	-	1	2	-	-	1	2	-	-
だちょう	1	3	-	-	1	3	-	-	1	2	-	-	1	2	-	-
ほろほろ鳥	1	13	-	-	1	13	-	-	1	30	-	-	1	30	-	-
七面鳥	-	-	-	-	-	-	-	-	-	-	-	-	-	-	-	-

家畜の種類	令和元年								令和2年							
	総数		大規模農場		小規模農場		その他		総数		大規模農場		小規模農場		その他	
	農場数	頭羽数	農場数	頭羽数	農場数	頭羽数	農場数	頭羽数	農場数	頭羽数	農場数	頭羽数	農場数	頭羽数	農場数	頭羽数
乳用牛	11	236	-	-	-	-	11	236	10	231	-	-	-	-	10	231
肉用牛	3	29	-	-	-	-	3	29	3	33	-	-	-	-	3	33
水牛	-	-	-	-	-	-	-	-	-	-	-	-	-	-	-	-
鹿	-	-	-	-	-	-	-	-	-	-	-	-	-	-	-	-
馬	9	101	-	-	1	1	8	100	9	89	-	-	1	1	8	88
めん羊	3	16	-	-	2	3	1	13	3	14	-	-	2	3	1	11
山羊	6	29	-	-	5	9	1	20	6	59	-	-	4	9	2	50
豚	7	6,693	1	4,611	3	6	3	2,076	7	7,497	1	5,581	3	6	3	1,910
いのしし	-	-	-	-	-	-	-	-	-	-	-	-	-	-	-	-
採卵用鶏	12	1,338	-	-	10	194	2	1,144	15	1,366	-	-	13	232	2	1,134
肉用鶏	-	15	-	-	-	-	-	15	-	15	-	-	-	-	-	15
あひる	-	-	-	-	-	-	-	-	-	-	-	-	-	-	-	-
うずら	2	844	-	-	1	4	1	840	3	847	-	-	2	7	1	840
きじ	1	4	-	-	1	4	-	-	1	4	-	-	1	4	-	-
だちょう	1	2	-	-	1	2	-	-	1	2	-	-	1	2	-	-
ほろほろ鳥	1	30	-	-	1	30	-	-	1	30	-	-	1	30	-	-
七面鳥	-	-	-	-	-	-	-	-	-	-	-	-	-	-	-	-

家畜の種類	令和3年							
	総数		大規模農場		小規模農場		その他	
	農場数	頭羽数	農場数	頭羽数	農場数	頭羽数	農場数	頭羽数
乳用牛	11	261	-	-	-	-	11	261
肉用牛	1	22	-	-	-	-	1	22
水牛	-	-	-	-	-	-	-	-
鹿	1	1	-	-	1	1	-	-
馬	9	88	-	-	1	1	8	87
めん羊	2	5	-	-	2	5	-	-
山羊	7	58	-	-	5	8	2	50
豚	7	7,338	1	5,480	4	4	2	1,854
いのしし	-	-	-	-	-	-	-	-
採卵用鶏	14	1,321	-	-	12	178	2	1,143
肉用鶏	-	-	-	-	-	-	-	-
あひる	-	-	-	-	-	-	-	-
うずら	2	720	-	-	1	1	1	719
きじ	1	2	-	-	1	2	-	-
だちょう	1	2	-	-	1	2	-	-
ほろほろ鳥	1	24	-	-	1	24	-	-
七面鳥	-	-	-	-	-	-	-	-

(注) 採卵用鶏の1農場で肉用鶏も飼養している。国の調査では、採卵用又は肉用のどちらか多い方で農場数を計算しているため、肉用の農場は0となっている。

## 71 森林資源

(単位 面積ha・蓄積1,000m<sup>3</sup>)

(各年4月現在)(神奈川県環境農政局森林再生課)

年次別	総計		針葉樹		広葉樹		竹	未立木地 伐跡面積	採草地 笹地面積	崩壊地 面積	その他
	面積	蓄積	面積	蓄積	面積	蓄積	面積				
平成10年	2,664	400	746	217	1,749	182	25	135	4	3	1
12年	2,658	421	756	228	1,739	193	24	131	4	3	1
15年	2,657	447	758	242	1,735	204	24	132	4	3	1
20年	2,644	488	760	267	1,738	221	24	115	4	3	1
25年	2,649	529	761	290	1,741	239	24	115	4	3	1
30年	2,645	562	767	309	1,746	254	25	99	5	3	1

(注) 国有林を除く。

## 72 農地転用状況

(単位 件・筆・m<sup>2</sup>)

(農業委員会)

年度別	総計			住宅用地			工場用地			駐車場		
	件数	筆数	面積	件数	筆数	面積	件数	筆数	面積	件数	筆数	面積
平成28年度	289	479	135,733	168	251	54,702	2	3	527	49	87	28,273
29年度	252	431	156,941	155	251	70,216	2	9	668	40	62	23,727
30年度	296	553	219,256	141	226	56,645	3	5	2,367	50	77	30,555
令和元年度	228	440	159,742	116	194	48,393	5	34	13,852	50	79	34,533
2年度	193	587	251,035	89	128	33,136	2	2	367	49	82	29,143

年度別	資材置場			農業用施設			その他		
	件数	筆数	面積	件数	筆数	面積	件数	筆数	面積
平成28年度	21	41	23,853	-	-	-	49	97	28,378
29年度	27	40	23,329	-	-	-	28	69	39,001
30年度	29	58	29,191	2	2	535	71	185	99,963
令和元年度	26	55	33,638	3	6	577	28	72	28,749
2年度	14	29	15,724	3	4	1,029	36	342	171,636

### 73 農業共済事業状況

(単位 千円・a)

(神奈川県農業共済組合)

年度別	総額			水稻			陸稲		
	共済金額	農家負担掛金	支払共済金	引受面積	共済金額	支払共済金	引受面積	共済金額	支払共済金
平成28年度	818,498	5,062	6,966	28,364	160,179	57	-	-	-
29年度	880,372	9,106	9,240	28,509	157,560	66	-	-	-
30年度	924,305	8,982	23,460	28,103	154,978	-	-	-	-
令和元年度	835,187	11,999	20,629	25,931	141,724	227	-	-	-
2年度	869,372	10,804	27,500	23,410	145,449	25	-	-	-

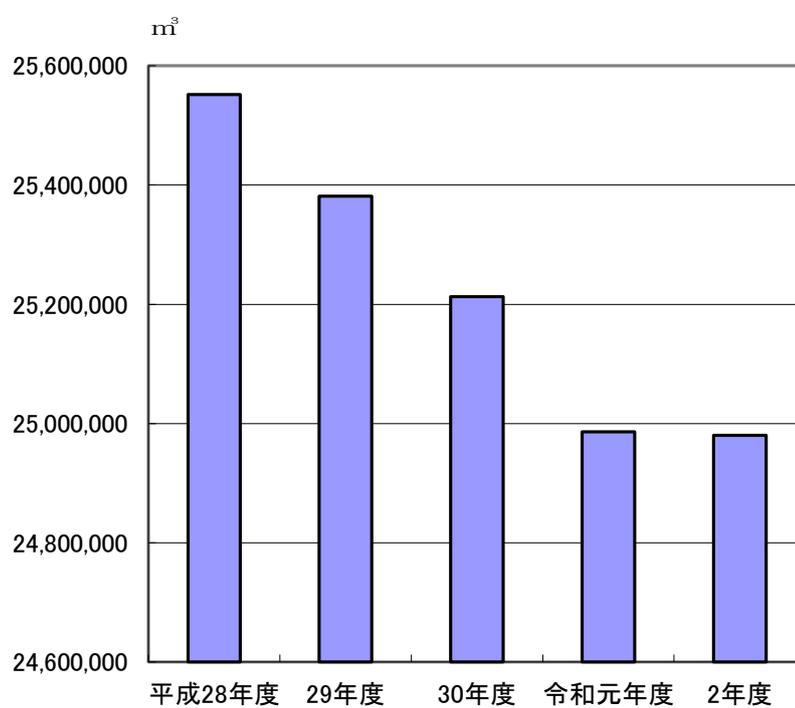
  

年度別	麦			家畜			園芸施設		
	引受面積	共済金額	支払共済金	引受箱数	共済金額	支払共済金	引受棟数	共済金額	支払共済金
平成28年度	132	252	-	575	41,065	6,755	135	568,972	92
29年度	216	393	-	6,301	122,828	9,143	133	561,841	-
30年度	299	560	-	6,277	145,834	22,824	144	587,222	608
令和元年度	334	646	-	7,466	180,384	18,545	128	480,614	609
2年度	343	630	-	7,058	179,398	21,510	129	514,919	98

年度別	果樹(梨)			茶			大豆		
	引受面積	共済金額	支払共済金	引受面積	共済金額	支払共済金	引受面積	共済金額	支払共済金
平成28年度	467	39,370	-	95	1,559	-	481	1,937	62
29年度	403	34,100	-	95	1,458	-	587	2,193	31
30年度	381	31,833	-	95	1,508	-	647	2,370	28
令和元年度	341	27,844	775	95	1,507	441	684	2,468	32
2年度	311	25,493	5,338	95	1,389	468	567	2,094	61

県営水道給水量の推移





## 74 ガス需要状況

(単位 件・m<sup>3</sup>: 10,750Kcal/m<sup>3</sup>)

(厚木瓦斯(株))

年次別	総数		家庭用		商業用		工業用		公用・医療用	
	調定 件数	消費量	調定 件数	消費量	調定 件数	消費量	調定 件数	消費量	調定 件数	消費量
平成28年	425,863	53,253,835	405,795	11,110,646	14,739	15,869,047	518	22,193,860	4,811	4,080,282
29年	430,505	53,493,506	410,423	11,240,470	14,756	15,866,438	499	22,095,392	4,827	4,291,206
30年	432,941	53,254,263	413,263	10,812,818	14,385	16,013,960	511	21,519,741	4,782	4,907,744
令和元年	435,052	51,544,202	415,609	10,865,651	14,235	15,173,835	506	20,863,876	4,702	4,640,840
2年	438,113	47,772,633	419,067	11,146,456	13,836	13,006,196	517	19,357,424	4,693	4,262,557

(注) 1 厚木市のみの数値を示す。

2 調定件数は、年間の累計件数

## 75 県営水道給水戸数及び給水量(有収水量)

(単位 戸・m<sup>3</sup>)

(水道事業統計年報)

区分	平成28年度	平成29年度	平成30年度	令和元年度	令和2年度
給水戸数	99,727	100,982	101,617	102,081	102,434
給水量	25,551,527	25,381,020	25,212,816	24,986,160	24,980,001

(注) 1 厚木市のみの数値を示す。

2 給水戸数は、各年度末の数値

## 76 公共下水道普及状況

(単位 人・%)

(各年度末)(下水道総務課)

年度別	行政区域内 人口	排水区域		処理区域		水洗便所接続済 (処理区域)	
		人口	普及率	人口	普及率	人口	普及率
平成28年度	224,994	200,977	89.3	200,977	89.3	199,564	99.3
29年度	225,194	201,286	89.4	201,286	89.4	200,198	99.5
30年度	224,655	200,837	89.4	200,837	89.4	199,820	99.5
令和元年度	224,139	200,431	89.4	200,431	89.4	199,308	99.4
2年度	223,762	200,087	89.4	200,087	89.4	199,607	99.4

(注) 行政区域内人口は、翌年度4月1日人口

## 77 県営水道用途別給水量（有効水量）

（単位 m<sup>3</sup>）

（水道事業統計年報）

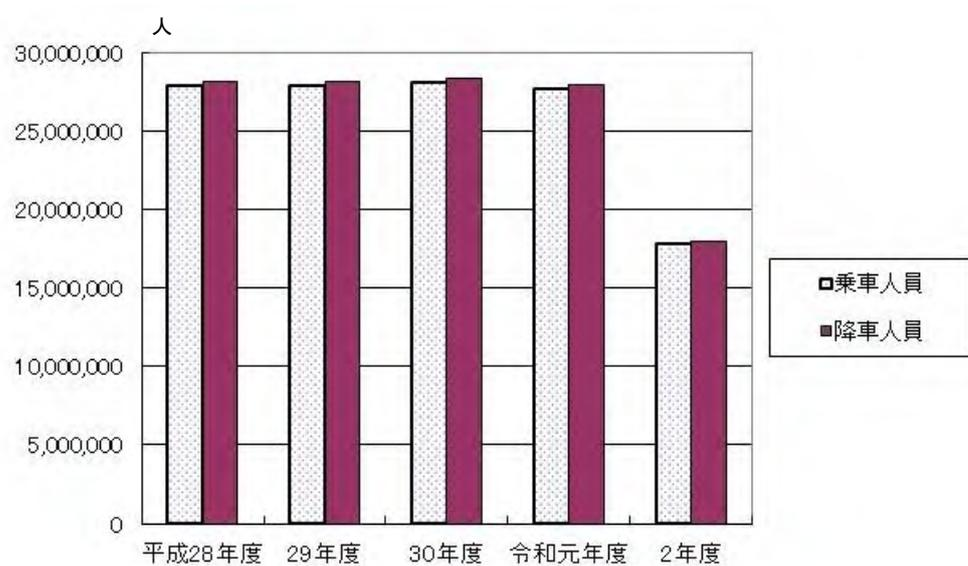
年度別	計	無収水量	有収水量		
			計	家事用	営業用
平成28年度	39,267,947	1,540,110	37,727,837	29,145,181	5,151,044
29年度	39,225,234	1,518,188	37,707,046	29,377,613	5,036,577
30年度	39,044,981	1,530,329	37,514,652	29,232,717	5,000,342
令和元年度	38,715,742	1,516,764	37,198,978	29,116,296	4,963,027
2年度	38,828,406	1,466,728	37,361,678	30,315,391	4,421,818

年度別	有収水量				
	公共用	工業用	浴場用	プール用 (学校のみ)	一時用
平成28年度	1,250,698	2,009,947	-	75,593	95,374
29年度	1,153,645	1,991,637	-	81,866	65,708
30年度	1,095,337	2,007,173	-	82,505	96,578
令和元年度	1,068,052	1,932,565	-	72,689	46,349
2年度	889,446	1,657,789	-	23,959	53,275

（注）県企業庁厚木水道営業所管内（厚木市全域、伊勢原市全域及び愛川町一部）の数値を示す。

本厚木駅乗降車人員状況





## 78 市内鉄道利用状況

(単位 人・万円)

(小田急電鉄(株))

駅名	年度別	乗車人員	降車人員	運賃	一日平均						
					乗車人員			降車人員			運賃
					計	定期	定期外	計	定期	定期外	
総数	平成28年度	37,465,180	37,604,888	974,480	102,645	67,087	35,558	103,027	67,087	65,940	2,670
	29年度	37,623,360	37,771,744	986,779	103,077	67,687	35,390	103,484	67,687	35,797	2,670
	30年度	38,077,509	38,271,213	983,414	104,322	68,632	35,690	104,852	68,632	36,220	2,694
	令和元年度	37,669,794	37,869,104	958,514	102,924	68,566	34,358	103,469	68,566	34,903	2,619
	2年度	24,130,360	24,288,914	612,118	66,110	43,325	22,785	66,544	43,325	23,219	1,677
本厚木	平成28年度	27,913,690	28,136,427	762,219	76,476	48,744	27,732	77,086	48,744	28,342	2,088
	29年度	27,842,417	28,071,733	771,093	76,281	48,779	27,502	76,909	48,779	28,130	2,113
	30年度	28,096,289	28,368,823	767,574	76,976	49,382	27,594	77,722	49,382	28,340	2,103
	令和元年度	27,640,214	27,914,927	746,558	75,520	49,106	26,414	76,271	49,106	27,165	2,040
	2年度	17,799,777	17,964,690	477,025	48,766	31,306	17,460	49,218	31,306	17,912	1,307
愛甲石田	平成28年度	9,551,490	9,468,461	212,261	26,169	18,343	7,826	25,941	18,343	7,598	582
	29年度	9,780,943	9,700,011	215,686	26,796	18,908	7,888	26,575	18,908	7,667	591
	30年度	9,981,220	9,902,390	215,840	27,346	19,250	8,096	27,130	19,250	7,880	591
	令和元年度	10,029,580	9,954,177	211,956	27,404	19,460	7,944	27,198	19,460	7,738	579
	2年度	6,330,583	6,324,224	135,093	17,344	12,019	5,325	17,326	12,019	5,307	370

## 79 市内タクシー輸送状況

(単位 台・km・回・人)

(国土交通省関東運輸局神奈川運輸支局)

年度別	延実働車両台数	実車走行キロ数	輸送回数	輸送人員
平成28年度	70,015	6,841,604	1,396,328	1,885,084
29年度	67,027	6,781,636	1,345,579	1,816,874
30年度	63,594	6,396,920	1,268,105	1,704,811
令和元年度	56,491	5,443,421	1,064,631	1,422,929
2年度	40,332	2,404,170	587,580	711,020

(注) 個人タクシーを除く。

## 80 市内路線バス輸送状況

(単位 路線・km・人)

(神奈川中央交通(株))

年度別	路線数	年間走行キロ数	年間輸送人員
平成28年度	114	8,715,547.6	25,868,384
29年度	114	8,691,227.8	25,679,974
30年度	114	8,629,353.4	25,602,784
令和元年度	115	8,385,936.9	24,683,696
2年度	119	7,898,511.6	15,914,483

## 81 主要公営駐車場利用状況

(単位 台)

((公財) 厚木市環境みどり公社・市街地整備課)

年度・月別	総数	中町立体駐車場	厚木中央公園地下駐車場
平成28年度	733,766	534,445	199,321
29年度	780,017	591,628	188,389
30年度	798,781	604,688	194,093
令和元年度	762,775	581,256	181,519
<b>2年度</b>	<b>665,609</b>	<b>508,630</b>	<b>156,979</b>
4月	38,969	28,291	10,678
5月	42,085	31,510	10,575
6月	57,782	44,249	13,533
7月	61,967	47,794	14,173
8月	60,866	47,136	13,730
9月	58,447	45,144	13,303
10月	60,245	46,535	13,710
11月	57,776	44,616	13,160
12月	61,852	47,723	14,129
3年1月	53,650	41,400	12,250
2月	51,691	39,191	12,500
3月	60,279	45,041	15,238

(注) 平成23年4月1日から厚木中央公園地下駐車場は、指定管理者による管理運営

## 82 自動車総数

(単位 台)

(各年度末) (相模自動車検査登録事務所登録部門課・市民税課)

年度別	総数	登録自動車								小型二輪	軽自動車
		計	貨物用		乗合用	乗用		特種 大型特殊	被けん 引車		
			普通	小型四輪		普通	小型				
平成28年度	142,433	94,176	5,736	7,095	622	36,313	40,598	3,667	145	3,701	44,556
29年度	143,090	94,277	5,826	6,987	627	36,810	40,016	3,833	178	3,681	45,132
30年度	143,798	94,188	5,999	7,029	614	37,200	39,115	4,041	190	3,741	45,869
令和元年度	144,313	93,997	6,155	7,053	615	37,572	38,253	4,136	213	3,761	46,555
2年度	144,203	93,359	6,138	7,071	605	37,984	37,202	4,145	214	3,787	47,057

- (注) 1 小型二輪及び軽自動車は、市民税課が所管する賦課車両台数  
 2 小型二輪は、排気量250ccを超える車輛  
 3 軽自動車は、排気量125ccを超え250cc以下の二輪車両及び排気量660cc以下の三輪・四輪以上の車両

### 83 道路交通量状況

(単位 台)

(平成27年10月現在) (全国道路・街路交通情勢調査)

路線名	観測地点	自動車類交通量							
		昼間12時間			24時間			平成22年度	
		小型車	大型車	計	小型車	大型車	計	昼間12時間	24時間
東名高速	海老名JCT～厚木	62,533	27,870	90,403	86,638	58,985	145,623	83,403	128,920
	厚木～秦野中井	35,411	21,668	57,079	50,704	49,924	100,628	53,882	90,752
129号線	戸田	17,576	8,018	25,594	25,603	13,059	38,662	30,953	46,129
	山際	18,702	9,834	28,536	28,232	12,860	41,092	30,797	44,040
246号線	金田	32,825	9,695	42,520	48,757	16,298	65,055	48,900	81,663
	松枝2	32,356	9,829	42,185	49,312	17,340	66,652	48,900	81,663
	船子	26,728	8,441	35,169	39,161	13,593	52,754	24,738	39,086
271号線 (小田原厚木道路)	厚木西 I C	19,856	5,124	24,980	26,381	8,298	34,679	23,754	31,615
412号線	林	16,641	1,975	18,616	22,371	3,319	25,690	18,576	26,749
	及川	12,411	1,915	14,326	16,655	2,828	19,483	16,114	23,043
	上荻野	6,960	1,084	8,044	9,196	1,503	10,699	11,053	15,806
厚木清川線	林	7,001	880	7,881	9,085	1,239	10,324	7,746	11,154
	飯山	3,752	470	4,222	4,761	643	5,404	4,572	6,172
相模原大磯線	棚沢	5,583	1,553	7,136	7,409	1,868	9,277	7,531	10,845
	飯山	11,296	2,299	13,595	15,245	3,108	18,353	14,247	20,373
伊勢原津久井線	七沢	4,075	520	4,595	5,178	704	5,882	5,335	7,202
厚木愛川津久井線	下川入	4,087	682	4,769	5,231	873	6,104	4,770	6,821
厚木城山線	上依知	8,897	2,690	11,587	12,191	3,336	15,527	13,642	19,508
太井上依知線	上依知	5,351	3,667	9,018	7,848	4,146	11,994	11,396	15,385
酒井金田線	岡田	9,628	2,211	11,839	13,001	2,863	15,864	12,652	18,219
	金田	5,200	2,145	7,345	7,080	2,469	9,549	6,968	10,034
本厚木停車場線	中町2	8,007	1,128	9,135	10,486	1,572	12,058	9,182	13,222
上粕屋厚木線	恩名	8,079	832	8,911	10,495	1,268	11,763	9,942	14,316
愛甲石田停車場酒井線	愛甲東	8,140	1,864	10,004	10,845	2,360	13,205	10,231	14,733
横浜・伊勢原線	戸田	15,899	4,471	20,370	23,502	6,596	30,098	20,659	29,719
藤沢座間厚木線	関口	16,446	2,554	19,000	22,301	3,919	26,220	18,550	25,043

(注) 1 昼間の調査時間は平日午前7時～午後7時

2 交通量は上下線合計

### 84 電話の普及状況

(単位 件)

(東日本電信電話(株)神奈川事業部)

年度別	加入電話		公衆電話
	契約数 (アナログ)	契約数 (デジタル)	施設数
平成28年度	94,132	13,659	248
29年度	87,446	12,643	238
30年度	80,883	11,649	245
令和元年度	75,094	10,731	242
2年度	70,216	9,829	242

(注) 1 加入電話の数値は厚木市、海老名市、大和市、愛甲郡、座間市(相模が丘の一部を除く)、相模原市(磯部ほか一部を含む)のビル電話、利用休止を除いた合計の数値

2 公衆電話については、厚木市のみの数値

## 85 高速道路インターチェンジ月別利用状況

(単位 台)

(中日本高速道路㈱東京支社)

進行方向	平成28年	平成29年	平成30年	令和元年	令和2年
合計	23,933,959	24,055,469	23,041,623	21,806,687	19,588,994
厚木インター入	12,362,128	12,355,043	11,879,175	11,078,022	9,956,715
厚木インター出	11,571,831	11,700,426	11,162,448	10,728,665	9,632,279
合計	-	-	1,028,643	2,221,617	2,452,167
厚木南インター入	-	-	460,436	995,092	1,146,253
厚木南インター出	-	-	568,207	1,226,525	1,305,914
合計	4,099,338	4,360,818	4,476,665	4,566,891	4,237,025
圏央厚木インター入	1,824,194	1,954,868	2,001,769	2,047,699	1,921,311
圏央厚木インター出	2,275,144	2,405,950	2,474,896	2,519,192	2,315,714
合計	-	-	-	-	178,079
圏央厚木PAスマートインター入	-	-	-	-	70,737
圏央厚木PAスマートインター出	-	-	-	-	107,342

進行方向	令和2年月別					
	1月	2月	3月	4月	5月	6月
合計	1,741,818	1,729,524	1,764,055	1,240,053	1,188,120	1,529,825
厚木インター入	893,797	880,413	900,976	633,831	607,873	780,263
厚木インター出	848,021	849,111	863,079	606,222	580,247	749,562
合計	197,790	203,110	220,277	163,886	147,868	185,701
厚木南インター入	88,847	93,300	100,464	75,530	69,196	85,845
厚木南インター出	108,943	109,810	119,813	88,356	78,672	99,856
合計	362,381	362,920	379,520	292,699	274,354	346,434
圏央厚木インター入	161,837	163,764	170,785	133,332	126,217	157,792
圏央厚木インター出	200,544	199,156	208,735	159,367	148,137	188,642
合計	-	-	-	-	-	-
圏央厚木PAスマートインター入	-	-	-	-	-	-
圏央厚木PAスマートインター出	-	-	-	-	-	-

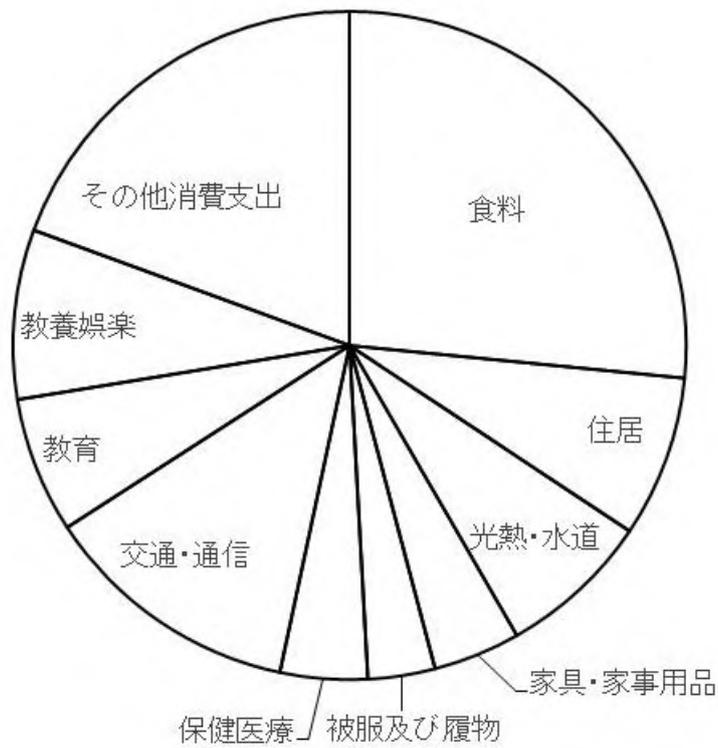
進行方向	令和2年月別					
	7月	8月	9月	10月	11月	12月
合計	1,658,701	1,783,837	1,706,170	1,781,014	1,713,752	1,752,125
厚木インター入	845,700	915,310	867,501	889,608	857,498	883,945
厚木インター出	813,001	868,527	838,669	891,406	856,254	868,180
合計	202,379	219,511	215,505	228,628	232,923	234,589
厚木南インター入	93,287	104,893	101,236	107,177	113,773	112,705
厚木南インター出	109,092	114,618	114,269	121,451	119,150	121,884
合計	371,603	376,979	375,677	369,631	356,078	368,749
圏央厚木インター入	170,096	171,471	168,151	168,567	161,369	167,930
圏央厚木インター出	201,507	205,508	207,526	201,064	194,709	200,819
合計	-	-	7,413	54,494	57,178	58,994
圏央厚木PAスマートインター入	-	-	2,955	22,116	22,269	23,397
圏央厚木PAスマートインター出	-	-	4,458	32,378	34,909	35,597

- (注) 1 圏央厚木インターは平成25年3月30日開通  
 2 厚木南インターは平成30年1月28日開通  
 3 圏央厚木PAスマートインターは令和2年9月26日開通

# 9

## 家計・物価

1世帯当たり1か月間の支出  
2019年全国家計構造調査結果





## 86 世帯類型別1世帯当たり1か月間の支出

(単位 円)

(2019年全国計構造調査)

	総世帯	二人以上	核家族	夫婦のみ	夫婦と未婚 の子供が1 人	夫婦と未婚 の子供が2 人	夫婦と未婚 の子供が3 人以上	男親又は女 親と未婚の 子供	夫婦と子供 と親の世帯	その他	単身
消費支出	242,363	286,459	288,292	253,557	251,786	318,071	629,791	183,511	-	258,746	146,806
食料	64,359	74,112	73,980	64,940	77,719	83,216	89,158	55,769	-	76,112	43,224
住居	18,936	18,316	17,981	25,463	15,473	13,228	101	16,488	-	23,380	20,278
光熱・水道	17,818	20,139	19,335	16,821	19,133	22,767	18,325	25,856	-	32,293	12,789
家具・家事用品	10,154	13,330	13,691	8,941	15,222	12,735	48,942	5,017	-	7,868	3,272
被服及び履物	7,804	10,164	9,939	8,596	5,700	14,264	22,890	4,747	-	13,567	2,689
保健医療	10,167	12,750	13,263	19,457	11,500	8,849	1,092	8,862	-	4,998	4,569
交通・通信	30,334	37,170	37,021	35,574	40,508	35,833	41,754	27,850	-	39,417	15,522
教育	15,925	23,274	24,751	-	3,539	72,135	98,659	-	-	930	-
教養娯楽	19,874	23,687	24,028	27,230	23,573	22,786	15,107	15,116	-	18,542	11,610
その他消費支出	46,991	53,516	54,301	46,535	39,419	32,259	293,762	23,807	-	41,639	32,851
持ち家（現住居）の帰属家賃	68,384	68,693	69,452	71,382	64,792	71,723	65,989	72,214	-	57,218	67,715

### 87 購入形態別1世帯当たり1か月間の支出

(単位 円)

(2019年全国家計構造調査)

	合計	現金	クレジットカード、掛 買い、月賦 (電子マネー(ポストペ イ)を含む)	電子マネー (プリペイド)
消費支出	242,363	189,870	44,471	8,022
食料	64,359	45,881	12,504	5,975
住居	18,936	18,884	51	1
光熱・水道	17,818	14,775	3,040	3
家具・家事用品	10,154	7,011	2,834	310
被服及び履物	7,804	4,635	2,931	238
保健医療	10,167	8,628	1,352	187
交通・通信	30,334	18,484	11,175	676
教育	15,925	15,188	737	-
教養娯楽	19,874	13,200	6,422	252
その他消費支出	46,991	43,185	3,425	381

### 88 世帯類型別1世帯当たり資産現在高・負債現在高

(単位 千円)

(2019年全国家計構造調査)

	総世帯	二人以上	核家族	夫婦のみ	夫婦と未婚 の子供が1 人	夫婦と未婚 の子供が2 人	夫婦と未婚 の子供が3 人以上	男親又は女 親と未婚の 子供	夫婦と子供 と親の世帯	その他	単身
純金融資産 (貯蓄-負債)	11,917	8,773	9,755	15,469	8,890	4,852	9,305	1,167	2,533	-171	17,900
金融資産残高 (貯蓄現在高)	19,031	18,257	18,077	18,836	18,096	17,607	30,884	5,059	6,444	23,814	20,506
金融負債残高	7,115	9,484	8,322	3,367	9,206	12,755	21,579	3,892	3,912	23,985	2,606
住宅・宅地	29,899	27,434	25,837	21,781	33,891	22,070	30,165	21,205	31,770	43,719	34,589
純資産総額 (純金融資産+ 住宅・宅地)	41,816	36,206	35,593	37,250	42,781	26,922	39,471	22,373	34,303	43,549	52,489

## 89 消費生活相談件数等

(単位 件・%)

(セーフコミュニティくらし安全課)

年度別 項目	苦情相談		問い合わせ・要望件数	
	件数	構成比	件数	構成比
平成28年度	1,416	100.0	101	100.0
29年度	1,370	100.0	107	100.0
30年度	1,875	100.0	137	100.0
令和元年度	1,510	100.0	94	100.0
<b>2年度</b>	<b>1,359</b>	100.0	<b>109</b>	100.0
商品一般	135	9.9	7	6.4
食料品	127	9.4	4	3.7
住居品	51	3.8	2	1.8
光熱水品	31	2.3	2	1.8
被服品	69	5.1	4	3.7
保健衛生品	115	8.5	9	8.3
教養娯楽品	105	7.7	8	7.3
車両・乗り物	38	2.8	1	0.9
土地・建物・設備	37	2.7	3	2.8
他の商品	-	0.0	-	0.0
商品関連役務	146	10.7	12	11.0
役務一般	468	34.4	43	39.5
他の相談	37	2.7	14	12.8

(注) 苦情相談は商品サービスの購入又は消費過程において生じた苦情件数

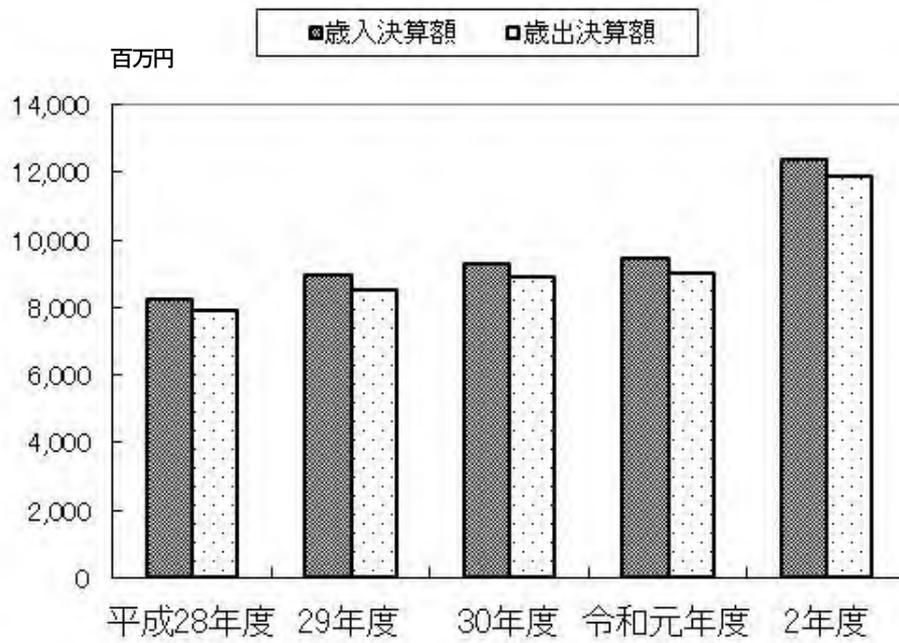
## 90 たばこ消費状況

(単位 千本)

(市民税課)

年度別	平成28年度	平成29年度	平成30年度	令和元年度	令和2年度
消費量	396,543	363,049	333,653	323,764	299,594

歳入・歳出決算額推移  
(一般会計予算)





## 91 一般会計財源別歳入決算額

(単位 千円・%)

(財政課)

年度別	歳入決算額(A)	自主財源(B)	依存財源(C)	B/A
平成28年度	82,510,429	55,495,396	27,015,033	67.3
29年度	89,351,149	60,432,317	28,918,832	67.6
30年度	92,892,541	60,121,651	32,770,890	64.7
令和元年度	94,401,339	62,496,811	31,904,528	66.2
2年度	123,997,067	63,087,316	60,909,751	50.9

## 92 一般会計歳入歳出決算額及び市税収入済額

(単位 千円・%)

(財政課)

年度別	歳入決算額 (A)	対前 年比	歳出決算額 (B)	対前 年比	市税収入済額 (C)	対前 年比	C/A	市民1人当り の歳出決算額
平成28年度	82,510,429	97.7	78,957,643	98.6	43,666,622	91.5	52.9	351
29年度	89,351,149	108.3	85,274,754	108.0	49,526,491	113.4	55.4	379
30年度	92,892,541	104.0	88,916,674	104.3	48,105,970	97.1	51.8	396
令和元年度	94,401,339	101.6	90,012,596	101.2	48,584,337	101.0	51.5	402
2年度	123,997,067	131.4	118,561,628	131.7	48,785,571	100.4	39.3	530

(注) 算出の基礎にした人口は、翌年度4月1日人口

### 93 会計別歳入決算額

(単位 千円・%)

科目	平成28年度			平成29年度		
	決算額	構成比	前年比	決算額	構成比	前年比
歳入総額	131,644,546	100.0	98.6	139,125,388	100.0	105.7
一般会計	82,510,429	62.7	97.7	89,351,149	64.2	108.3
特別会計	49,134,117	37.3	100.0	49,774,239	35.8	101.3
国民健康保険事業	28,436,596	21.6	97.9	27,006,809	19.4	95.0
公共下水道事業	5,468,589	4.2	94.2	6,714,167	4.8	122.8
公共用地取得事業	566,175	0.4	150.9	225,272	0.2	39.8
介護保険事業	12,285,462	9.3	104.9	13,236,190	9.5	107.7
後期高齢者医療事業	2,377,295	1.8	107.8	2,561,801	1.9	107.8

(注) 公共下水道事業は、令和2年度から公営企業会計に移行

### 94 会計別歳出決算額

(単位 千円・%)

科目	平成28年度			平成29年度		
	決算額	構成比	前年比	決算額	構成比	前年比
歳出総額	127,041,394	100.0	99.0	133,568,999	100.0	105.1
一般会計	78,957,643	62.2	98.6	85,274,754	63.9	108.0
特別会計	48,083,751	37.8	99.8	48,294,245	36.1	100.4
国民健康保険事業	28,057,772	22.1	98.2	26,471,960	19.8	94.4
公共下水道事業	5,232,165	4.1	93.7	6,588,029	4.9	125.9
公共用地取得事業	565,617	0.4	150.7	249,265	0.2	44.1
介護保険事業	11,869,607	9.3	103.8	12,443,269	9.3	104.8
後期高齢者医療事業	2,358,590	1.9	107.8	2,541,722	1.9	107.8

(注) 公共下水道事業は、令和2年度から公営企業会計に移行

(財政課)

平成30年度			令和元年度			令和2年度		
決算額	構成比	前年比	決算額	構成比	前年比	決算額	構成比	前年比
141,556,470	100.0	101.7	141,297,329	100.0	99.8	164,579,892	100.0	116.5
92,892,541	65.6	104.0	94,401,339	66.8	101.6	123,997,067	75.3	131.4
48,663,929	34.4	97.8	46,895,990	33.2	96.4	40,582,825	24.7	86.5
23,576,750	16.7	87.3	22,588,894	16.0	95.8	21,142,741	12.9	93.6
7,010,195	4.9	104.4	5,518,024	3.9	78.7	-	-	-
1,437,772	1.0	638.2	1,495,842	1.1	104.0	1,468,144	0.9	98.1
13,989,026	9.9	105.7	14,452,852	10.2	103.3	14,864,724	9.0	102.8
2,650,186	1.9	103.5	2,840,378	2.0	107.2	3,107,216	1.9	109.4

(財政課)

平成30年度			令和元年度			令和2年度		
決算額	構成比	前年比	決算額	構成比	前年比	決算額	構成比	前年比
136,303,549	100.0	102.0	135,788,031	100.0	99.6	158,699,312	100.0	116.9
88,916,674	65.2	104.3	90,012,596	66.3	101.2	118,561,629	74.7	131.7
47,386,875	34.8	98.1	45,775,435	33.7	96.6	40,137,683	25.3	87.7
23,337,944	17.1	88.2	22,434,020	16.5	96.1	20,962,323	13.2	93.4
6,622,943	4.9	100.5	5,074,034	3.7	76.6	-	-	-
1,429,755	1.1	573.5	1,495,822	1.1	104.6	1,468,080	0.9	98.1
13,385,864	9.8	107.6	13,968,309	10.3	104.4	14,637,622	9.2	104.8
2,610,369	1.9	102.7	2,803,250	2.1	107.4	3,069,658	2.0	109.5

## 95 一般会計歳入決算額

(単位 千円・%)

科目	平成28年度			平成29年度		
	決算額	構成比	前年比	決算額	構成比	前年比
総額	82,510,429	100.0	97.7	89,351,149	100.0	108.3
市税	43,666,622	52.9	91.5	49,526,491	55.4	113.4
地方譲与税	512,433	0.6	98.8	505,609	0.6	98.7
ゴルフ場利用税交付金	139,760	0.2	98.9	140,172	0.2	100.3
地方交付税	24,072	0.0	61.6	32,907	0.0	136.7
諸交付金	4,968,843	6.0	87.6	5,376,497	6.0	108.2
分担金及び負担金	563,977	0.7	84.0	577,283	0.7	102.4
財産収入	219,050	0.3	88.1	195,070	0.2	89.1
使用料及び手数料	1,407,465	1.7	115.5	1,425,481	1.6	101.3
国庫支出金	11,707,316	14.2	105.2	12,454,951	13.9	106.4
県支出金	4,448,709	5.4	95.3	4,879,096	5.5	109.7
寄附金	256,363	0.3	475.2	259,661	0.3	101.3
繰入金	401,595	0.5	572.9	127,545	0.1	31.8
繰越金	4,305,600	5.2	171.8	3,552,786	4.0	82.5
諸収入	4,674,724	5.7	96.8	4,768,000	5.3	102.0
市債	5,213,900	6.3	106.1	5,529,600	6.2	106.1

平成30年度			令和元年度			令和2年度		
決算額	構成比	前年比	決算額	構成比	前年比	決算額	構成比	前年比
92,892,541	100.0	104.0	94,401,339	100.0	101.6	123,997,067	100.0	131.4
48,105,970	51.8	97.1	48,584,337	51.5	101.0	48,785,571	39.3	100.4
516,627	0.6	102.2	529,151	0.6	102.4	528,081	0.4	99.8
137,426	0.1	98.0	137,685	0.1	100.2	129,861	0.1	94.3
50,077	0.1	152.2	102,430	0.1	204.5	26,356	0.0	25.7
5,528,732	5.9	102.8	5,499,723	5.8	99.5	6,901,214	5.6	125.5
623,522	0.7	108.0	489,253	0.5	78.5	293,963	0.2	60.1
196,870	0.2	100.9	210,077	0.2	106.7	429,748	0.4	204.6
1,409,510	1.5	98.9	1,377,623	1.5	97.7	1,212,898	1.0	88.0
12,934,130	13.9	103.8	13,258,324	14.0	102.5	39,486,244	31.8	297.8
4,876,798	5.3	100.0	5,438,115	5.8	111.5	5,719,595	4.6	105.2
507,960	0.5	195.6	1,149,078	1.2	226.2	1,055,988	0.9	91.9
327,023	0.4	256.4	2,675,699	2.8	818.2	3,052,252	2.5	114.1
4,076,395	4.4	114.7	3,975,867	4.2	97.5	4,388,743	3.5	110.4
4,874,401	5.2	102.2	4,034,877	4.3	82.8	3,868,153	3.1	95.9
8,727,100	9.4	157.8	6,939,100	7.4	79.5	8,118,400	6.6	117.0

## 96 一般会計性質別歳出決算額

(単位 千円・%)

科目	平成28年度			平成29年度		
	決算額	構成比	前年比	決算額	構成比	前年比
総額	78,957,643	100.0	98.6	85,274,754	100.0	108.0
人件費	14,638,996	18.5	100.5	14,994,928	17.6	102.4
物件費	12,498,590	15.8	101.0	13,468,233	15.8	107.8
維持補修費	1,080,086	1.4	93.0	1,305,622	1.5	120.9
扶助費	20,413,825	25.9	107.7	21,132,642	24.8	103.5
補助費等	5,686,403	7.2	121.1	4,356,314	5.1	76.6
普通建設事業費	7,200,739	9.1	99.7	8,247,507	9.7	114.5
公債費	5,783,395	7.3	95.8	5,958,811	7.0	103.0
積立金	223,369	0.3	6.4	6,318,338	7.4	2828.7
投資及び出資金	407,654	0.5	190.2	340,787	0.4	83.6
貸付金	3,581,000	4.6	101.4	2,318,000	2.7	64.7
繰出金	7,443,586	9.4	94.9	6,833,572	8.0	91.8

## 97 一般会計目的別歳出決算額

(単位 千円・%)

款別	平成28年度			平成29年度		
	決算額	構成比	前年比	決算額	構成比	前年比
総額	78,957,643	100.0	98.6	85,274,754	100.0	108.0
議会費	446,476	0.6	95.3	445,930	0.5	99.9
総務費	8,905,458	11.3	79.3	14,072,392	16.5	158.0
民生費	31,600,656	40.0	103.6	32,243,331	37.8	102.0
衛生費	8,619,408	10.9	106.9	7,416,889	8.7	86.0
労働費	289,288	0.4	109.0	286,646	0.3	99.1
農林水産業費	733,882	0.9	104.8	632,448	0.8	86.2
商工費	3,097,647	3.9	89.0	3,166,439	3.7	102.2
土木費	8,374,477	10.6	91.1	10,402,038	12.2	124.2
消防費	3,029,918	3.9	99.3	2,975,356	3.5	98.2
教育費	8,077,038	10.2	113.7	7,674,474	9.0	95.0
公債費	5,783,395	7.3	95.8	5,958,811	7.0	103.0

(財政課)

平成30年度			令和元年度			令和2年度		
決算額	構成比	前年比	決算額	構成比	前年比	決算額	構成比	前年比
88,916,674	100.0	104.3	90,012,596	100.0	101.2	118,561,628	100.0	131.7
14,517,927	16.3	96.8	15,489,641	17.2	106.7	15,856,032	13.4	102.4
13,363,431	15.0	99.2	14,228,865	15.8	106.5	14,643,691	12.3	102.9
1,374,644	1.5	105.3	1,549,157	1.7	112.7	1,550,546	1.3	100.1
21,479,056	24.2	101.6	22,523,387	25.0	104.9	23,597,909	19.9	104.8
4,419,653	5.0	101.5	4,621,989	5.2	104.6	30,247,722	25.5	654.4
12,974,003	14.6	157.3	11,016,576	12.2	84.9	12,186,828	10.3	110.6
5,766,795	6.5	96.8	5,621,173	6.2	97.5	5,171,796	4.4	92.0
5,344,171	6.0	84.6	3,326,418	3.7	62.2	6,511,263	5.5	195.7
2,271,000	2.6	666.4	2,789,376	3.1	122.8	935,464	0.8	28.1
451,193	0.5	19.5	1,911,000	2.2	423.5	1,891,000	1.6	56.8
6,954,801	7.8	101.8	6,935,014	7.7	99.7	5,969,377	5.0	179.5

(財政課)

平成30年度			令和元年度			令和2年度		
決算額	構成比	前年比	決算額	構成比	前年比	決算額	構成比	前年比
88,916,674	100.0	104.3	90,012,596	100.0	101.2	118,561,628	100.0	131.7
443,829	0.5	99.5	440,196	0.5	99.2	432,893	0.4	98.3
13,040,004	14.7	92.7	12,034,428	13.4	92.3	14,082,905	11.9	117.0
33,139,095	37.3	102.8	33,708,751	37.4	101.7	57,089,377	48.1	169.4
7,767,425	8.7	104.7	10,853,280	12.1	139.7	9,945,520	8.4	91.6
274,505	0.3	95.8	262,408	0.3	95.6	370,445	0.3	141.2
805,464	0.9	127.4	657,145	0.7	81.6	807,861	0.7	122.9
3,242,468	3.6	102.4	3,178,980	3.5	98.0	4,977,354	4.2	156.6
12,913,225	14.5	124.1	11,716,522	13.0	90.7	13,089,607	11.0	111.7
3,028,910	3.4	101.8	3,119,043	3.5	103.0	3,401,468	2.9	109.1
8,494,954	9.6	110.7	8,420,670	9.4	99.1	9,192,402	7.7	109.2
5,766,795	6.5	96.8	5,621,173	6.2	97.5	5,171,796	4.4	92.0

## 98 市有財産（その1）

(単位 千円)

(令和3年3月末) (財産管理課)

名称	現金又は額面	付記	
有価証券	53,780	株券 小田急電鉄(株)	80
		京浜急行電鉄(株)	143
		京王電鉄(株)	66
		厚木瓦斯(株)	6,500
		(株) テレビ神奈川	16,540
		(株) みずほフィナンシャルグループ	392
		東京急行電鉄(株)	59
		厚木ガーデンシティビル(株)	30,000
出資による権利	1,010,300		1,010,300
基金	26,440,373	厚木市財政調整基金	15,266,179
		厚木市国民健康保険事業基金	902,967
		厚木市社会福祉基金	204,326
		厚木市地方改善住宅新築等資金借入金償還準備基金	8,039
		厚木市国際交流基金	64,056
		厚木市和田傳文学基金	5,612
		厚木市みどりの基金	176,916
		厚木市松川サク工業振興基金	7,213
		厚木市文化芸術振興基金	1,219
		厚木市スポーツ振興基金	3,689
		厚木市庁舎建設等基金	5,032,281
		厚木市介護保険事業基金	2,517,062
		厚木市一般廃棄物処理施設建設基金	2,016,629
		厚木市SEL教育基金	1,626
		厚木市災害対策基金	8,667
		厚木市市民協働推進基金	507
		厚木市久保奨学金基金	121,727
		厚木市里地里山保全等促進基金	12,173
		厚木市久保子どもの未来応援基金	89,485

- (注) 1 厚木市公共施設整備基金は、平成25年3月31日で廃止  
 2 厚木市市民協働推進基金は、平成24年10月11日に創設  
 3 厚木市東日本大震災支援基金は、平成25年6月30日で廃止  
 4 厚木市里地里山保全等促進基金は、平成26年4月1日に創設  
 5 厚木市病院事業企業職員退職手当基金及び厚木市病院整備基金は、平成26年4月病院事業会計へ移管  
 6 厚木市久保奨学金基金は、平成26年12月19日に創設  
 7 厚木市久保子どもの未来応援基金は、平成29年3月21日に創設

## 市有財産（その2）

(単位 m<sup>2</sup>)

(各年3月末) (財産管理課)

区分	平成29年		平成30年		平成31年		令和元年		令和2年		
	土地面積	建物面積	土地面積	建物面積	土地面積	建物面積	土地面積	建物面積	土地面積	建物面積	
合計	4,065,103	567,591	4,063,869	564,077	4,068,650	571,682	4,078,700	571,565	4,075,451	568,267	
市役所施設	8,684	9,802	8,684	9,802	8,684	9,802	8,684	9,802	8,686	9,802	
その他 行政機関	消防施設	38,118	11,274	38,118	11,195	41,320	11,152	43,704	11,064	43,683	11,021
	その他施設	91,293	28,682	91,348	29,031	91,426	29,031	100,910	29,031	97,725	26,198
公共用 財産	学校	736,829	288,765	734,218	289,629	734,218	290,594	734,005	290,594	733,769	290,680
	公営住宅	42,842	29,097	42,690	29,097	42,690	31,898	42,323	31,898	42,323	31,898
	公園	1,536,222	25,169	1,537,331	25,192	1,543,829	25,218	1,544,974	25,266	1,546,163	25,023
	その他施設	536,951	171,032	534,828	167,149	543,803	170,065	544,006	170,332	542,232	169,489
普通財産	山林	763,503	-	763,503	-	763,503	-	763,503	-	763,503	-
	その他施設	310,659	3,771	313,149	2,982	299,178	3,922	296,590	3,579	297,366	4,156

## 99 市税収入状況

(単位 千円・%)

(財政課)

年度別	予算額	調定額	収入済額	収入済額の 対前年比	収納率	1人当たり 負担額
平成28年度	43,758,627	44,686,808	43,666,622	91.5	97.7	194
29年度	49,491,082	50,296,319	49,526,491	113.4	98.5	220
30年度	47,735,816	48,720,249	48,105,970	97.1	98.7	214
令和元年度	47,253,558	49,171,715	48,584,337	101.1	98.8	217
2年度	47,943,529	49,292,403	48,785,572	100.4	99.0	218

(注) 算出の基礎にした人口は、翌年度4月1日人口

## 100 税目別市税収入額

(単位 千円・%)

(財政課)

年度別	総額			市民税			固定資産税		
	収入済額	対前年比	構成比	収入済額	対前年比	構成比	収入済額	対前年比	構成比
平成28年度	43,666,622	91.5	43.8	19,116,678	81.7	43.8	19,712,790	100.4	45.1
29年度	49,526,491	113.4	50.5	25,014,257	130.9	50.5	19,818,487	100.5	40.0
30年度	48,105,970	97.1	49.4	23,782,971	95.1	49.4	19,712,313	99.5	41.0
令和元年度	48,584,337	101.0	48.9	23,747,942	99.9	48.9	20,147,731	102.2	41.4
2年度	48,785,571	100.4	48.3	23,581,336	99.3	48.3	20,532,075	101.9	42.1

年度別	軽自動車税			市たばこ税			入湯税		
	収入済額	対前年比	構成比	収入済額	対前年比	構成比	収入済額	対前年比	構成比
平成28年度	368,100	121.4	0.8	2,044,612	102.9	4.7	5,543	117.4	0.0
29年度	386,368	105.0	0.8	1,882,983	92.1	3.8	5,438	98.1	0.0
30年度	404,505	104.7	0.8	1,801,408	95.7	3.8	5,462	100.4	0.0
令和元年度	425,123	105.1	0.9	1,834,157	101.8	3.8	5,356	98.1	0.0
2年度	458,828	107.9	1.0	1,759,945	96.0	3.6	2,360	44.1	0.0

年度別	都市計画税			特別土地保有税		
	収入済額	対前年比	構成比	収入済額	対前年比	構成比
平成28年度	2,418,899	100.3	5.6	-	0.0	0.0
29年度	2,418,958	100.0	4.9	-	0.0	0.0
30年度	2,399,311	99.2	5.0	-	0.0	0.0
令和元年度	2,424,028	101.0	5.0	-	0.0	0.0
2年度	2,451,027	101.1	5.0	-	0.0	0.0

## 101 土地に係る提示平均価額及び納税義務者数

(単位 円・人)

(資産税課)

年度別	田	畑	宅地	山林	納税義務者数(人)		
					総数	免税点未満 のもの	免税点以上 のもの
平成28年度	100,004	64,285	58,352	29,430	55,385	3,504	51,881
29年度	100,271	63,187	58,073	29,212	55,903	3,507	52,396
30年度	100,254	63,187	58,915	29,208	56,356	3,554	52,802
令和元年度	100,254	63,187	58,915	29,208	56,730	3,567	53,163
2年度	100,254	63,187	58,915	29,208	57,115	3,554	53,561

(注) 田、畑、山林にあつては1,000㎡当たり、宅地にあつては1㎡当たりの額を示す。

## 102 家屋に係る提示平均価額及び納税義務者数

(単位 円・人)

(資産税課)

年度別	木造家屋	非木造家屋	納税義務者数 (人)		
			総数	免税点未満のもの	免税点以上のもの
平成28年度	-	-	65,201	1,412	63,789
29年度	-	-	65,609	1,396	64,213
30年度	-	-	66,084	1,394	64,690
令和元年度	-	-	66,399	1,367	65,032
2年度	-	-	66,774	1,355	65,419

(注) 平成24年度から家屋の提示平均価額の算定は、固定資産評価基準の改正により、当面の間その取扱いが停止

## 103 土地の地目別地積

(単位 1,000㎡・筆)

(資産税課)

年度別	総計 (その他の地目別地積も含む)				田			
	評価総地積	課税総地積	評価総筆数	課税総筆数	評価総地積	課税総地積	評価総筆数	課税総筆数
平成28年度	57,743	55,170	155,776	150,043	5,028	4,714	7,999	7,457
29年度	57,754	55,155	156,487	150,720	4,997	4,674	7,954	7,390
30年度	57,796	55,179	157,317	151,491	4,948	4,621	7,870	7,301
令和元年度	57,710	55,059	157,500	151,630	4,864	4,522	7,763	7,173
2年度	57,636	55,019	157,936	152,102	4,829	4,509	7,734	7,186

年度別	畑				宅地			
	評価総地積	課税総地積	評価総筆数	課税総筆数	評価総地積	課税総地積	評価総筆数	課税総筆数
平成28年度	8,172	7,408	16,511	14,797	21,486	21,482	103,911	103,445
29年度	8,125	7,352	16,453	14,729	21,575	21,570	104,809	104,338
30年度	8,072	7,282	16,349	14,587	21,630	21,625	105,751	105,259
令和元年度	8,012	7,221	16,228	14,469	21,751	21,746	106,229	105,732
2年度	7,917	7,144	16,061	14,338	21,771	21,765	106,785	106,286

年度別	山林			
	評価総地積	課税総地積	評価総筆数	課税総筆数
平成28年度	14,279	12,909	9,776	8,034
29年度	14,280	12,902	9,774	8,044
30年度	14,299	12,924	9,757	8,046
令和元年度	14,278	12,880	9,729	8,003
2年度	14,263	12,856	9,706	7,957

## 104 市民税、固定資産税及び軽自動車税の納税義務者数

(市民税課・資産税課)

年度別	市民税			固定資産税		
	個人市民税 納税義務者数		法人市民税 納税義務者数	納税義務者数		
	均等割	所得割		土地	家屋	償却資産
平成28年度	111,894	107,371	7,176	55,385	65,201	6,772
29年度	113,120	108,802	7,276	55,903	65,609	6,791
30年度	114,516	109,838	7,318	56,356	66,084	6,942
令和元年度	115,892	111,102	7,289	56,730	66,399	7,006
2年度	116,382	111,618	7,415	57,115	66,774	7,112

年度別	軽自動車税										
	原動機付自転車				軽自動車及び小型特殊自動車						
	ミニカー	総排気量 0.05 l 以下	総排気量 0.05 l 超 0.09 l 以下	総排気量 0.09 l 超	二輪車	三輪車	四輪車 (乗用)	四輪車 (貨物)	農耕用	特殊 作業用	二輪の 小型 自動車
平成28年度	239	13,105	936	3,891	3,852	9	30,368	10,327	1,398	301	3,701
29年度	242	12,559	913	4,021	3,850	9	30,944	10,329	1,419	310	3,681
30年度	242	12,063	891	4,173	3,947	9	31,570	10,343	1,435	323	3,741
令和元年度	239	11,665	856	4,324	3,983	9	32,202	10,361	1,438	334	3,761
2年度	236	11,180	834	4,501	3,995	8	32,665	10,389	1,445	350	3,787

(注) 数値には電気自動車の台数も含む。

## 105 主な県税の収入額

(単位 千円)

(厚木県税事務所・相模原県税事務所)

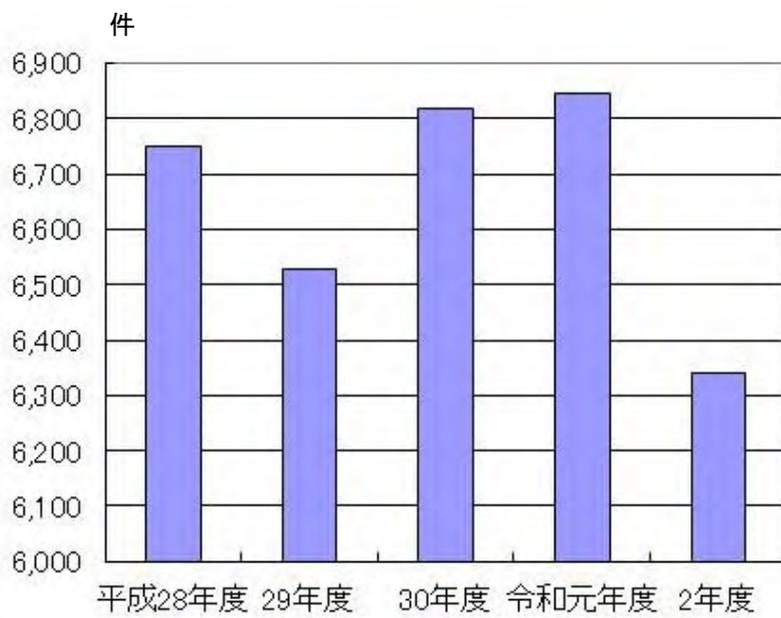
年度別	県民税		事業税		不動産 取得税	ゴルフ場 利用税	軽油 引取税
	個人	法人	個人	法人			
平成28年度	9,673,776	2,370,446	1,546,468	15,771,588	2,516,232	281,770	10,224,570
29年度	9,724,707	2,333,167	1,578,445	15,162,965	2,663,719	274,573	10,001,044
30年度	9,838,296	3,701,412	1,583,099	17,449,152	2,506,286	275,836	10,219,978
令和元年度	10,009,014	3,843,886	1,584,436	18,068,930	2,552,227	275,887	10,219,151
2年度	10,031,323	2,956,172	1,583,495	17,111,170	2,776,773	261,113	9,342,107

(注) 1 個人県民税は、厚木市のみの数値

2 法人県民税、個人事業税、法人事業税及び不動産取得税は、厚木市、大和市、海老名市、座間市、綾瀬市及び愛甲郡を合計した数値

3 ゴルフ場利用税及び軽油引取税は厚木市及び愛甲郡を合計した数値

市民相談総受理件数推移





(単位 人)

## 106 市 職 員 数

(各年4月現在) (職員課)

年度別	総数		市長部局	消防本部	病院事業	議会事務局	教育委員会事務局	選挙管理委員会事務局	監査事務局	農業委員会事務局
	定数	実数								
平成29年度	2,190	2,011	1,045	262	476	13	196	5	6	8
30年度	2,190	2,000	1,033	262	482	13	190	6	6	8
令和元年度	2,194	2,030	1,046	266	500	13	185	6	6	8
2年度	2,194	2,050	1,042	261	535	13	181	4	6	8
3年度	2,194	2,035	1,014	258	547	13	183	6	6	8

(注) 1 一部事務組合への派遣職員を除いた数を記載

2 市立病院(病院事業)は地方公営企業法の全部適用に伴い、職員定数を別に定める。

(定数内訳)	厚木市役所	1,654 人
	厚木市病院事業	540 人
	合 計	2,194 人

## 107 職員配置表(その1)

(単位 人)

(令和3年4月現在) (職員課)

部課等名	総数			事務職員	技術職員	消防吏員	技能労務職員
	計	男	女				
総数	2,035	1,219	816	896	780	258	101
理事	1	1	-	-	1	-	-
市長室	25	17	8	25	-	-	-
室長	1	1	-	1	-	-	-
秘書課	5	3	2	5	-	-	-
広報課	11	7	4	11	-	-	-
危機管理課	8	6	2	8	-	-	-
政策部	42	37	5	41	1	-	-
部長	1	1	-	1	-	-	-
企画政策課	15	13	2	15	-	-	-
行政経営課	10	8	2	9	1	-	-
情報政策課	16	15	1	16	-	-	-
総務部	40	31	9	37	3	-	-
部長	1	1	-	1	-	-	-
職員課(職員課付け)	16	14	2	15	1	-	-
行政総務課	11	9	2	11	-	-	-
契約検査課	12	7	5	10	2	-	-
財務部	99	66	33	95	-	-	4
部長	1	1	-	1	-	-	-
財政課	8	6	2	8	-	-	-
財産管理課	12	10	2	8	-	-	4
市民税課	25	11	14	25	-	-	-
資産税課	22	14	8	22	-	-	-
収納課	31	24	7	31	-	-	-
福祉部	123	80	43	107	16	-	-
部長	1	1	-	1	-	-	-
福祉総務課	16	7	9	10	6	-	-
地域包括ケア推進課	9	6	3	7	2	-	-
生活福祉課	41	33	8	41	-	-	-
障がい福祉課	30	17	13	26	4	-	-
介護福祉課	26	16	10	22	4	-	-
市民健康部	116	55	61	89	27	-	-
部長	1	1	-	1	-	-	-
市民課	32	19	13	32	-	-	-
国保年金課	36	14	22	35	1	-	-
健康長寿推進課	9	8	1	7	2	-	-
健康づくり課	38	13	25	14	24	-	-

## 職員配置表（その2）

部課等名	総数			事務職員	技術職員	消防吏員	技能労務職員
	計	男	女				
	(単位 人) <span style="float: right;">(令和3年4月現在) (職員課)</span>						
こども未来部	140	38	102	63	70	-	7
部長	1	-	1	1	-	-	-
こども育成課	13	8	5	13	-	-	-
保育課	86	11	75	13	66	-	7
子育て給付課	14	6	8	14	-	-	-
子育て支援センター	6	3	3	4	2	-	-
家庭相談課	8	3	5	6	2	-	-
青少年課	12	7	5	12	-	-	-
協働安全部	61	39	22	59	1	1	-
部長	1	1	-	1	-	-	-
市民協働推進課	12	6	6	12	-	-	-
文化生涯学習課	17	11	6	16	1	-	-
セーフコミュニティくらし安全課	10	7	3	9	-	1	-
交通安全課	6	4	2	6	-	-	-
地区市民センター	15	10	5	15	-	-	-
環境農政部	116	107	9	48	7	-	61
部長・担当部長	2	2	-	2	-	-	-
環境政策課	6	4	2	6	-	-	-
生活環境課	12	7	5	11	1	-	-
環境事業課	77	77	-	14	2	-	61
農業政策課	19	17	2	15	4	-	-
産業振興部	27	21	6	27	-	-	-
部長	1	1	-	1	-	-	-
産業振興課	8	6	2	8	-	-	-
商業にぎわい課	9	7	2	9	-	-	-
観光振興課	9	7	2	9	-	-	-
まちづくり計画部	64	51	13	23	41	-	-
部長・担当部長	2	2	-	1	1	-	-
都市計画課	14	11	3	7	7	-	-
住宅課	8	7	1	8	-	-	-
建築課	11	10	1	-	11	-	-
建築指導課	14	8	6	1	13	-	-
開発審査課	9	8	1	1	8	-	-
まちづくり指導課	6	5	1	5	1	-	-
都市整備部	81	71	10	32	45	-	4
部長・担当部長	2	2	-	1	1	-	-
下水道総務課	14	10	4	9	4	-	1
下水道施設課	14	14	-	1	13	-	-
河川ふれあい課	7	5	2	2	5	-	-
公園緑地課	21	18	3	12	6	-	3
市街地整備課	13	13	-	4	9	-	-
まちづくり推進課	10	9	1	3	7	-	-
道路部	66	63	3	23	33	-	10
部長・担当部長（兼務）	1	1	-	-	1	-	-
道路管理課	21	20	1	16	5	-	-
道路維持課	21	20	1	1	10	-	10
道路整備課	23	22	1	6	17	-	-

### 職員配置表（その3）

（単位 人）

（令和3年4月現在）（職員課）

部課等名	総数			事務職員	技術職員	消防吏員	技能労務職員
	計	男	女				
会計課	13	8	5	13	-	-	-
消防本部	258	247	11	1	-	257	-
消防長・次長	2	2	-	-	-	2	-
消防総務課（消防総務課付け）	13	11	2	-	-	13	-
警防課	8	6	2	1	-	7	-
指令課	13	13	-	-	-	13	-
予防課	13	11	2	-	-	13	-
救急救命課	5	4	1	-	-	5	-
厚木消防署	115	113	2	-	-	115	-
消防署長・副署長	2	2	-	-	-	2	-
管理係	1	1	-	-	-	1	-
警備第一課	28	27	1	-	-	28	-
警備第二課	28	27	1	-	-	28	-
南毛利分署	22	22	-	-	-	22	-
相川分署	22	22	-	-	-	22	-
玉川分署	12	12	-	-	-	12	-
北消防署	89	87	2	-	-	89	-
消防署長・副署長	2	2	-	-	-	2	-
北警備第一課	11	11	-	-	-	11	-
北警備第二課	11	11	-	-	-	11	-
依知分署	22	20	2	-	-	22	-
小鮎分署	12	12	-	-	-	12	-
睦合分署	20	20	-	-	-	20	-
清川分署	11	11	-	-	-	11	-
市立病院	547	164	383	28	519	-	-
副院長	3	1	2	-	3	-	-
患者支援センター	9	-	9	-	9	-	-
医療安全管理室	1	-	1	-	1	-	-
感染対策室	1	-	1	-	1	-	-
事務部門	34	24	10	28	6	-	-
局長	1	1	-	1	-	-	-
経営管理課	6	5	1	6	-	-	-
病院総務課	8	5	3	8	-	-	-
施設用度課	7	6	1	6	1	-	-
医事課	12	7	5	7	5	-	-
診療部門	68	51	17	-	68	-	-
消化器・肝臓内科	6	3	3	-	6	-	-
循環器内科	5	4	1	-	5	-	-
呼吸器内科	4	3	1	-	4	-	-
腎臓・高血圧内科	4	4	-	-	4	-	-
脳神経内科	2	-	2	-	2	-	-
精神科	1	1	-	-	1	-	-
小児科	6	5	1	-	6	-	-
外科	8	7	1	-	8	-	-
整形外科	6	5	1	-	6	-	-
脳神経外科	4	4	-	-	4	-	-
皮膚科	2	2	-	-	2	-	-
泌尿器科	4	3	1	-	4	-	-
産婦人科	3	2	1	-	3	-	-
眼科	3	2	1	-	3	-	-
耳鼻咽喉科	2	1	1	-	2	-	-
放射線科	2	1	1	-	2	-	-
麻酔科	4	2	2	-	4	-	-
病理診断科	1	1	-	-	1	-	-
救急科	1	1	-	-	1	-	-

## 職員配置表（その４）

（単位 人）

（令和3年4月現在）（職員課）

部課等名	総数			事務職員	技術職員	消防吏員	技能労務職員
	計	男	女				
薬剤部門	22	13	9	-	22	-	-
部門長・副部門長	1	1	-	-	1	-	-
薬剤科	21	12	9	-	21	-	-
医療技術部門	78	42	36	-	78	-	-
部門長・副部門長	1	1	-	-	1	-	-
薬剤科	21	12	9	-	21	-	-
臨床検査科	28	8	20	-	28	-	-
放射線技術科	21	14	7	-	21	-	-
リハビリテーション技術科	15	12	3	-	15	-	-
栄養科	4	-	4	-	4	-	-
臨床工学科	9	7	2	-	9	-	-
看護部門	331	33	298	-	331	-	-
副部長	2	-	2	-	2	-	-
看護部	329	33	296	-	329	-	-
議会事務局	13	8	5	13	-	-	-
局長	1	1	-	1	-	-	-
議会総務課	12	7	5	12	-	-	-
教育委員会	183	97	86	152	16	-	15
教育総務部	62	28	34	34	16	-	12
部長	1	1	-	1	-	-	-
教育総務課	16	7	9	13	-	-	3
教育施設課	12	6	6	6	6	-	-
学校給食課	33	14	19	14	10	-	9
学校教育部	42	22	20	42	-	-	-
部長	1	1	-	1	-	-	-
学務課	13	6	7	13	-	-	-
教育指導課	12	6	6	12	-	-	-
教職員課	4	4	-	4	-	-	-
教育研究所	6	2	4	6	-	-	-
青少年教育相談センター	6	3	3	6	-	-	-
社会教育部	79	47	32	76	-	-	3
部長	1	1	-	1	-	-	-
社会教育課	40	28	12	40	-	-	-
スポーツ推進課	16	11	5	13	-	-	3
文化財保護課	13	5	8	13	-	-	-
中央図書館	9	2	7	9	-	-	-
選挙管理委員会事務局	6	6	-	6	-	-	-
監査事務局	6	4	2	6	-	-	-
農業委員会事務局	8	8	-	8	-	-	-

## 108 市ホームページへのアクセス件数

(単位 件)		(情報政策課)		
年度別	件数	月平均	日平均	
平成28年度	1,292,936	107,745	3,542	
29年度	731,307	60,942	2,004	
30年度	772,301	64,358	2,116	
令和元年度	1,072,188	89,349	2,938	
2年度	1,526,272	127,189	4,182	

## 109 情報公開制度の利用状況

(単位 件)		(行政総務課)										
年度別	総数	市長	病院事業 管理者	教育 委員会	選挙管理 委員会	公平 委員会	監査 委員	農業 委員会	固定資産 評審会	議会	指定 管理者	
平成28年度	210	173	3	27	1	-	1	1	-	4	-	
29年度	310	280	6	18	2	-	2	1	-	1	-	
30年度	471	441	1	23	1	-	-	3	-	2	-	
令和元年度	377	344	5	26	1	-	1	-	-	-	-	
2年度	303	247	2	48	-	-	-	2	-	4	-	

(注) 指定管理者は、当該公の施設を利用する権利に関する処分の権限を有するもの

## 110 市民相談（行政関係）受案件数

(単位 件)		(広報課・市民協働推進課・地区市民センター)					
年度・月別	総受案件数	一般相談	行政相談	陳情・要望等 (地区市民セン ター分)	陳情・要望等 (広報課分)	総合相談 (地域相談会)	
平成28年度	1,277	404	3	572	291	7	
29年度	1,169	319	-	476	371	3	
30年度	723	313	-	409	418	1	
令和元年度	987	155	-	327	504	1	
<b>2年度</b>	<b>1,172</b>	<b>168</b>	<b>1</b>	<b>210</b>	<b>793</b>	<b>-</b>	
4月	190	9	-	18	163	-	
5月	115	24	-	17	74	-	
6月	93	14	-	20	59	-	
7月	72	13	-	16	43	-	
8月	75	13	-	13	49	-	
9月	94	19	-	21	54	-	
10月	105	21	-	22	62	-	
11月	74	11	-	23	40	-	
12月	67	6	1	24	36	-	
3年1月	109	8	-	14	87	-	
2月	81	11	-	10	60	-	
3月	97	19	-	12	66	-	

## 111 市民相談（民事関係）受案件数

(単位 件)

(市民協働推進課・セーフコミュニティくらし安全課・家庭相談課)

年度・月別	総受案件数	一般相談	法律相談	人権相談	税務相談	交通事故相談	登記相談	総合相談 (地域相談会)
平成28年度	5,472	2,130	508	22	85	49	32	8
29年度	5,360	2,070	501	34	98	45	28	2
30年度	6,095	2,194	487	20	102	40	23	7
令和元年度	5,858	2,305	453	23	89	16	16	7
<b>2年度</b>	<b>5,172</b>	<b>2,191</b>	<b>295</b>	<b>-</b>	<b>66</b>	<b>9</b>	<b>3</b>	<b>-</b>
4月	401	169	23	-	3	-	-	-
5月	371	174	-	-	-	-	-	-
6月	476	217	22	-	3	-	-	-
7月	446	203	39	-	7	-	2	-
8月	452	171	31	-	10	2	-	-
9月	500	208	36	-	5	2	-	-
10月	469	191	31	-	10	1	-	-
11月	429	174	31	-	9	1	-	-
12月	440	160	33	-	8	2	1	-
3年1月	350	153	16	-	5	-	-	-
2月	360	164	-	-	-	-	-	-
3月	478	207	33	-	6	1	-	-

年度・月別	消費生活相談	外国人相談	不動産相談	公証人相談	ボランティア相談	司法書士法律相談	行政書士相談	女性相談	児童虐待
平成28年度	1,517	111	23	33	35	60	12	735	112
29年度	1,477	102	27	31	33	60	8	675	169
30年度	2,012	110	23	29	31	52	12	690	263
令和元年度	1,604	116	24	20	24	55	10	747	349
<b>2年度</b>	<b>1,468</b>	<b>102</b>	<b>15</b>	<b>10</b>	<b>8</b>	<b>20</b>	<b>3</b>	<b>625</b>	<b>357</b>
4月	132	6	1	-	-	-	1	43	23
5月	122	-	-	-	-	-	-	38	37
6月	134	9	-	-	3	-	-	61	27
7月	118	12	1	1	2	3	-	40	18
8月	120	14	5	3	-	3	1	56	36
9月	133	12	-	-	1	2	-	70	31
10月	132	16	4	2	1	6	-	39	36
11月	111	11	-	3	-	2	-	55	32
12月	121	8	2	1	-	1	1	50	52
3年1月	103	-	2	-	-	-	-	43	28
2月	106	4	-	-	1	-	-	59	26
3月	136	10	-	-	-	3	-	71	11

## 112 戸籍関係事務取扱件数

(単位 件)		(市民課)				
年度別	総数	出生	婚姻	離婚	死亡	
平成28年度	6,941	2,223	2,097	576	2,045	
29年度	6,913	2,111	2,113	578	2,111	
30年度	6,824	1,990	2,005	594	2,235	
令和元年度	6,820	1,908	2,137	565	2,210	
2年度	6,460	1,832	1,792	524	2,312	

## 113 住民基本台帳関係届出件数

(単位 件)		(市民課)				
年度別	総数	転入	転居	転出	その他	
平成28年度	34,857	7,978	4,349	7,838	14,692	
29年度	32,620	8,570	4,550	7,970	11,530	
30年度	33,094	8,521	4,437	8,304	11,832	
令和元年度	33,617	8,331	4,529	8,047	12,710	
2年度	32,446	7,921	4,774	7,522	12,229	

## 114 戸籍、住民票の謄抄本及び写し発行件数

(単位 件)		(市民課)								
年度別	戸籍関係		住民票関係		印鑑証明		諸証明		住民票閲覧	
	一般	公用	一般	公用	一般	公用	一般	公用	一般	公用
平成28年度	40,073	11,695	124,921	14,698	75,906	197	2,440	17	1,382	7,370
29年度	39,946	7,122	123,462	9,474	74,918	132	2,267	13	1,048	2,248
30年度	40,612	11,911	124,680	14,550	73,257	149	2,873	15	1,254	9,467
令和元年度	40,850	12,482	118,891	14,293	69,593	149	3,458	19	1,980	2,776
2年度	36,523	13,676	121,211	13,670	70,261	209	2,684	20	915	2,936

## 115 市議会の開会状況

(単位 回・日・件・人)		(議会事務局議会総務課)						
年次別	会議					請願陳情 件数	傍聴 人数	
	回数	会期	会議期間日数	市長提出議案	議員提出議案			
平成28年	5	366	113	99	9	27	489	
29年	5	365	111	74	6	23	368	
30年	5	365	111	104	5	26	485	
令和元年	5	365	108	112	5	10	367	
2年	8	366	95	104	3	16	92	

(注) 平成27年から通年会期を導入。会期は1月1日から12月31日まで。

116 友好都市

友好都市	アメリカ合衆国 コネチカット州 ニューブリテン市	中華人民共和国 江蘇省 揚州市	日本 秋田県 横手市
締結年月日	1983年5月31日	1984年10月23日	1985年5月24日
人口	73,069人	約460万人	85,999人
面積	34.7km <sup>2</sup>	6,658km <sup>2</sup>	692.80km <sup>2</sup>
歴史と自然	<p>ニューブリテン市は、米国北東部の商業の中心で近代的な洗練されたまちであり、ニューヨークとボストンの中間に位置しています。</p> <p>豊かな自然環境をもち、市内には公園も多く、市面積の13%が大小32の公園で占められています。</p> <p>また、米国で公立教育を最初に始めた都市でもあり、州立大学を始め、高校・大学等の各教育施設のほか、美術館・劇場等の芸術施設も多くあり、教育・文化・産業の調和した美しいまちとして知られています。</p>	<p>揚州市は、風光明媚な歴史のあるまちで、中国の中でも2,500年に及ぶ長い歴史をもっています。</p> <p>古くから水運に恵まれ、市の東側には京杭大運河があり、南側には揚子江が悠久の流れを見せています。日本とのかかわりも深く、日本律宗の祖といわれる鑑真和上は揚州の大明寺の僧です。</p>	<p>横手市は、幕藩時代から城下町として栄えたまちで、明治に入り、秋田県内陸部の主要都市として発達し、東北の「小京都」といわれ、まち全体が秋田県観光30景に指定されています。</p> <p>また、石坂洋次郎の小説「山と川のある町」に紹介された美しいまちです。毎年2月中旬には雪まつりが行われ、400年の歴史をもつ「かまくら」「ぼんでん」などは、雪国の詩情として全国的に有名です。</p>
事業所（平成28年調査）			
事業所数	...	...	4,616事業所
従業者数	...	...	37,675人
商業（平成28年調査）			
事業所数	...	...	1,196事業所
従業者数	...	...	7,576人
年間商品販売額	...	...	212,371百万円
工業（令和元年調査）			
事業所数	...	...	188事業所
従業者数	...	...	7,899人
年間製造品出荷額	...	...	143,542百万円
農業（令和2年調査）			
総農家数	...	...	5,731戸
就業者数	...	...	11,481人
経営耕地	...	...	14,994ha

(注) 1 ニューブリテン市の人口については、2017年の数値

2 横手市、網走市、軍浦市、糸満市の人口・面積については、令和3年11月末の数値

大韓民国 京畿道 軍浦市	日 本 北海道 網走市	日 本 沖縄県 糸満市
2005年2月5日 269,086人 36.42km <sup>2</sup>	2005年2月5日 34,046人 471.00km <sup>2</sup>	2018年8月4日 62,298人 46.63km <sup>2</sup>
<p>軍浦市は、ソウル中心部から南へ約23km地点に位置しています。</p> <p>修理山を北西方へ置き、安養川、堂井川などが流れる美しい自然に恵まれたまちです。2本の高速道路と鉄道、6つの地下鉄の駅がある交通の要衝地です。</p>	<p>網走市は、北海道の北東部に位置し、神秘的な流氷で知られるオホーツク海や5つの湖、「天につながる都の山」と呼ばれる天都山など、雄大な自然の宝庫です。観光地としても多くの人に親しまれ、網走刑務所を移転保存した博物館網走監獄やオホーツク流氷館は人気の高いスポットになっています。</p>	<p>糸満市は、沖縄本島の最南端にある市です。海人（うみんちゅ）のまちとして知られており、旧暦5月4日には、航海安全と豊漁を願う「糸満ハーレー」が行われます。また、沖縄戦終焉の地であることから平和祈念公園やひめゆりの塔などといった戦争の悲惨さや残酷さを今に伝える施設があります。</p>
...	1,861事業所 15,757人	2,425事業所 20,501人
(令和3年11月末現在) 1,511事業所 23,793人 ...	362事業所 2,485人 63,938百万円	476事業所 3,147人 98,752百万円
(令和3年11月末現在) 1,506事業所 23,631人 ...	48事業所 1,594人 43,730百万円	112事業所 3,298人 46,600百万円
(令和3年11月末現在) 921戸 2,556人 ...	338戸 980人 12,879ha	659戸 1,201人 594ha

117 都市比較(その1)

都市名	面積 (km <sup>2</sup> ) (令和3年 10月1日 現在)	推計人口(令和3年4月1日現在)				年齢別人口 (令和2年国勢調査)		
		世帯数	総数	男	女	年少人口 (15歳未満 人口)	生産年齢 人口 15歳~64歳 人口	老年人口 (65歳以上 人口)
厚木市 *	93.84	101,165	223,724	115,352	108,372	26,176	139,429	58,100
横浜市	437.78	1,762,612	3,775,319	1,865,423	1,909,896	441,871	2,388,942	946,678
川崎市	142.96	753,280	1,539,127	775,850	763,277	189,578	1,037,169	311,515
相模原市	328.91	335,237	725,132	361,739	363,393	82,547	453,230	189,716
横須賀市	100.82	165,560	384,846	191,561	193,285	40,766	222,437	124,875
平塚市 *	67.82	112,905	258,075	128,806	129,269	29,396	155,167	73,859
鎌倉市	39.66	76,080	172,694	81,063	91,631	19,612	99,412	53,686
藤沢市	69.56	195,389	438,968	216,610	222,358	56,885	271,712	108,308
小田原市 *	113.60	82,454	188,375	90,969	97,406	20,720	110,608	57,528
茅ヶ崎市 *	35.70	103,179	242,371	117,533	124,838	31,067	145,913	65,409
逗子市	17.28	25,000	57,055	26,738	30,317	6,466	32,046	18,548
三浦市	32.05	17,245	41,820	20,009	21,811	3,473	21,367	17,229
秦野市	103.76	70,542	161,932	81,856	80,076	17,814	95,691	48,934
大和市 *	27.09	111,819	240,244	119,995	120,249	28,937	151,783	58,449
伊勢原市	55.56	45,566	101,381	51,383	49,998	11,667	63,162	26,951
海老名市	26.59	58,971	137,114	68,852	68,262	17,672	84,544	34,300
座間市	17.57	60,544	132,308	65,932	66,376	14,979	82,882	34,464
南足柄市	77.12	16,270	40,520	19,812	20,708	4,503	22,726	13,612
綾瀬市	22.14	34,852	83,478	42,365	41,113	10,858	49,669	23,386

(注) 1 各都市の数値については、国土地理院、県、各市ホームページを参照し、掲出の無いものは問い合わせた。  
2 \*は令和3年4月1日現在で施行時特例市指定されている都市

昼夜間 人口比率 (平成27年 国勢調査)	産業別就業者 (平成27年国勢調査)								
	総数	第1次産業		第2次産業		第3次産業		分類不能の産業	
		人口	比率	人口	比率	人口	比率	人口	比率
115.6	106,862	1,285	1.2	27,669	25.9	72,056	67.4	5,852	5.5
91.7	1,673,913	7,761	0.5	324,156	19.4	1,233,147	73.7	108,849	6.5
88.3	676,420	2,620	0.4	133,765	19.8	491,816	72.7	48,219	7.1
88.3	324,631	1,995	0.6	74,224	22.9	227,592	70.1	20,820	6.4
91.2	173,982	1,692	1.0	29,976	17.2	134,574	77.3	7,740	4.4
99.5	113,196	1,720	1.5	30,462	26.9	73,727	65.1	7,287	6.4
97.0	74,671	502	0.7	12,975	17.4	57,521	77.0	3,673	4.9
93.2	194,029	2,059	1.1	43,451	22.4	137,037	70.6	11,482	5.9
98.2	88,048	2,303	2.6	21,337	24.2	60,970	69.2	3,438	3.9
79.2	107,642	998	0.9	23,903	22.2	77,257	71.8	5,484	5.1
80.5	24,855	119	0.5	3,762	15.1	19,856	79.9	1,118	4.5
84.3	21,353	2,461	11.5	3,340	15.6	14,860	69.6	692	3.2
86.5	72,609	1,434	2.0	20,145	27.7	48,135	66.3	2,895	4.0
84.3	108,018	486	0.4	24,622	22.8	76,540	70.9	6,370	5.9
94.3	48,092	1,134	2.4	12,202	25.4	31,910	66.4	2,846	5.9
94.7	57,635	727	1.3	14,309	24.8	39,821	69.1	2,778	4.8
83.7	58,291	355	0.6	13,406	23.0	40,688	69.8	3,842	6.6
86.3	20,242	575	2.8	6,318	31.2	12,800	63.2	549	2.7
96.2	37,818	489	1.3	11,172	29.5	24,109	63.8	2,048	5.4

都市比較（その2）

都市名	事業所（平成28年） 平成28年経済センサスー活動調査		工業（令和元年） 令和2年工業統計調査 （従業者4人以上の事業所）		
	事業所数	従業者数	事業所数	従業者数	年間出荷額等 （百万円）
厚木市*	9,602	147,906	306	19,710	623,424
横浜市	114,930	1,475,974	2,214	87,983	3,926,912
川崎市	40,934	543,812	1,070	47,621	4,082,797
相模原市	22,480	248,832	871	37,254	1,327,816
横須賀市	12,816	120,811	187	13,124	640,130
平塚市*	9,365	104,818	336	21,325	1,247,550
鎌倉市	7,226	68,800	66	6,424	268,324
藤沢市	13,027	158,104	282	24,048	1,476,506
小田原市*	7,763	82,174	202	10,229	614,886
茅ヶ崎市*	6,446	55,805	105	6,513	296,844
逗子市	1,810	12,981	6	95	921
三浦市	1,824	13,136	33	496	21,281
秦野市	4,609	51,583	197	12,963	578,514
大和市*	7,479	76,799	185	8,768	300,972
伊勢原市	3,608	41,583	126	7,656	278,458
海老名市	4,398	58,600	126	7,220	326,106
座間市	3,222	36,833	129	8,566	289,493
南足柄市	1,398	13,729	49	3,966	231,252
綾瀬市	2,910	34,573	342	10,762	328,042

(注) 1 各都市の数値については、県、各市ホームページを参照し、掲出の無いものは問い合わせた。

2 \*は令和3年4月1日現在で施行時特例市指定されている都市

3 市職員数については、神奈川県発表「市町村別総職員数の推移」を掲載  
(一般職に属する職員。教育長及び県費負担教職員を除く。)

4 事業所（平成28年）の事業所数及び従業者数については、民営事業所のみの数値

5 工業（令和元年）の事業所数及び従業者数については、令和2年6月1日現在の数値

(各市統計主管課)

農業（令和2年） 令和2年農林業センサス			市職員数 (R3. 4. 1)	一般会計当初予算 (令和3年度) (百万円)	財政力指数 (令和3年度)
農家数 (販売)	農業 従事者数	経営耕地 面積 (ha)			
644	1,037	530	2,045	87,200	1.20
1,770	3,755	1,527	45,965	2,007,260	0.96
517	1,195	310	19,235	820,841	1.02
410	722	376	7,951	298,900	0.87
311	742	357	3,314	159,510	0.80
816	1,407	880	2,499	90,240	0.97
62	154	58	1,344	61,314	1.07
557	1,290	566	3,802	156,268	1.06
919	1,536	871	2,234	69,400	0.96
293	616	245	2,222	72,990	0.94
2	χ	χ	439	20,397	0.85
665	1,792	908	473	17,155	0.59
495	856	427	1,085	52,430	0.86
146	306	120	1,899	83,120	0.96
519	888	572	657	32,888	0.96
283	634	315	862	45,225	1.03
115	179	98	809	41,305	0.89
419	586	316	311	15,562	0.86
153	350	160	634	28,130	0.91

## 118 選挙人名簿等登録者数

(単位 人)

### 選挙人名簿

(各年6月現在) (選挙管理委員会)

年次別	平成29年	平成30年	令和元年	令和2年	令和3年
計	185,101	185,520	185,391	185,316	185,324
男	95,704	95,940	95,917	95,808	95,747
女	89,397	89,580	89,474	89,508	89,577

(注) 平成29年、平成30年、令和2年及び令和3年は6月1日現在、令和元年は6月3日現在

### 在外選挙人名簿

年次別	平成29年	平成30年	令和元年	令和2年	令和3年
計	175	162	168	174	167
男	89	80	75	79	75
女	86	82	93	95	92

(注) 平成29年、平成30年、令和2年及び令和3年は6月1日現在、令和元年は6月3日現在

## 119 地区別選挙人名簿登録者数

(単位 人)

(令和3年6月1日現在) (選挙管理委員会)

地区 投票区別	令和3年 総数	厚木						依知				
		1	2	3	31	34	38	4	5	6	7	32
計	185,324	5,744	4,356	5,986	3,648	6,513	3,873	4,561	6,395	5,128	1,242	6,046
男	95,747	2,964	2,268	3,106	2,025	3,422	1,979	2,359	3,517	2,704	656	3,243
女	89,577	2,780	2,088	2,880	1,623	3,091	1,894	2,202	2,878	2,424	586	2,803

投票区別	依知	睦合									荻野	
		8	9	10	22	23	27	36	41	43	11	12
計	2,871	2,489	4,968	6,306	5,737	6,352	2,634	5,469	3,899	1,808	3,622	1,652
男	1,475	1,263	2,529	3,250	2,950	3,166	1,309	2,763	2,036	952	1,792	847
女	1,396	1,226	2,439	3,056	2,787	3,186	1,325	2,706	1,863	856	1,830	805

地区 投票区別	荻野		小鮎			玉川 (森の里を含む)			南毛利 (緑ヶ丘を含む)			
	28	42	13	14	39	15	26	33	16	17	18	19
計	3,689	6,122	4,251	5,105	2,548	1,573	1,289	5,662	3,642	3,615	5,443	6,267
男	1,819	3,091	2,073	2,798	1,287	766	662	2,775	1,899	1,735	2,794	3,296
女	1,870	3,031	2,178	2,307	1,261	807	627	2,887	1,743	1,880	2,649	2,971

地区 投票区別	南毛利 (緑ヶ丘を含む)					相川		
	20	24	29	30	35	21	25	37
計	4,784	4,198	3,190	6,465	6,768	2,578	2,594	4,242
男	2,588	2,191	1,536	3,337	3,526	1,398	1,393	2,208
女	2,196	2,007	1,654	3,128	3,242	1,180	1,201	2,034

(注) 年次の総数に在外選挙人を含めない。

## 120 選挙の投票状況（その1）

（単位 人・％）

（選挙管理委員会）

	投票年月日	当日の有権者数			投票者数			棄権者数			投票率		
		計	男	女	計	男	女	計	男	女	計	男	女
衆議院議員	平成12年6月25日												
	（小選挙区）	165,464	85,959	79,505	93,658	47,934	45,724	71,806	38,025	33,781	56.60	55.76	57.51
	（比例代表）	165,555	86,015	79,540	93,646	47,926	45,720	71,909	38,089	33,820	56.56	55.72	57.48
	平成15年11月9日												
	（小選挙区）	171,224	88,925	82,299	91,727	47,033	44,694	79,497	41,892	37,605	53.57	52.89	54.31
	（比例代表）	171,345	89,001	82,344	91,726	47,034	44,692	79,619	41,967	37,652	53.53	52.85	54.27
	平成17年9月11日												
	（小選挙区）	174,022	90,368	83,654	110,236	56,068	54,168	63,786	34,300	29,486	63.35	62.04	64.75
	（比例代表）	174,169	90,451	83,718	110,246	56,071	54,175	63,923	34,380	29,543	63.30	61.99	64.71
	平成18年10月22日												
	（神奈川県第16区 選出議員補欠選挙）	175,744	91,425	84,319	79,718	39,893	39,825	96,026	51,532	44,494	45.36	43.63	47.23
	平成21年8月30日												
	（小選挙区）	177,942	92,543	85,399	118,668	60,978	57,690	59,274	31,565	27,709	66.69	65.89	67.55
	（比例代表）	177,942	92,543	85,399	118,632	60,956	57,676	59,310	31,587	27,723	66.67	65.87	67.54
	平成24年12月16日												
	（小選挙区）	178,889	92,630	86,259	102,156	52,776	49,380	76,733	39,854	36,879	57.11	56.98	57.25
	（比例代表）	178,889	92,630	86,259	102,142	52,769	49,373	76,747	39,861	36,886	57.10	56.97	57.24
	平成26年12月14日												
（小選挙区）	180,074	93,152	86,922	94,385	48,748	45,637	85,689	44,404	41,285	52.41	52.33	52.50	
（比例代表）	180,074	93,152	86,922	94,378	48,744	45,634	85,696	44,408	41,288	52.41	52.33	52.50	
平成29年10月22日													
（小選挙区）	185,356	95,852	89,504	93,528	47,841	45,687	91,828	48,011	43,817	50.46	49.91	51.04	
（比例代表）	185,356	95,852	89,504	93,527	47,840	45,687	91,829	48,012	43,817	50.46	49.91	51.04	
令和3年10月31日													
（小選挙区）	185,485	95,745	89,740	100,493	51,182	49,311	84,992	44,563	40,429	54.18	53.46	54.95	
（比例代表）	185,485	95,745	89,740	100,482	51,173	49,309	85,003	44,572	40,431	54.17	53.45	54.95	
参議院議員	平成10年7月12日												
	（比例代表）	160,931	84,020	76,911	85,931	44,080	41,851	75,000	39,940	35,060	53.40	52.46	54.41
	（選挙区）	160,931	84,020	76,911	85,946	44,090	41,856	74,985	39,930	35,055	53.41	52.48	54.42
	平成13年7月29日												
	（比例代表）	168,577	87,643	80,934	87,997	44,612	43,385	80,580	43,031	37,549	52.20	50.90	53.61
	（選挙区）	168,475	87,577	80,898	87,994	44,610	43,384	80,481	42,967	37,514	52.23	50.94	53.63
	平成16年7月11日												
	（比例代表）	172,019	89,241	82,778	85,910	44,246	41,664	86,109	44,995	41,114	49.94	49.58	50.33
	（選挙区）	171,880	89,160	82,720	85,875	44,228	41,647	86,005	44,932	41,073	49.96	49.61	50.35
	平成17年10月23日												
	（神奈川県選出議員補 欠選挙）	174,236	90,509	83,727	49,048	25,674	23,374	125,188	64,835	60,353	28.15	28.37	27.92
	平成19年7月29日												
	（比例代表）	176,529	91,805	84,724	89,217	46,256	42,961	87,312	45,549	41,763	50.54	50.39	50.71
	（選挙区）	176,529	91,805	84,724	89,230	46,262	42,968	87,299	45,543	41,756	50.55	50.39	50.72
	平成21年10月25日												
	（神奈川県選出議員補 欠選挙）	177,996	92,557	85,439	41,545	22,919	18,626	136,451	69,638	66,813	23.34	24.76	21.80
	平成22年7月11日												
	（比例代表）	177,794	92,355	85,439	90,527	47,191	43,336	87,267	45,164	42,103	50.92	51.10	50.72
（選挙区）	177,794	92,355	85,439	90,529	47,193	43,336	87,265	45,162	42,103	50.92	51.10	50.72	
平成25年7月21日													
（比例代表）	179,886	93,088	86,798	89,754	46,536	43,218	90,132	46,552	43,580	49.89	49.99	49.79	
（選挙区）	179,886	93,088	86,798	89,770	46,543	43,227	90,116	46,545	43,571	49.9	50	49.8	
平成28年7月10日													
（比例代表）	184,698	95,466	89,232	93,143	48,253	44,890	91,555	47,213	44,342	50.43	50.54	50.31	
（選挙区）	184,698	95,466	89,232	93,156	48,261	44,895	91,542	47,205	44,337	50.44	50.55	50.31	
令和元年7月21日													
（比例代表）	185,642	95,991	89,651	77,935	40,592	37,343	107,707	55,399	52,308	41.98	42.29	41.65	
（選挙区）	185,642	95,991	89,651	77,937	40,592	37,345	107,705	55,399	52,306	41.98	42.29	41.66	

## 選挙の投票状況（その2）

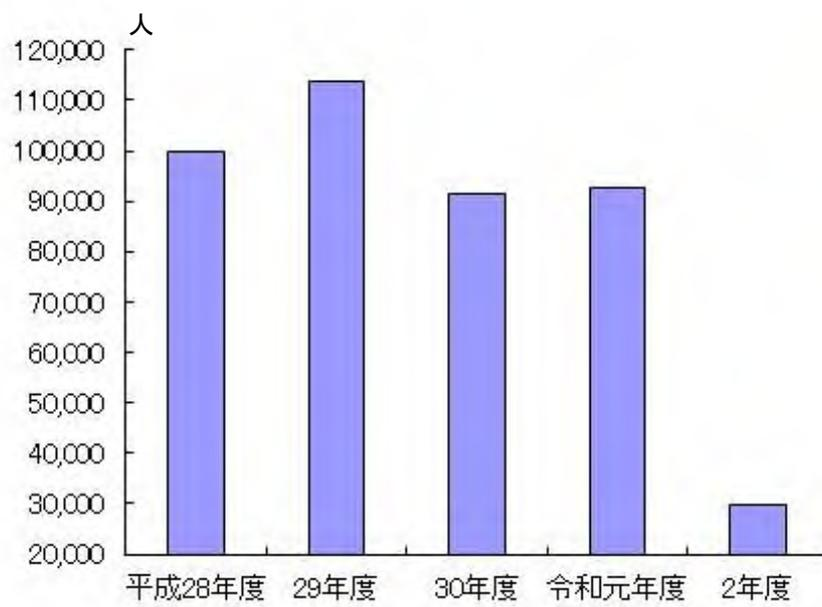
(単位 人・%)

(選挙管理委員会)

	投票年月日	当日の有権者数			投票者数			棄権者数			投票率		
		計	男	女	計	男	女	計	男	女	計	男	女
県知事	平成11年4月11日	159,575	82,979	76,596	62,821	31,841	30,980	96,754	51,138	45,616	39.37	38.37	40.45
	平成15年4月13日	166,842	86,373	80,469	68,120	34,216	33,904	98,722	52,157	46,565	40.83	38.37	40.45
	平成19年4月8日	172,517	89,398	83,119	64,568	33,127	31,441	107,949	56,271	51,678	37.43	39.61	42.13
	平成23年4月10日	174,591	90,311	84,280	63,432	32,615	30,817	111,159	57,696	53,463	36.33	37.06	37.83
	平成27年4月12日	176,990	91,353	85,637	43,519	22,557	20,962	133,471	68,796	64,675	24.59	24.69	24.48
	平成31年4月7日	181,871	93,765	88,106	57,649	29,366	28,283	124,222	64,399	59,823	31.70	31.32	32.10
県議会議員	平成11年4月11日	159,575	82,979	76,596	62,820	31,844	30,976	96,755	51,135	45,620	39.37	38.38	40.44
	平成15年4月13日	166,842	86,373	80,469	68,107	34,212	33,895	98,735	52,161	46,574	40.82	39.61	42.12
	平成19年4月8日	172,517	89,398	83,119	64,561	33,126	31,435	107,956	56,272	51,684	37.42	37.05	37.82
	平成23年4月10日	174,591	90,311	84,280	63,356	32,571	30,785	111,235	57,740	53,495	36.29	36.07	36.53
	平成27年4月12日	176,990	91,353	85,637	-	-	-	-	-	-	-	-	-
	平成31年4月7日	181,871	93,765	88,106	57,512	29,291	28,221	124,359	64,474	59,885	31.62	31.24	32.03
市長	平成11年2月14日	160,772	83,831	76,941	62,067	31,021	31,046	98,705	52,810	45,895	38.61	37.00	40.35
	平成15年2月16日	168,325	87,363	80,962	72,941	35,799	37,142	95,384	51,564	43,820	43.33	40.98	45.88
	平成19年1月28日	173,742	90,216	83,526	78,781	38,994	39,787	94,961	51,222	43,739	45.34	43.22	47.63
	平成23年2月6日	175,628	90,981	84,647	71,020	35,614	35,406	104,608	55,367	49,241	40.44	39.14	41.83
	平成27年2月15日	179,616	92,927	86,689	76,515	38,168	38,347	103,101	54,759	48,342	42.60	40.07	44.24
	平成31年2月17日	184,324	95,267	89,057	74,831	37,315	37,516	109,493	57,952	51,541	40.60	39.17	42.13
市議会議員	平成11年7月18日	160,966	83,565	77,401	81,248	39,483	41,765	79,718	44,082	35,636	50.48	47.25	53.96
	平成15年7月13日	168,140	87,125	81,015	81,408	39,497	41,911	86,732	47,628	39,104	48.42	45.33	51.73
	平成19年7月1日	172,736	89,477	83,259	80,037	39,291	40,746	92,699	50,186	42,513	46.33	43.91	48.94
	平成23年7月10日	175,242	90,628	84,614	71,465	35,554	35,911	103,777	55,074	48,703	40.78	39.23	42.44
	平成27年7月12日	177,775	91,772	86,003	76,187	37,555	38,632	101,588	54,217	47,371	42.86	40.92	44.92
	令和元年7月7日	182,741	94,325	88,416	70,277	35,078	35,199	112,464	59,247	53,217	38.46	37.19	39.81

(注) 平成27年4月12日執行の神奈川県議会選挙は、定数と立候補者が同数のため無投票

子ども科学館利用状況推移





## 121 幼稚園の年齢別幼児数

(単位 園・人)

(各年5月現在) (学校基本調査)

年度別	園数	総数			3歳		4歳		5歳	
		計	男	女	男	女	男	女	男	女
平成29年度	18	2,888	1,450	1,438	364	403	534	523	552	512
30年度	18	2,894	1,442	1,452	438	426	464	493	540	533
令和元年度	18	2,809	1,385	1,424	416	412	499	520	470	492
2年度	18	2,790	1,394	1,396	425	412	470	471	499	513
3年度	18	2,671	1,354	1,317	417	389	453	443	484	485

## 122 小学校の学年別児童数

(単位 校・人)

(各年5月現在) (学校基本調査)

年度別	学校数	総数			1学年			2学年		
		計	男	女	計	男	女	計	男	女
平成29年度	24	11,843	6,145	5,698	1,971	1,019	952	1,941	1,038	903
30年度	24	11,685	6,110	5,575	1,848	990	858	1,956	1,013	943
令和元年度	24	11,534	6,008	5,526	1,838	929	909	1,855	993	862
2年度	24	11,241	5,843	5,398	1,726	897	829	1,830	935	895
3年度	24	11,094	5,758	5,336	1,728	846	882	1,732	901	831

年度別	3学年			4学年			5学年			6学年		
	計	男	女	計	男	女	計	男	女	計	男	女
平成29年度	1,921	945	976	2,046	1,093	953	1,973	1,030	943	1,991	1,020	971
30年度	1,955	1,046	909	1,908	937	971	2,039	1,093	946	1,979	1,031	948
令和元年度	1,962	1,017	945	1,947	1,046	901	1,895	935	960	2,037	1,088	949
2年度	1,857	999	858	1,957	1,016	941	1,959	1,051	908	1,912	945	967
3年度	1,830	930	900	1,865	1,002	863	1,972	1,022	950	1,967	1,057	910

(注) 私立小学校を1校含む。

## 123 中学校の学年別生徒数

(単位 校・人)

(各年5月現在) (学校基本調査)

年度別	学校数	総数			1学年			2学年			3学年		
		計	男	女	計	男	女	計	男	女	計	男	女
平成29年度	13	5,914	2,998	2,916	1,900	964	936	2,022	1,024	998	1,992	1,010	982
30年度	13	5,826	2,957	2,869	1,892	968	924	1,910	966	944	2,024	1,023	1,001
令和元年度	13	5,673	2,914	2,759	1,870	982	888	1,893	967	926	1,910	965	945
2年度	13	5,723	2,999	2,724	1,954	1,041	913	1,870	986	884	1,899	972	927
3年度	13	5,678	2,953	2,725	1,819	906	913	1,969	1,051	918	1,890	996	894

## 124 高等学校（全日制）の学年別生徒数

(単位 校・人)		(各年5月現在) (学校基本調査)											
年度別	学校数	総数			1学年			2学年			3学年		
		計	男	女	計	男	女	計	男	女	計	男	女
平成29年度	6	5,025	2,384	2,641	1,678	797	881	1,658	787	871	1,689	800	889
30年度	6	5,026	2,385	2,641	1,722	815	907	1,653	784	869	1,651	786	865
令和元年度	6	4,998	2,409	2,589	1,672	835	837	1,687	798	889	1,639	776	863
2年度	6	4,882	2,392	2,490	1,585	779	806	1,644	831	813	1,653	782	871
3年度	6	4,665	2,360	2,305	1,483	770	713	1,554	766	788	1,628	824	804

## 125 各種学校、専修学校の学校数及び生徒数

(単位 校・人)		(各年5月現在) (学校基本調査)					
年度別	学校数				生徒数		
	計	県立	法人	個人	計	男	女
平成29年度	6	-	6	-	836	391	445
30年度	6	-	6	-	840	375	465
令和元年度	6	-	6	-	758	302	456
2年度	6	-	6	-	683	284	399
3年度	4	-	4	-	599	246	353

## 126 中学校生徒の進学状況

(単位 人)		(各年5月現在) (学校基本調査)																	
区分	年度別	総数			高等学校（本科）									高等専門学校		特別支援学校 高等部（本科）			
					全日制			定時制			通信制								
		計	男	女	計	男	女	計	男	女	計	男	女	計	男	女	計	男	女
進学者	平成29年度	1,993	1,027	966	1,877	946	931	85	57	28	-	-	-	1	1	-	30	23	7
	30年度	1,899	960	939	1,796	900	896	78	39	39	-	-	-	3	3	-	22	18	4
	令和元年度	1,911	961	950	1,814	906	908	66	34	32	-	-	-	3	2	1	28	19	9
	2年度	1,793	899	894	1,703	845	858	58	33	25	-	-	-	1	1	0	31	20	11
	3年度	1,791	914	877	1,697	858	839	54	30	24	-	-	-	6	4	2	34	22	12
進学者	平成29年度	2,052	1,052	1,000	1,872	942	930	84	56	28	65	30	35	1	1	-	30	23	7
	30年度	1,976	1,001	975	1,796	900	896	78	39	39	77	41	36	3	3	-	22	18	4
	令和元年度	2,007	1,011	996	1,809	902	907	66	34	32	101	54	47	3	2	1	28	19	9
	2年度	1,874	946	928	1,693	839	854	58	33	25	91	53	38	1	1	0	31	20	11
	3年度	1,881	958	923	1,697	858	839	54	30	24	90	44	46	6	4	2	34	22	12

### 127 中学校生徒の進路別卒業生数

(単位 人)

(各年5月現在) (学校基本調査)

年度別	総数			高等学校等進学者			就職者			専修学校 各種学校 公共職業能力 開発施設等			その他		
	計	男	女	計	男	女	計	男	女	計	男	女	計	男	女
平成29年度	2,083	1,075	1,008	2,052	1,052	1,000	5	4	1	16	15	1	10	4	6
30年度	1,993	1,011	982	1,976	1,001	975	3	2	1	7	6	1	7	2	5
令和元年度	2,026	1,023	1,003	2,007	1,011	996	1	-	1	5	5	-	13	7	6
2年度	1,908	962	946	1,874	946	928	3	1	2	21	11	10	10	4	6
3年度	1,900	973	927	1,881	958	923	4	4	-	3	1	2	12	10	2

(注) 進学者は、就職進学者を含む。

### 128 高等学校生徒の進路別卒業生数

(単位 人)

(各年5月現在) (学校基本調査)

年度別	計			大学等進学者			専修学校 (専門課程)進学者			専修学校 (一般課程)等入学者		
	計	男	女	計	男	女	計	男	女	計	男	女
平成29年度	1,692	792	900	909	451	458	326	117	209	40	28	12
30年度	1,701	820	881	907	448	459	338	135	203	15	13	2
令和元年度	1,672	806	866	899	435	464	321	140	181	38	28	10
2年度	1,677	810	867	858	426	432	344	135	209	23	16	7
3年度	1,682	802	880	947	484	463	391	141	250	37	22	15

年度別	公共職業能力開発 施設等入学者			就職者			一時的な仕事に 就いた者			その他		
	計	男	女	計	男	女	計	男	女	計	男	女
平成29年度	19	16	3	203	77	126	41	14	27	154	89	65
30年度	16	12	4	218	96	122	51	23	28	156	93	63
令和元年度	15	11	4	212	104	108	56	15	41	131	73	58

年度別	公共職業能力開発 施設等入学者			就職者等			有期雇用労働者 (雇用契約期間一年未満)			その他		
	計	男	女	計	男	女	計	男	女	計	男	女
令和2年度	23	19	4	230	111	119	2	1	1	197	102	95
3年度	15	13	2	179	96	83	-	-	-	113	46	67

(注) 令和2年から就職者等の計上の方法が変更

## 129 小中学校別教員数及び児童生徒数

(単位 学級・人)

(令和3年5月現在) (学校基本調査)

学校名	学級数	教員数 (本務者) (校長を含む)	児童・生徒数		
			計	男	女
計	666	1,094	16,772	8,711	8,061
公立小学校計	455	689	11,069	5,744	5,325
私立小学校計	5	8	25	14	11
公立中学校計	206	397	5,678	2,953	2,725
公立 小学校					
厚木小学校	34	54	900	467	433
依知南小学校	21	30	488	265	223
北小学校	18	29	388	200	188
荻野小学校	12	16	260	119	141
三田小学校	31	45	754	380	374
清水小学校	33	47	893	470	423
小鮎小学校	18	27	436	210	226
玉川小学校	8	15	147	73	74
南毛利小学校	37	52	1,008	522	486
相川小学校	12	18	226	114	112
厚木第二小学校	30	48	846	444	402
緑ヶ丘小学校	25	39	625	343	282
戸室小学校	21	32	569	289	280
愛甲小学校	19	31	481	258	223
妻田小学校	18	25	488	259	229
鳶尾小学校	16	24	331	195	136
毛利台小学校	19	29	485	242	243
上荻野小学校	16	23	351	171	180
飯山小学校	8	14	161	94	67
森の里小学校	9	18	212	110	102
依知小学校	17	25	387	197	190
戸田小学校	17	24	331	173	158
上依知小学校	16	24	302	149	153
公立 中学校					
厚木中学校	27	52	823	418	405
依知中学校	15	31	342	167	175
荻野中学校	22	39	639	327	312
睦合中学校	15	30	420	219	201
小鮎中学校	15	29	337	183	154
玉川中学校	13	26	373	186	187
南毛利中学校	25	42	745	391	354
東名中学校	8	16	202	114	88
林中学校	11	23	335	163	172
藤塚中学校	18	34	439	224	215
森の里中学校	8	17	166	92	74
睦合東中学校	19	38	596	327	269
相川中学校	10	20	261	142	119

(注) 学級数は、特別支援学級を含む。

### 130 小中学校の土地と建物

(単位 m<sup>2</sup>)

(令和3年8月現在) (教育委員会教育施設課)

学校名	校地面積				校舎面積				体育館面積	
	計	建物用地	運動場用地	その他	計	鉄筋コンクリート造	木造	鉄骨その他造		
総数	744,021	337,366	361,764	44,891	230,742	225,997	148	4,597	34,967	
小学校計	446,181	206,732	207,463	31,986	139,540	137,345	108	2,087	21,302	
中学校計	297,840	130,634	154,301	12,905	91,202	88,652	40	2,510	13,665	
小学校	厚木小学校	20,344	10,081	10,263	-	7,236	6,375	-	861	947
	依知南小学校	21,161	10,192	10,969	-	5,436	5,343	-	93	956
	北小学校	17,701	8,139	9,562	-	6,684	6,629	-	55	1,047
	荻野小学校	15,627	10,405	5,222	-	4,989	4,955	-	34	850
	三田小学校	23,843	9,310	14,533	-	6,401	6,195	-	206	966
	清水小学校	17,623	9,969	7,654	-	7,330	7,270	-	60	994
	小鮎小学校	14,280	7,140	7,140	-	5,410	5,293	-	117	842
	玉川小学校	20,105	9,172	8,876	2,057	3,769	3,618	108	43	845
	南毛利小学校	18,446	10,786	6,415	1,245	7,812	7,782	-	30	821
	相川小学校	18,971	9,193	7,850	1,928	6,937	6,886	-	51	1,122
	厚木第二小学校	19,759	5,809	13,950	-	7,081	7,028	-	53	822
	緑ヶ丘小学校	20,763	12,904	7,859	-	7,237	7,187	-	50	830
	戸室小学校	17,987	10,074	7,913	-	7,000	6,983	-	17	840
	愛甲小学校	16,828	8,042	8,786	-	6,230	6,167	-	63	955
	妻田小学校	15,378	7,331	7,549	498	5,334	5,323	-	11	897
	鳶尾小学校	26,533	11,689	11,655	3,189	4,665	4,552	-	113	965
	毛利台小学校	13,358	5,786	6,068	1,504	6,216	6,194	-	22	857
	上荻野小学校	18,348	7,031	7,994	3,323	4,804	4,714	-	90	856
	飯山小学校	23,951	7,926	8,750	7,275	5,435	5,403	-	32	848
	森の里小学校	23,600	8,897	8,147	6,556	6,715	6,715	-	-	1,064
	依知小学校	17,778	6,417	11,361	-	4,319	4,296	-	23	850
	戸田小学校	21,797	9,867	10,956	974	6,042	5,979	-	63	1,108
	上依知小学校	22,000	10,572	7,991	3,437	6,458	6,458	-	-	1,020
中学校	厚木中学校	21,260	13,185	8,075	-	7,643	6,644	-	999	1,664
	依知中学校	22,573	7,100	14,481	992	7,018	6,971	-	47	1,188
	荻野中学校	27,467	9,390	16,225	1,852	7,789	7,407	40	342	854
	睦合中学校	24,900	11,810	13,090	-	7,427	7,330	-	97	850
	小鮎中学校	19,883	8,918	10,965	-	6,746	6,587	-	159	850
	玉川中学校	29,862	12,776	13,040	4,046	6,821	6,628	-	193	906
	南毛利中学校	19,810	9,860	9,950	-	7,681	7,451	-	230	850
	東名中学校	22,636	12,289	10,347	-	5,556	5,481	-	75	855
	林中学校	20,623	9,663	10,960	-	6,093	6,016	-	77	856
	藤塚中学校	20,994	9,752	11,041	201	7,376	7,311	-	65	1,262
	森の里中学校	23,604	7,990	9,800	5,814	6,330	6,243	-	87	1,421
	睦合東中学校	25,469	10,941	14,528	-	8,907	8,841	-	66	1,290
	相川中学校	18,759	6,960	11,799	-	5,815	5,742	-	73	819

### 131 大学等の状況

(単位 人)

(令和3年5月現在) (各大学)

大学名	学部名等	学科数	在籍学生数		
			総数	男	女
東京工芸大学	工学部	6	1,795	1,572	223
	大学院 工学研究科博士前期課程	4	59	49	10
	大学院 工学研究科博士後期課程	4	4	3	1
	計	14	1,858	1,624	234
湘北短期大学	総合ビジネス・情報学科	1	477	65	412
	生活プロデュース学科	1	266	-	266
	保育学科	1	269	8	261
	計	3	1,012	73	939
神奈川工科大学	工学部	3	1,110	1,043	67
	情報学部	3	1,808	1,658	150
	創造工学部	3	616	600	16
	応用バイオ科学部	1	447	343	104
	健康医療科学部	3	701	250	451
	大学院 博士前期課程	6	106	88	18
	大学院 博士後期課程	5	14	12	2
	計	24	4,802	3,994	808
松蔭大学	経営文化学部	3	510	465	45
	コミュニケーション文化学部	4	430	248	182
	観光メディア文化学部	2	184	115	69
	看護学部	1	239	41	198
	大学院 経営管理研究科	1	13	9	4
	計	11	1,376	878	498
東京農業大学	農学部	5	2,308	1,349	959
	大学院 農学研究科博士前期課程	3	76	44	32
	大学院 農学研究科博士後期課程	3	17	13	4
	計	11	2,401	1,406	995

(注) 1 大学院の学科数は専攻数

2 神奈川工科大学看護学部は令和2年度から健康医療科学部へ名称変更

### 132 テレビ受信契約数

(単位 件)

(各年3月31日) (NHK横浜放送局)

年次別	受信放送契約数	衛星放送契約件数 (再掲)
平成29年	80,391	35,841
30年	81,138	36,821
31年	81,813	38,227
令和2年	81,935	38,910
3年	80,908	38,803

### 133 七沢自然ふれあいセンター利用状況

(単位 団体・人)

(文化生涯学習課)

年度別	市内合計						市内小学校					
	団体数	男	女	引率	計	延べ人数	団体数	児童数		引率	計	延べ人数
								男	女			
平成28年度	231	8,256	8,501	1,870	18,627	29,609	31	2,211	1,977	442	4,630	9,260
29年度	252	7,069	7,105	1,934	16,108	28,853	30	2,337	1,973	419	4,729	9,458
30年度	228	5,985	5,856	1,873	13,714	24,382	28	1,891	1,735	336	3,962	7,924
令和元年度	214	5,619	5,623	1,671	12,913	23,119	27	1,802	1,624	336	3,762	7,524
2年度	137	1,905	2,995	600	5,500	5,871	11	623	573	82	1,278	1,278

年度別	市内中学校						市内その他					
	団体数	生徒数		引率	計	延べ人数	団体数	男	女	引率	計	延べ人数
		男	女									
平成28年度	9	668	566	129	1,363	2,123	191	5,377	5,958	1,299	12,634	18,226
29年度	10	633	584	139	1,356	2,264	212	4,099	4,548	1,376	10,023	17,131
30年度	11	758	706	160	1,624	2,543	189	3,336	3,415	1,377	8,128	13,915
令和元年度	10	642	546	149	1,337	2,345	177	3,175	3,453	1,186	7,814	13,250
2年度	3	235	188	30	453	453	123	1,047	2,234	488	3,769	4,140

年度別	市外利用						総合計					
	団体数	男	女	引率	計	延べ人数	団体数	男	女	引率	計	延べ人数
平成28年度	106	2,239	2,104	663	5,006	10,245	337	10,495	10,605	2,533	23,633	39,854
29年度	115	2,529	2,420	826	5,775	10,921	367	9,598	9,525	2,760	21,883	39,774
30年度	151	3,343	3,529	1,115	7,987	15,962	379	9,328	9,385	2,988	21,701	40,344
令和元年度	154	3,225	2,829	1,040	7,094	14,394	368	8,844	8,452	2,711	20,007	37,513
2年度	62	1,165	1,359	287	2,811	3,591	199	3,070	4,354	887	8,311	9,462

### 134 体育施設利用状況

(単位 件・人)

(公園緑地課・下水道施設課・教育委員会スポーツ推進課)

施設名	平成28年度		平成29年度		平成30年度	
	件数	人数	件数	人数	件数	人数
市営玉川野球場	540	35,720	516	35,248	407	28,482
市営厚木野球場	415	12,018	439	11,133	442	15,496
市営及川球技場	1,581	77,657	1,618	75,035	1,167	65,803
猿ヶ島野球場	449	16,022	409	11,170	445	13,974
市営厚木テニスコート	3,491	26,782	3,564	22,401	3,616	23,690
若宮公園テニスコート	2,723	19,868	2,336	17,771	2,438	17,157
宝蔵山スポーツ広場テニスコート	1,441	6,300	1,495	6,179	1,553	7,169
飯山グラウンドテニスコート	4,185	18,473	4,470	21,534	4,505	17,753
猿ヶ島テニスコート	1,851	14,016	3,716	14,312	3,906	14,576
厚木青少年広場	407	13,444	362	18,176	305	23,222
旭町スポーツ広場	711	38,139	713	35,328	644	25,616
飯山スポーツ広場	123	4,347	249	5,490	375	6,295
酒井スポーツ広場	1,300	82,267	1,554	82,149	1,405	98,956
中三田スポーツ広場	473	35,625	486	38,392	496	38,447
中津川スポーツ広場	371	25,578	351	37,851	338	39,558
戸沢橋スポーツ広場	1,802	55,484	1,741	48,797	1,752	47,223
飯山グラウンド	635	36,425	713	27,329	588	26,477
長沼公園グラウンド	387	16,761	388	16,362	332	10,665
上ノ原公園グラウンド	914	23,966	1,062	24,477	923	21,827
金田ゲートボール場	689	46,261	713	39,575	652	42,850
合計	24,488	605,153	26,895	588,709	26,289	585,236

施設名	令和元年度		令和2年度	
	件数	人数	件数	人数
市営玉川野球場	545	25,904	372	22,240
市営厚木野球場	339	10,560	237	7,543
市営及川球技場	1,225	65,311	536	23,306
猿ヶ島野球場	352	10,201	292	6,113
市営厚木テニスコート	3,283	20,752	2,568	14,336
若宮公園テニスコート	2,116	15,189	2,076	10,470
宝蔵山スポーツ広場テニスコート	1,455	6,873	1,006	4,887
飯山グラウンドテニスコート	4,089	15,617	3,386	11,462
猿ヶ島テニスコート	3,490	12,267	2,562	8,827
厚木青少年広場	330	19,426	278	4,930
旭町スポーツ広場	371	21,407	318	11,268
飯山スポーツ広場	200	5,015	215	4,381
酒井スポーツ広場	955	57,606	667	28,650
中三田スポーツ広場	356	30,685	326	18,281
下川入サッカー場	261	31,334	162	17,409
戸沢橋スポーツ広場	1,403	38,646	1,028	25,036
飯山グラウンド	544	26,059	420	11,003
長沼公園グラウンド	349	8,833	267	6,298
上ノ原公園グラウンド	808	19,782	651	16,031
金田ゲートボール場	440	11,307	218	6,091
合計	22,911	452,774	17,585	258,562

(注) 1 猿ヶ島野球場は、平成24年10月1日から供用開始

2 猿ヶ島テニスコートは、平成26年版から「139 市営猿ヶ島スポーツセンター利用状況」から本項に移動

3 中津川スポーツ広場は平成28年度から下川入サッカー場に名称変更

### 135 夜間照明開放利用状況

(単位 件・人)

(教育委員会スポーツ推進課)

学校名	平成28年度		平成29年度		平成30年度	
	件数	人数	件数	人数	件数	人数
厚木中学校	198	6,736	213	6,223	213	7,391
荻野中学校	211	10,797	216	10,714	198	9,968
小鮎中学校	159	7,897	398	10,339	181	8,849
林中学校	215	10,770	218	11,703	181	9,148
相川中学校	132	2,595	155	5,772	129	3,540
依知中学校	184	12,237	173	13,475	223	7,606
三田小学校	121	2,629	7	15	-	-
玉川小学校	68	1,594	45	955	79	1,893
緑ヶ丘小学校	194	8,022	195	8,306	218	9,087
愛甲小学校	141	3,239	178	3,633	179	3,459
依知小学校	152	6,683	238	10,702	251	11,578
合計	1,775	73,199	2,036	81,837	1,852	72,519

学校名	令和元年度		令和2年度	
	件数	人数	件数	人数
厚木中学校	214	6,856	147	4,330
荻野中学校	171	7,966	92	4,781
小鮎中学校	168	8,932	102	4,359
林中学校	191	10,548	13	527
相川中学校	127	3,270	82	2,817
依知中学校	173	11,084	124	7,588
三田小学校	-	-	78	2,832
玉川小学校	78	1,915	68	1,372
緑ヶ丘小学校	105	4,566	67	1,177
愛甲小学校	174	3,658	112	2,865
依知小学校	259	11,665	85	3,074
合計	1,660	70,460	970	35,722

### 136 荻野運動公園利用状況

(単位 人)

(公園緑地課)

年度別	総数	競技場	テニスコート	体育館	プール	多目的広場	野草園
平成28年度	483,553	98,083	23,314	160,049	56,087	139,582	6,438
29年度	409,654	47,783	16,909	160,733	54,001	124,990	5,238
30年度	381,281	8,890	24,090	155,531	57,779	128,915	6,076
令和元年度	384,193	44,262	20,984	144,904	41,349	127,612	5,082
2年度	231,202	18,185	16,039	56,977	1,088	135,387	3,526

### 137 市営東町スポーツセンター利用状況

(単位 人)

(教育委員会スポーツ推進課)

年度別	合計	第1体育室	第2体育室	第1武道室	第2武道室	弓道場	トレーニング室	ランニングコース	会議室
平成28年度	156,771	40,310	21,156	17,008	26,238	19,174	20,988	1,957	9,940
29年度	153,191	36,058	20,415	16,786	25,243	19,969	23,313	1,710	9,697
30年度	155,054	37,320	21,656	14,693	26,337	19,407	25,585	1,876	8,180
令和元年度	139,317	37,141	19,457	12,935	21,670	16,884	22,829	1,818	6,583
2年度	68,470	21,327	9,898	7,446	12,072	6,771	7,440	622	2,894

### 138 市営南毛利スポーツセンター利用状況

(単位 人)

(教育委員会スポーツ推進課)

年度別	合計	体育館			グラウンド	テニスコート	壁打ちコート	ゲートボール場
		体育室	多目的室	会議室				
平成28年度	167,944	47,565	15,818	4,682	27,229	69,249	3,248	153
29年度	165,002	45,413	17,527	4,855	24,812	69,113	3,251	31
30年度	166,016	45,878	16,398	4,972	26,551	68,897	3,320	-
令和元年度	151,308	45,253	15,582	4,224	20,986	63,019	2,244	-
2年度	105,333	29,864	11,627	1,370	17,015	43,718	1,739	-

### 139 市営猿ヶ島スポーツセンター利用状況

(単位 人)

(教育委員会スポーツ推進課)

年度別	体育室						多目的室					
	専用利用			共用利用			専用利用			共用利用		
	計	大人	小人	計	大人	小人	計	大人	小人	計	大人	小人
平成28年度	24,459	16,594	7,865	1,398	532	866	9,091	5,256	3,835	5,508	4,501	1,007
29年度	22,383	14,957	7,426	1,728	849	879	8,871	5,407	3,464	5,224	4,275	949
30年度	24,731	15,366	9,365	1,448	609	839	9,700	6,498	3,202	5,384	4,582	802
令和元年度	20,245	12,519	7,726	1,645	791	854	9,054	6,288	2,766	5,640	5,017	623
2年度	14,381	9,443	4,938	779	654	125	6,042	5,206	836	3,374	3,145	229

年度別	談話室 (共用利用)		
	計	大人	小人
平成28年度	7,930	7,478	452
29年度	8,072	7,557	515
30年度	8,336	7,878	458
令和元年度	7,544	7,253	291
2年度	3,462	3,376	86

(注) 猿ヶ島テニスコートについては、平成26年版から「134 体育施設利用状況」に移動

### 140 市営水泳プール利用状況

(単位 人)

(教育委員会スポーツ推進課)

年次別	開場期間 (月日)	計		有料入場		無料入場	
		大人	小人	大人	小人	大人	小人
平成29年	7月6日～9月5日	3,944	6,596	2,790	345	1,154	6,251
30年	7月6日～9月5日	5,088	6,766	3,394	434	1,694	6,332
令和元年	7月19日～9月5日	3,647	5,426	2,733	446	914	4,980
2年	開放中止	-	-	-	-	-	-
3年	7月21日～8月6日	510	711	492	42	18	669

## 141 宗 教 法 人 数

(単位 件)

(各年1月現在) (神奈川県総務局組織人材部文書課)

年次別	総数	神道系			仏教系			キリスト教	諸教
		神社	教会	計	寺院	教会	計		
平成29年	138	57	-	57	69	1	70	6	5
30年	138	57	-	57	69	1	70	6	5
31年	138	57	-	57	69	1	70	6	5
令和2年	138	57	-	57	69	1	70	6	5
3年	138	57	-	57	69	1	70	6	5

## 142 視聴覚ライブラリーの利用状況

(単位 本・台)

(教育委員会文化財保護課)

年度別	資料機材				
	16ミリ映画	16ミリ映写機	OHP	プロジェクター	
平成27年度		56	21	1	13
28年度		35	15	-	8
29年度		44	18	1	16
30年度		-	-	-	-
令和元年度		-	-	-	-

(注) 1 平成30年4月1日からあつぎ郷土博物館への移転準備作業に伴い郷土資料館を閉鎖しており、それに伴い視聴覚ライブラリーも閉鎖

2 厚木市立あつぎ郷土博物館条例を平成31年1月27日施行したことに伴い、厚木市立視聴覚ライブラリーの設置に関する条例を廃止

## 143 図書館の蔵書冊数

(単位 冊)

(各年度末) (教育委員会中央図書館)

年度別	総数	総記	哲学宗教	歴史地理	社会科学 自然科学	工学	産業
平成28年度	762,810	22,708	24,521	48,534	134,296	52,819	18,583
29年度	763,329	23,015	24,821	48,640	136,313	51,490	18,282
30年度	761,783	22,454	24,631	48,890	136,179	50,745	18,484
令和元年度	759,424	22,212	24,796	47,188	134,785	51,647	18,850
2年度	747,060	20,131	23,758	47,612	131,077	51,307	18,023

年度別	芸術	言語	文学	郷土資料	大活字本	その他
平成28年度	66,993	10,237	250,882	30,550	3,178	99,509
29年度	65,664	10,370	248,743	31,372	3,243	101,376
30年度	63,653	10,291	248,945	32,204	3,295	102,012
令和元年度	64,296	10,451	252,354	32,867	3,346	96,632
2年度	61,142	9,171	252,270	33,501	3,405	95,663

## 144 図書館の利用状況

(単位 人・点)

(教育委員会中央図書館)

年度・月別	全館				中央図書館	
	個人貸出者数	個人貸出点数			貸出者数	貸出点数
		計	一般	児童		
平成28年度	336,864	1,082,536	922,597	159,939	233,869	761,034
29年度	385,749	1,103,923	938,354	165,569	276,099	772,501
30年度	449,276	1,157,949	990,216	167,733	330,732	812,777
令和元年度	408,233	1,043,843	895,092	148,751	299,731	726,520
<b>令和2年度</b>	<b>290,260</b>	<b>735,440</b>	<b>636,207</b>	<b>99,233</b>	<b>196,314</b>	<b>467,485</b>
4月	6,805	16,670	14,921	1,749	4,289	9,414
5月	3,203	12,328	10,864	1,464	1,618	6,299
6月	21,390	54,207	46,926	7,281	13,358	31,793
7月	29,865	76,483	66,155	10,328	20,065	48,738
8月	32,058	82,593	70,339	12,254	22,404	54,614
9月	30,985	78,583	68,341	10,242	21,554	51,513
10月	32,715	83,254	71,922	11,332	22,584	54,011
11月	31,825	81,885	70,185	11,700	22,349	54,021
12月	31,029	82,164	70,296	11,868	21,703	54,055
3年1月	27,029	64,279	55,786	8,493	18,735	41,225
2月	19,427	44,611	39,679	4,932	12,217	26,263
3月	23,929	58,383	50,793	7,590	15,438	35,539

年度・月別	移動図書館		公民館図書室		予約資料搬送サービス	
	貸出者数	貸出点数	貸出者数	貸出点数	貸出者数	貸出点数
平成28年度	5,389	29,765	82,236	265,261	15,370	26,476
29年度	6,551	29,311	90,783	281,092	12,316	21,019
30年度	6,455	24,140	98,570	296,145	13,519	24,887
令和元年度	5,188	20,851	90,368	271,673	12,946	24,799
<b>令和2年度</b>	<b>4,677</b>	<b>17,711</b>	<b>74,950</b>	<b>219,620</b>	<b>14,319</b>	<b>30,624</b>
4月	144	581	1,883	5,365	489	1,310
5月	-	-	1,206	4,488	379	1,541
6月	605	2,047	6,119	17,668	1,308	2,699
7月	486	1,790	7,796	22,857	1,518	3,098
8月	432	1,804	7,890	23,487	1,332	2,688
9月	515	2,178	7,579	22,168	1,337	2,724
10月	559	2,192	8,132	24,133	1,440	2,918
11月	530	2,156	7,679	23,095	1,267	2,613
12月	650	2,307	7,482	23,346	1,194	2,456
3年1月	263	909	6,762	19,488	1,269	2,657
2月	167	571	5,742	14,936	1,301	2,841
3月	326	1,176	6,680	18,589	1,485	3,079

(注) 公民館図書室は中央図書館とオンラインネットワークで結ばれた図書室

## 145 文化会館の利用状況（その1）

(単位 日)

(文化生涯学習課)

年度別	大ホール		小ホール		集会室		展示室		会議室		和室	
	利用 日数	使用可能 日数	利用 日数	使用可能 日数	利用 日数	使用可能 日数	利用 日数	使用可能 日数	利用 日数	使用可能 日数	利用 日数	使用可能 日数
平成28年度	221	282	259	282	251	281	174	281	181	281	137	281
29年度	201	283	231	282	254	281	190	282	262	282	156	281
30年度	220	286	249	282	249	282	170	281	265	281	166	282
令和元年度	205	283	219	281	226	281	153	281	240	281	150	281
2年度	71	161	68	161	108	192	31	191	106	191	37	191

## 文化会館の利用状況（その2）

(単位 件・人)

(文化生涯学習課)

年度・月別	総数		大ホール		小ホール		集会室		展示室		会議室		和室	
	件数	人員	件数	人員	件数	人員	件数	人員	件数	人員	件数	人員	件数	人員
平成28年度	2,195	255,280	233	144,880	306	57,024	338	20,519	187	13,532	838	10,898	293	8,427
29年度	2,109	259,965	217	146,215	262	53,577	356	24,844	209	15,395	800	12,000	265	7,934
30年度	2,131	255,177	244	145,982	292	53,560	313	21,615	192	15,680	813	11,505	277	6,835
令和元年度	1,862	216,797	223	121,302	245	47,458	312	20,096	161	11,145	674	10,373	247	6,423
<b>2年度</b>	<b>533</b>	<b>30,179</b>	<b>72</b>	<b>16,946</b>	<b>72</b>	<b>6,030</b>	<b>136</b>	<b>4,093</b>	<b>36</b>	<b>1,347</b>	<b>171</b>	<b>1,209</b>	<b>49</b>	<b>562</b>
4月	-	-	-	-	-	-	-	-	-	-	-	-	-	-
5月	-	-	-	-	-	-	-	-	-	-	2	8	-	-
6月	25	365	-	-	-	-	10	212	-	-	13	125	2	28
7月	48	1,163	4	355	6	153	15	375	1	10	17	167	5	103
8月	86	2,642	9	591	9	975	15	579	23	268	23	135	7	94
9月	56	3,867	10	1,700	9	881	15	322	5	782	13	124	4	58
10月	70	5,300	12	3,380	12	888	21	773	-	-	21	189	4	70
11月	79	5,012	10	3,295	10	669	26	751	3	105	22	126	8	66
12月	100	8,814	17	5,954	16	1,850	20	566	2	180	36	180	9	84
3年1月	31	547	4	198	4	112	6	151	2	2	11	75	5	9
2月	-	-	-	-	-	-	-	-	-	-	-	-	-	-
3月	38	2,469	6	1,473	6	502	8	364	-	-	13	80	5	50

## 146 文化会館ホール種類別利用状況

(大ホール)(単位 件・人)

(文化生涯学習課)

年度・月別	総数		洋楽		軽音楽歌謡曲		民俗芸能		演劇		大会・講演		その他	
	件数	人員	件数	人員	件数	人員	件数	人員	件数	人員	件数	人員	件数	人員
平成28年度	233	144,880	5	5,425	19	25,590	3	2,778	10	13,655	31	29,751	165	67,681
29年度	217	146,215	5	3,842	22	29,204	2	2,250	12	20,084	22	20,604	154	70,231
30年度	244	145,982	7	6,637	19	22,499	2	1,613	11	15,220	27	24,711	178	75,302
令和元年度	223	121,302	5	3,245	16	22,252	2	900	11	16,595	24	16,824	165	61,486
<b>2年度</b>	<b>72</b>	<b>16,946</b>	<b>2</b>	<b>1,180</b>	<b>3</b>	<b>1,678</b>	-	-	<b>3</b>	<b>3,141</b>	<b>5</b>	<b>870</b>	<b>59</b>	<b>10,077</b>
4月	-	-	-	-	-	-	-	-	-	-	-	-	-	-
5月	-	-	-	-	-	-	-	-	-	-	-	-	-	-
6月	-	-	-	-	-	-	-	-	-	-	-	-	-	-
7月	4	355	-	-	-	-	-	-	-	-	-	-	4	355
8月	9	591	-	-	1	378	-	-	-	-	1	154	7	59
9月	10	1,700	-	-	1	600	-	-	-	-	-	-	9	1,100
10月	12	3,380	-	-	1	700	-	-	-	-	1	400	10	2,280
11月	10	3,295	1	600	-	-	-	-	2	1,861	-	-	7	834
12月	17	5,954	1	580	-	-	-	-	1	1,280	1	148	14	3,946
3年1月	4	198	-	-	-	-	-	-	-	-	2	168	2	30
2月	-	-	-	-	-	-	-	-	-	-	-	-	-	-
3月	6	1,473	-	-	-	-	-	-	-	-	-	-	6	1,473

(小ホール)(単位 件・人)

年度・月別	総数		洋楽		軽音楽歌謡曲		民俗芸能		演劇		大会・講演		その他	
	件数	人員	件数	人員	件数	人員	件数	人員	件数	人員	件数	人員	件数	人員
平成28年度	306	57,024	7	1,868	8	2,287	2	610	11	3,802	37	8,225	241	40,232
29年度	262	53,577	8	1,849	4	1,327	2	724	10	2,970	41	9,280	197	37,427
30年度	292	53,560	13	3,298	4	1,170	3	831	11	3,385	54	11,634	207	33,242
令和元年度	245	47,458	5	1,137	1	-	2	710	12	4,216	34	8,461	191	32,934
<b>2年度</b>	<b>72</b>	<b>6,030</b>	<b>5</b>	<b>296</b>	-	-	<b>1</b>	<b>169</b>	<b>1</b>	<b>160</b>	<b>3</b>	<b>332</b>	<b>62</b>	<b>5,073</b>
4月	-	-	-	-	-	-	-	-	-	-	-	-	-	-
5月	-	-	-	-	-	-	-	-	-	-	-	-	-	-
6月	-	-	-	-	-	-	-	-	-	-	-	-	-	-
7月	6	153	1	15	-	-	-	-	-	-	-	-	5	138
8月	9	975	1	11	-	-	1	169	-	-	-	-	7	795
9月	9	881	-	-	-	-	-	-	-	-	1	81	8	800
10月	12	888	2	258	-	-	-	-	-	-	1	151	9	479
11月	10	669	-	-	-	-	-	-	-	-	1	100	9	569
12月	16	1,850	1	12	-	-	-	-	1	160	-	-	14	1,678
3年1月	4	112	-	-	-	-	-	-	-	-	-	-	4	112
2月	-	-	-	-	-	-	-	-	-	-	-	-	-	-
3月	6	502	-	-	-	-	-	-	-	-	-	-	6	502

## 147 南毛利学習支援センター利用状況

(単位 件・人)

(文化生涯学習課)

年度・月別	合計		会議室A		視聴覚室		調理実習室		会議室C		音楽室	
	利用件数	利用人数	利用件数	利用人数	利用件数	利用人数	利用件数	利用人数	利用件数	利用人数	利用件数	利用人数
平成28年度	2,704	57,647	337	6,815	426	10,542	24	1,039	227	2,584	506	6,699
29年度	2,417	47,437	181	1,978	208	2,815	21	1,074	302	3,279	491	6,189
30年度	2,584	47,890	228	2,015	250	3,377	14	795	378	4,286	478	4,882
令和元年度	2,228	45,149	199	1,934	257	4,053	14	789	319	3,355	423	4,384
<b>2年度</b>	<b>1,173</b>	<b>20,011</b>	<b>80</b>	<b>729</b>	<b>133</b>	<b>1,188</b>	<b>6</b>	<b>41</b>	<b>204</b>	<b>2,400</b>	<b>131</b>	<b>924</b>
4月	-	-	-	-	-	-	-	-	-	-	-	-
5月	2	3	-	-	-	-	-	-	-	-	2	3
6月	97	1,045	6	56	7	84	-	-	19	227	16	104
7月	117	2,845	3	14	8	76	-	-	26	294	11	70
8月	153	2,548	7	85	19	209	-	-	34	324	30	127
9月	186	3,465	10	115	25	229	-	-	34	378	22	117
10月	177	3,067	14	125	20	177	-	-	36	461	13	114
11月	166	2,265	14	137	22	142	1	4	22	290	16	180
12月	125	1,710	10	117	14	113	1	6	25	337	14	137
3年1月	40	665	4	25	5	36	-	-	3	42	2	25
2月	42	1,272	4	21	5	44	-	-	-	-	1	9
3月	68	1,126	8	34	8	78	4	31	5	47	4	38

年度・月別	集会室		会議室B		美術工芸室A		美術工芸室B	
	利用件数	利用人数	利用件数	利用人数	利用件数	利用人数	利用件数	利用人数
平成28年度	631	22,140	382	3,591	50	1,312	121	2,925
29年度	619	22,713	396	4,084	83	2,843	116	2,462
30年度	689	23,975	351	3,138	86	2,433	110	2,989
令和元年度	594	23,993	282	2,878	50	1,846	90	1,917
<b>2年度</b>	<b>410</b>	<b>11,019</b>	<b>90</b>	<b>676</b>	<b>48</b>	<b>1,675</b>	<b>71</b>	<b>1,359</b>
4月	-	-	-	-	-	-	-	-
5月	-	-	-	-	-	-	-	-
6月	32	443	10	79	1	6	6	46
7月	45	1,744	10	79	3	245	11	323
8月	43	1,440	6	50	4	127	10	186
9月	56	1,823	16	111	11	350	12	342
10月	56	1,347	11	82	19	672	8	89
11月	52	902	17	119	9	244	13	247
12月	44	856	12	100	-	-	5	44
3年1月	22	499	3	26	-	-	1	12
2月	31	1,183	-	-	-	-	1	15
3月	29	782	5	30	1	31	4	55

(注) 会議室Cは、平成28年2月1日から運用 (旧：コンピュータ研修室)

148 あつぎ市民交流プラザ利用状況（その1）

(単位 件・人)

(文化生涯学習課)

年度・月別	総数		ルーム501		ルーム502		ルーム503		ルーム502&503		ルーム504	
	件数	人員	件数	人員	件数	人員	件数	人員	件数	人員	件数	人員
平成30年度	27,702	298,642	1,201	7,860	516	6,056	632	5,743	231	10,009	735	12,085
令和元年度	25,502	273,829	1,121	7,087	476	5,702	558	4,740	232	11,016	704	11,914
<b>2年度</b>	<b>12,707</b>	<b>90,172</b>	<b>645</b>	<b>2,724</b>	<b>175</b>	<b>1,239</b>	<b>253</b>	<b>1,697</b>	<b>89</b>	<b>1,860</b>	<b>259</b>	<b>3,097</b>
4月	-	-	-	-	-	-	-	-	-	-	-	-
5月	28	92	1	2	-	-	-	-	-	-	-	-
6月	1,142	7,716	64	232	16	125	23	168	3	57	19	229
7月	1,562	11,113	85	335	20	159	42	266	7	135	27	345
8月	1,562	10,376	84	329	19	108	32	210	7	155	28	357
9月	1,691	12,118	90	356	19	152	24	161	14	302	32	368
10月	2,053	15,214	108	511	37	262	44	377	17	273	53	614
11月	2,029	15,275	91	431	34	243	46	291	17	353	45	542
12月	1,781	12,415	79	338	24	166	30	162	13	290	36	409
3年1月	340	1,964	17	78	3	6	3	8	3	58	4	54
2月	-	-	-	-	-	-	-	-	-	-	-	-
3月	519	3,889	26	112	3	18	9	54	8	237	15	179

年度・月別	和室1		和室2		和室1&2		和室3		和室4		アトリエ	
	件数	人員	件数	人員	件数	人員	件数	人員	件数	人員	件数	人員
平成30年度	611	3,165	431	2,943	160	1,686	1,000	10,062	1,714	9,485	550	4,671
令和元年度	572	2,634	425	2,726	132	1,340	944	9,006	1,519	8,421	537	4,682
<b>2年度</b>	<b>244</b>	<b>1,005</b>	<b>165</b>	<b>986</b>	<b>82</b>	<b>607</b>	<b>502</b>	<b>4,502</b>	<b>877</b>	<b>3,665</b>	<b>286</b>	<b>1,970</b>
4月	-	-	-	-	-	-	-	-	-	-	-	-
5月	-	-	-	-	-	-	-	-	4	6	1	1
6月	19	81	14	97	9	80	60	457	84	382	28	202
7月	37	143	21	141	10	57	62	528	105	451	33	237
8月	22	74	11	65	12	81	54	428	118	450	31	190
9月	37	145	22	133	7	36	69	630	110	434	32	226
10月	47	188	27	143	9	92	75	726	134	612	48	341
11月	35	164	31	175	13	102	80	759	132	568	55	382
12月	35	168	28	164	11	92	66	627	116	491	40	281
3年1月	4	18	4	16	4	36	16	162	29	113	6	39
2月	-	-	-	-	-	-	-	-	-	-	-	-
3月	8	24	7	52	7	31	20	185	45	158	12	71

年度・月別	ルーム601		ルーム602		ルーム603		ルーム601&602&603		ルーム601&602		ルーム602&603	
	件数	人員	件数	人員	件数	人員	件数	人員	件数	人員	件数	人員
平成30年度	788	7,857	582	10,014	792	9,083	63	3,710	40	1,538	38	1,415
令和元年度	787	6,921	573	9,742	708	7,631	45	2,656	29	1,044	32	1,337
<b>2年度</b>	<b>376</b>	<b>2,460</b>	<b>249</b>	<b>2,955</b>	<b>353</b>	<b>2,827</b>	<b>29</b>	<b>855</b>	<b>18</b>	<b>410</b>	<b>13</b>	<b>270</b>
4月	-	-	-	-	-	-	-	-	-	-	-	-
5月	-	-	-	-	-	-	-	-	-	-	-	-
6月	38	306	27	347	36	299	2	24	1	23	-	-
7月	43	288	36	461	49	429	3	90	2	51	3	78
8月	49	293	27	357	45	368	5	113	2	65	2	33
9月	47	276	22	304	39	324	5	146	3	55	1	21
10月	70	451	49	529	68	545	2	92	-	-	1	10
11月	57	399	41	398	38	293	4	109	5	84	3	75
12月	55	323	30	379	55	398	5	154	3	94	1	37
3年1月	5	27	7	59	9	42	1	37	1	21	-	-
2月	-	-	-	-	-	-	-	-	-	-	-	-
3月	12	97	10	121	14	129	2	90	1	17	2	16

あつぎ市民交流プラザ利用状況（その2）

(単位 件・人)

(文化生涯学習課)

年度・月別	ルーム604		ルーム605		ルーム606		ルーム607		ルーム606&607		ルーム608		ルーム609	
	件数	人員	件数	人員	件数	人員	件数	人員	件数	人員	件数	人員	件数	人員
平成30年度	766	11,622	997	8,881	540	6,527	705	6,826	139	4,748	1,018	8,229	969	8,007
令和元年度	686	10,569	946	7,970	461	5,769	413	6,008	127	3,965	886	7,096	844	6,809
<b>2年度</b>	<b>317</b>	<b>3,145</b>	<b>497</b>	<b>2,858</b>	<b>153</b>	<b>1,163</b>	<b>330</b>	<b>2,307</b>	<b>69</b>	<b>1,420</b>	<b>438</b>	<b>2,584</b>	<b>416</b>	<b>2,302</b>
4月	-	-	-	-	-	-	-	-	-	-	-	-	-	-
5月	1	2	-	-	-	-	1	8	-	-	2	14	-	-
6月	28	250	49	269	9	55	37	277	3	51	42	215	34	196
7月	37	424	61	387	24	181	45	392	5	136	53	349	57	299
8月	29	390	56	335	17	135	37	268	2	31	52	311	50	286
9月	43	364	63	346	13	96	44	300	10	195	53	297	59	302
10月	61	702	81	435	28	190	54	364	18	373	81	444	71	390
11月	56	534	78	495	28	245	42	278	15	301	69	464	57	359
12月	42	315	78	428	22	172	46	262	11	217	63	352	63	335
3年1月	6	23	11	41	3	6	9	51	2	45	10	74	13	72
2月	-	-	-	-	-	-	-	-	-	-	-	-	-	-
3月	14	141	20	122	9	83	15	107	3	71	13	64	12	63

年度・月別	ルーム610		クッキングスタジオ		ルーム701		ルーム702		ルーム703		ダンススタジオ	
	件数	人員	件数	人員	件数	人員	件数	人員	件数	人員	件数	人員
平成30年度	708	18,819	293	3,369	704	6,971	726	9,152	793	5,663	1,486	12,441
令和元年度	630	16,297	252	3,250	703	6,365	634	8,265	665	4,749	1,402	12,614
<b>2年度</b>	<b>280</b>	<b>4,628</b>	<b>61</b>	<b>286</b>	<b>343</b>	<b>1,764</b>	<b>296</b>	<b>2,150</b>	<b>318</b>	<b>1,829</b>	<b>821</b>	<b>5,279</b>
4月	-	-	-	-	-	-	-	-	-	-	-	-
5月	-	-	-	-	-	-	2	12	-	-	3	13
6月	18	353	2	9	32	182	26	209	30	160	71	414
7月	35	520	2	15	46	206	31	235	38	216	115	687
8月	27	456	10	34	44	220	34	257	35	203	121	673
9月	38	648	7	20	37	171	37	247	42	243	120	718
10月	52	853	7	41	59	361	51	413	56	347	112	750
11月	47	893	15	64	60	324	55	387	54	361	116	851
12月	41	575	15	95	47	226	41	287	45	206	110	788
3年1月	6	87	-	-	4	11	10	57	6	28	24	157
2月	-	-	-	-	-	-	-	-	-	-	-	-
3月	16	243	3	8	14	63	9	46	12	65	29	228

年度・月別	Aスタジオ		Bスタジオ		Cスタジオ		ミュージックルーム1		ミュージックルーム2		amyuスタジオ	
	件数	人員	件数	人員	件数	人員	件数	人員	件数	人員	件数	人員
平成30年度	1,650	6,013	1,168	4,584	1,693	11,226	1,174	20,121	1,217	18,338	872	19,723
令和元年度	1,504	6,060	1,186	4,427	1,548	10,062	1,111	18,974	1,131	17,091	779	18,890
<b>2年度</b>	<b>792</b>	<b>2,034</b>	<b>470</b>	<b>1,142</b>	<b>815</b>	<b>3,875</b>	<b>589</b>	<b>6,372</b>	<b>641</b>	<b>5,956</b>	<b>446</b>	<b>5,949</b>
4月	-	-	-	-	-	-	-	-	-	-	-	-
5月	6	16	2	3	3	10	2	5	-	-	-	-
6月	75	180	31	53	75	371	45	499	61	460	31	404
7月	96	269	41	83	99	473	54	631	82	715	56	701
8月	107	237	58	138	116	528	85	1,009	83	745	51	444
9月	106	357	73	218	118	521	92	913	89	1,014	74	1,079
10月	106	255	72	154	116	668	86	969	91	897	62	842
11月	120	298	77	192	130	609	99	1,041	105	1,056	79	1,155
12月	115	279	78	211	98	458	86	942	85	691	68	1,003
3年1月	31	70	20	42	29	105	15	153	19	102	6	66
2月	-	-	-	-	-	-	-	-	-	-	-	-
3月	30	73	18	48	31	132	25	210	26	276	19	255

## 149 子ども科学館利用状況

(単位 人)

(青少年課)

年度・月別	展示ホール	プラネタリウム観覧者				サイエンスホール250	
		総数	一般投影		幼児・学習 投影	件数	人数
			大人	小人			
平成28年度	71,450	28,283	10,702	10,916	6,665	672	15,986
29年度	80,221	33,514	14,626	13,239	5,649	719	17,761
30年度	60,114	31,402	14,270	11,643	5,489	722	16,681
令和元年度	66,556	26,071	11,721	10,300	4,050	703	14,994
<b>2年度</b>	<b>22,989</b>	<b>6,724</b>	<b>3,090</b>	<b>2,532</b>	<b>1,102</b>	<b>508</b>	<b>8,917</b>
4月	-	-	-	-	-	-	-
5月	88	-	-	-	-	-	-
6月	2,428	789	201	184	404	47	621
7月	2,720	741	333	274	134	79	1,145
8月	3,443	1,097	552	545	-	71	1,313
9月	2,679	808	468	340	-	90	1,599
10月	3,006	1,178	450	235	493	68	1,318
11月	3,479	952	477	475	-	68	1,483
12月	3,081	749	380	298	71	51	883
3年1月	1,036	188	108	80	-	15	206
2月	-	-	-	-	-	-	-
3月	1,029	222	121	101	-	19	349

(注) 「小人」は4歳から中学生以下

## 150 児童館利用状況

(単位 人)

(青少年課)

児童館名	開設年月	平成28年度	平成29年度	平成30年度	令和元年度	令和2年度
三田	S 42. 4	10,007	7,681	7,951	6,561	2,433
荻野新宿	S 42. 12	13,747	12,782	11,716	9,338	3,424
緑ヶ丘	S 44. 4	16,554	16,461	15,870	12,327	4,751
山際	S 45. 2	13,770	13,280	12,850	12,307	5,129
温水・恩名	S 45. 4	9,766	8,612	8,581	5,402	1,682
上戸田	S 46. 3	8,237	8,671	8,507	5,414	2,923
及川	S 47. 3	5,438	6,170	6,056	5,218	2,485
小野	S 47. 4	6,971	5,348	4,660	3,208	655
愛甲原	S 47. 4	13,729	13,307	13,542	12,285	4,426
上荻野	S 48. 4	4,861	5,228	5,417	5,974	2,534
戸室	S 48. 4	9,547	9,049	10,731	10,009	3,515
厚木南	S 49. 4	16,251	17,593	16,924	15,303	6,788
浅間山	S 49. 4	8,467	8,860	8,992	7,982	3,078
飯山中部	S 50. 3	7,207	6,752	5,728	6,383	2,586
七沢	S 50. 3	7,002	6,430	4,736	4,824	3,361
ひまわり	S 50. 6	7,840	8,580	9,391	7,589	2,912
下古沢	S 51. 3	9,915	8,764	7,442	5,720	2,214
藤塚	S 53. 4	11,702	9,386	7,993	7,101	2,276
毛利台	S 53. 5	12,991	13,041	12,740	10,352	3,823
王子	S 54. 4	4,798	5,262	4,587	4,345	1,908
まつかげ台	S 55. 4	10,795	10,630	9,436	6,719	5,579
中戸田	S 55. 4	7,149	7,652	6,698	6,325	1,871
吾妻町	S 56. 4	8,648	8,479	8,003	6,808	2,212
上落合	S 56. 4	6,577	6,177	6,120	4,729	1,245
妻田	S 57. 4	12,861	12,868	13,016	10,737	4,447
古松台	S 57. 4	7,085	7,316	5,928	4,844	2,183
厚木北	S 58. 4	16,699	13,096	12,040	8,814	4,109
上依知	S 58. 4	6,479	7,555	6,430	6,327	4,125
宮の里	S 59. 4	9,070	8,484	8,169	7,604	3,074
中依知	H 2. 4	18,024	16,870	17,970	12,478	4,743
鳶尾	H 3. 7	11,140	10,157	11,306	8,981	3,554
下川入	H 4. 11	3,658	4,650	4,790	4,344	1,889
妻田東	H 7. 4	15,149	13,773	14,702	11,756	7,060
荻野	H 7. 4	9,287	8,150	6,682	6,168	2,591
森の里	H 11. 4	15,325	16,201	15,207	15,325	3,359
愛甲	H 16. 12	18,086	14,801	13,490	11,411	5,479
岡田	H 19. 7	8,512	8,716	10,525	9,286	4,490
金田	H 31. 3	—	—	907	7,977	3,875
<b>計</b>	<b>38館</b>	<b>383,344</b>	<b>366,832</b>	<b>355,833</b>	<b>308,275</b>	<b>128,788</b>

## 151 あつぎアートギャラリー入館者数及び利用者数

(単位 人・点)

(文化生涯学習課)

年度・月別	入館者数	利用者数				展示品目					
		総数	個人	団体	行政	絵画	陶工芸	書道	華道	写真	その他
平成28年度	65,598	128	7	101	20	25	10	6	5	17	65
29年度	62,246	118	12	91	15	32	11	7	4	13	52
30年度	58,137	120	12	90	18	27	8	5	5	14	61
令和元年度	48,547	107	7	77	23	18	8	9	6	10	56
<b>2年度</b>	<b>5,649</b>	<b>31</b>	<b>1</b>	<b>27</b>	<b>3</b>	<b>5</b>	<b>1</b>	<b>-</b>	<b>-</b>	<b>3</b>	<b>22</b>
4月	-	-	-	-	-	-	-	-	-	-	-
5月	-	-	-	-	-	-	-	-	-	-	-
6月	339	1	-	1	-	-	-	-	-	-	1
7月	628	3	-	3	-	1	-	-	-	-	2
8月	277	2	-	1	1	-	-	-	-	-	2
9月	854	4	-	4	-	3	-	-	-	1	-
10月	934	5	1	4	-	-	1	-	-	1	3
11月	1,926	10	-	9	1	1	-	-	-	1	8
12月	276	5	-	4	1	-	-	-	-	-	5
3年1月	-	-	-	-	-	-	-	-	-	-	-
2月	-	-	-	-	-	-	-	-	-	-	-
3月	415	1	-	1	-	-	-	-	-	-	1

## 152 郷土資料館利用状況

(単位 日・人)

(教育委員会文化財保護課)

年度別	開館日数	利用者数	1日平均利用者数
平成26年度	350	14,289	41
27年度	360	11,741	33
28年度	359	8,760	24
29年度	359	6,338	18

### 153 あつぎ郷土博物館利用状況

(単位 日・人)

(教育委員会文化財保護課)

年度・月別	開館日数	利用者数	1日平均利用者数
平成30年度	63	11,664	185
令和元年度	320	36,586	114
<b>2年度</b>	<b>226</b>	<b>19,549</b>	<b>87</b>
4月	-	-	-
5月	5	330	66
6月	29	1,531	53
7月	30	1,863	62
8月	30	2,230	74
9月	29	2,600	90
10月	30	4,572	152
11月	29	3,316	114
12月	27	1,347	50
3年1月	8	582	73
2月	-	-	-
3月	9	1,178	131

(注) 1 あつぎ郷土博物館は平成31年1月27日に開館

2 新型コロナウイルス感染症感染拡大防止のため令和2年4月1日から5月26日まで及び令和3年1月12日から3月21日まで閉館

### 154 古民家岸邸利用状況

(単位 日・人)

(教育委員会文化財保護課)

年度・月別	開館日数	利用者数	1日平均利用者数
平成28年度	252	4,306	17
29年度	252	3,589	14
30年度	252	3,420	14
令和元年度	230	2,130	9
<b>2年度</b>	<b>161</b>	<b>624</b>	<b>4</b>
4月	-	-	-
5月	5	1	-
6月	20	71	4
7月	23	89	4
8月	22	73	3
9月	18	46	3
10月	23	115	5
11月	21	91	4
12月	17	67	4
3年1月	6	23	4
2月	-	-	-
3月	6	48	8

(注) 新型コロナウイルス感染症感染拡大防止のため令和2年4月1日から5月26日まで及び令和3年1月12日から3月21日まで閉館

155 指定文化財等一覧

(令和3年4月現在) (教育委員会文化財保護課)

指定機関	種別	名称	所在	指定年月日
国	重要文化財	木造阿弥陀如来坐像	金剛寺	昭和36年6月30日
県	"	木造地藏菩薩坐像	"	昭和33年6月17日
"	"	鰐口	本照寺	昭和44年12月2日
"	"	銅鐘	浅間神社	"
"	"	銅鐘	長谷寺	平成2年2月13日
"	"	木造不動明王立像	法雲寺	平成3年2月8日
"	"	厚木市登山1号墳出土埴輪	市教育委員会	平成4年2月14日
"	"	本禅寺本堂附本禅寺本堂棟札	本禅寺	平成7年2月14日
"	"	荻野神社本殿及び拝殿附貞享4年木札	荻野神社	平成26年3月28日
市	有形文化財	土師器	個人蔵	昭和36年10月21日
"	"	観音堂	長谷寺	昭和37年4月20日
"	"	中世文書2葉	個人蔵	昭和44年8月20日
"	"	薬師堂	遍照院	昭和47年4月12日
"	"	厨子	"	"
"	"	銅鐘	"	"
"	"	木造薬師如来坐像	"	"
"	"	木造日光菩薩立像	"	"
"	"	木造月光菩薩立像	"	"
"	"	木造薬師如来立像	"	"
"	"	木造十二神将立像	"	"
"	"	木造釈迦如来立像	妙伝寺	昭和47年11月18日
"	"	釈迦堂	"	"
"	"	二天門	"	"
"	"	木造毘沙門天(多聞天)立像	"	"
"	"	木造持国天立像	"	"
"	"	石灯籠	春日神社	昭和48年7月18日
"	"	銅鐘	飯出神社	昭和49年4月9日
"	"	石造物28基	建徳寺	昭和54年2月7日
"	"	下川入諏訪神社本殿	諏訪神社	平成6年12月5日
"	"	三田八幡神社本殿附八幡神社本殿棟札等一括	八幡神社	平成8年4月26日
"	"	開修寺山門附扁額	開修寺	平成9年5月8日
"	"	旧岸家住宅附薬医門及び土蔵2棟	上荻野	平成11年7月22日
"	"	木造菩薩立像2軀	延命寺	平成13年11月16日
"	"	石灯籠(康暦2年)	熊野神社	平成19年9月1日
"	"	子ノ神遺跡出土家形土器	市教育委員会	平成21年2月13日
"	"	林王子遺跡出土有孔罫付土器	市教育委員会	"
"	"	銅製品(布薩形水瓶1口)	金剛寺	平成23年6月15日
"	"	銅製品(信貴山形水瓶1口)	金剛寺	"
"	"	銅製品(錫杖頭1口)	金剛寺	"
"	"	銅製品(銅鉢3口)	金剛寺	"
"	"	須弥壇	遍照院	平成25年9月20日
"	"	足利義満安堵状	個人蔵	平成25年9月20日
"	"	恩名冲原遺跡出土浅鉢	市教育委員会	平成25年9月20日
"	"	北条家制札	市教育委員会	平成25年9月20日
"	"	木造阿弥陀如来立像	長徳寺	平成29年1月24日
"	"	宮の里遺跡出土土器	市教育委員会	平成29年1月24日
"	"	紙本着色仏涅槃図	市教育委員会	平成30年12月18日
"	"	絹本着色釈迦三尊十八羅漢図	市教育委員会	平成30年12月18日
"	"	愛名宮地遺跡出土瓦塔	市教育委員会	平成30年12月18日
国	重要無形民俗文化財	相模人形芝居林座	林	昭和55年1月28日
"	"	相模人形芝居長谷座	長谷	"
県	無形民俗文化財	相模のささら踊り 愛甲ささら踊り盆唄	愛甲	平成20年2月5日
"	"	相模のささら踊り 長谷ささら踊り盆唄	長谷	"
市	"	伊勢十二座大神楽獅子舞	温水	昭和55年9月12日
"	"	相模里神楽	酒井	昭和46年7月1日
"	"	古式消防(木遣唄・まとい振り・梯子乗り)	市城	"
"	"	双盤念仏	酒井	平成6年12月5日
県	天然記念物	妻田の楠	遍照院	昭和29年3月30日
"	"	松石寺の寺林	松石寺	平成3年2月8日
市	"	カシワ	個人蔵	昭和41年8月17日
"	"	イヌマキ	長谷寺	"
"	"	イチョウ(2本)	依知神社	昭和43年11月30日
"	"	イチョウ	熊野神社	昭和52年4月13日
"	"	イチョウ	荻野神社	昭和63年9月26日
"	"	カゴノキ	林神社	平成23年6月15日
"	史跡	旧厚木村渡船場跡	東町	昭和36年10月21日
"	"	荻野山中藩陣屋跡	下荻野	昭和45年7月15日
"	"	烏山藩厚木役所跡	厚木町	昭和52年7月1日
"	"	本間氏累代の墓	建徳寺	昭和52年2月7日
国	登録有形文化財	小島家住宅(主屋)	個人蔵	平成27年11月17日
"	"	小島家住宅(蔵)	"	"
"	"	小島家住宅(門)	"	"

## 156 公民館利用状況

(単位 回・人)

(教育委員会社会教育課)

公民館名		平成28年度	平成29年度	平成30年度	令和元年度	令和2年度
厚木北公民館	回数	3,415	3,401	3,377	3,387	2,002
	人数	33,532	30,476	28,783	29,641	13,634
厚木南公民館	回数	3,689	5,653	5,877	5,411	3,542
	人数	31,556	49,130	52,444	49,251	21,842
依知北公民館	回数	3,663	3,489	3,709	3,575	2,335
	人数	48,325	52,932	53,024	56,820	20,442
依知南公民館	回数	3,916	4,020	3,903	3,499	1,969
	人数	41,838	41,820	41,014	33,609	18,456
睦合北公民館	回数	3,437	3,408	3,462	3,330	1,800
	人数	37,874	37,286	36,776	38,630	15,773
睦合南公民館	回数	2,869	2,613	2,615	2,473	1,451
	人数	29,255	26,280	27,754	28,038	10,784
睦合西公民館	回数	6,132	6,037	6,061	5,567	3,325
	人数	57,987	54,573	53,197	51,749	24,451
荻野公民館	回数	4,777	4,894	4,985	4,591	2,748
	人数	54,450	52,609	50,736	45,911	23,530
小鮎公民館	回数	3,480	3,431	3,067	2,915	1,798
	人数	39,252	38,618	33,828	33,141	14,082
玉川公民館	回数	4,955	4,603	4,316	4,179	2,941
	人数	38,222	37,028	35,636	33,058	21,307
南毛利公民館	回数	3,719	4,015	4,013	3,843	2,151
	人数	55,367	57,462	55,415	57,496	20,531
相川公民館	回数	3,300	3,267	3,236	2,976	2,207
	人数	33,103	33,481	33,426	31,497	19,439
緑ヶ丘公民館	回数	3,826	4,393	4,366	4,021	2,304
	人数	36,653	41,329	43,267	40,276	19,747
愛甲公民館	回数	2,482	2,480	2,668	2,244	1,392
	人数	24,431	25,784	31,473	25,955	8,506
森の里公民館	回数	5,387	5,151	5,366	4,758	2,841
	人数	57,195	54,998	55,118	64,016	22,401
上荻野分館	回数	2,317	2,335	2,425	2,059	882
	人数	21,619	20,927	22,208	20,361	8,262
<b>合計</b>	<b>回数</b>	<b>61,364</b>	<b>63,190</b>	<b>63,446</b>	<b>58,828</b>	<b>35,688</b>
	<b>人数</b>	<b>640,659</b>	<b>654,733</b>	<b>654,099</b>	<b>639,449</b>	<b>283,187</b>

## 157 公民館の土地と建物

(令和3年4月現在) (教育委員会社会教育課)

公民館名	建設年月日	敷地面積(㎡)	延床面積(㎡)	構造・階層
厚木北公民館	S50. 3. 31	1,583.71	843.00	鉄筋コンクリート2階建て
厚木南公民館	H29. 4. 1	1,624.87	1,717.54	鉄筋コンクリート (一部鉄骨造) 3階建て
依知北公民館	H 6. 9. 30	3,921.47	1,653.77	鉄筋コンクリート2階建て
依知南公民館	H17. 7. 17	4,014.45	1,759.32	鉄筋コンクリート2階建て
睦合北公民館	S59. 7. 14	3,271.78	1,474.34	鉄筋コンクリート2階建て
睦合南公民館	S56. 3. 31	1,490.11	673.48	鉄筋コンクリート2階建て
睦合西公民館	H21. 4. 1	4,656.43	1,764.40	鉄筋コンクリート2階建て
荻野公民館	H22. 4. 1	3,989.00	1,804.30	鉄筋コンクリート2階建て
小鮎公民館	H 4.10. 6	2,881.00	1,779.37	鉄筋コンクリート (一部鉄骨鉄筋コンクリート) 2階建て
玉川公民館	H 8. 3. 11	4,059.92	1,310.57	鉄筋コンクリート2階建て
南毛利公民館	H 8. 9. 10	3,331.12	1,467.41	鉄筋コンクリート2階建て
相川公民館	H 2. 3. 9	3,019.41	1,396.26	鉄筋コンクリート2階建て
緑ヶ丘公民館	H 7.10.31	1,768.54	2,122.54	鉄筋コンクリート3階建て
愛甲公民館	S57. 3. 10	1,600.00	783.48	鉄筋コンクリート3階建て (内1階公民館)
森の里公民館	H11. 3. 31	2,049.45	1,824.93	鉄筋コンクリート3階建て
上荻野分館	S63. 3. 19	2,989.51	1,191.82	鉄筋コンクリート (一部鉄骨) 地上1階地下2階
<b>合計</b>		<b>46,250.77</b>	<b>23,566.53</b>	
<b>各館平均</b>		<b>2,890.67</b>	<b>1,472.91</b>	

(注) 依知北公民館の敷地面積は、駐車場借地部分991㎡を含む。

## 158 情報プラザ利用状況

(単位 人)

(情報政策課)

年度別	合計	一般利用者	講座参加者	校外見学	視察	貸館利用者	その他
平成28年度	6,645	295	1,535	-	-	4,265	550
29年度	5,877	133	1,472	-	-	3,716	556
30年度	5,572	152	1,369	-	-	3,463	588
令和元年度	4,465	136	1,125	-	-	2,680	524
2年度	1,381	106	475	-	-	800	-

## 159 あつぎセーフティーステーション番屋利用者数

(単位 人)

(セーフコミュニティくらし安全課)

年度・月別	個人、パトロール	会議室等利用人数 (パトロール等の活動拠点含む)		訪問者数 (案内相談等)		計
平成28年度	-		2,393		852	3,245
29年度	-		2,697		951	3,648
30年度	-		2,162		1,159	3,321
令和元年度	-		2,243		1,403	3,646
<b>2年度</b>	<b>-</b>		<b>532</b>		<b>2,393</b>	<b>2,925</b>
4月	-		29		101	130
5月	-		-		89	89
6月	-		13		139	152
7月	-		96		166	262
8月	-		14		181	195
9月	-		14		246	260
10月	-		21		214	235
11月	-		30		261	291
12月	-		261		290	551
3年1月	-		14		225	239
2月	-		19		216	235
3月	-		21		265	286

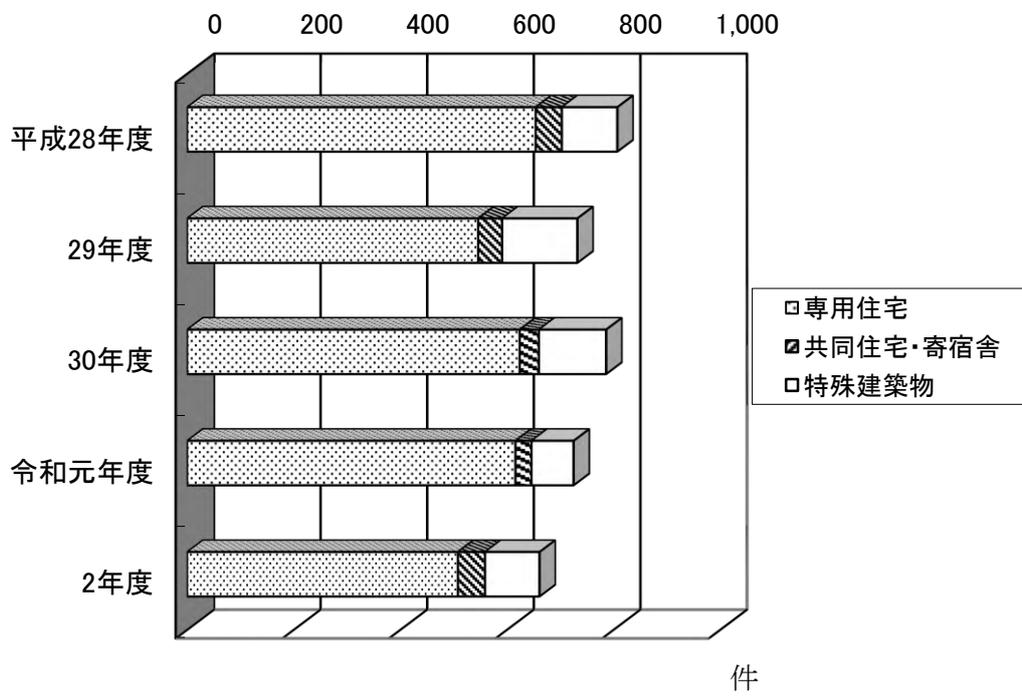
## 160 ぼうさいの丘公園 センター施設利用状況

(単位 件・人)

(公園緑地課)

年度・月別	総数		講義室 A		講義室 B		研修室		会議室		多目的広場
	件数	人員	件数	人員	件数	人員	件数	人員	件数	人員	人員
平成28年度	924	28,662	112	3,427	276	3,081	259	3,297	277	1,917	16,940
29年度	1,099	50,147	215	3,375	220	3,494	330	3,525	334	2,132	37,621
30年度	1,083	52,021	234	3,624	216	3,463	320	3,787	313	2,291	38,856
令和元年度	1,038	59,421	266	3,428	280	3,375	277	3,461	215	1,385	47,772
<b>2年度</b>	<b>517</b>	<b>24,803</b>	<b>139</b>	<b>1,658</b>	<b>159</b>	<b>1,883</b>	<b>125</b>	<b>1,346</b>	<b>94</b>	<b>640</b>	<b>19,276</b>
4月	-	374	-	-	-	-	-	-	-	-	374
5月	1	376	-	-	-	-	1	4	-	-	372
6月	45	2,343	12	130	10	64	18	95	5	56	1,998
7月	65	2,485	16	182	17	196	19	166	13	56	1,885
8月	49	4,089	16	266	16	200	9	231	8	197	3,195
9月	77	2,812	23	311	30	409	11	87	13	65	1,940
10月	91	2,453	27	276	28	356	17	169	19	83	1,569
11月	91	3,758	23	226	25	255	24	274	19	105	2,898
12月	64	4,153	16	218	21	254	17	215	10	48	3,418
3年1月	14	825	3	21	5	73	3	31	3	14	686
2月	-	-	-	-	-	-	-	-	-	-	-
3月	20	1,135	3	28	7	76	6	74	4	16	941

用途別建築同意数の推移





## 161 児 童 遊 園

(単位 m<sup>2</sup>)

(令和3年4月現在)(公園緑地課)

名称	所 在 地	面積	名称	所 在 地	面積
松枝町児童遊園	松枝1丁目6	257.00	飯山中部児童館児童遊園	飯山1115-4	330.57
船喜多神社児童遊園	松枝1丁目13	378.00	平山児童遊園	飯山3182	361.00
元町児童遊園	厚木2255-17	49.50	打越(熊野神社)児童遊園	飯山3663	328.00
吾妻町児童遊園	吾妻町2	742.00	飯山龍蔵神社児童遊園	飯山5526	206.54
旭町3丁目児童遊園	旭町3-4	1,000.00	上古沢児童遊園	上古沢1270-3	90.00
熊野神社児童遊園	旭町3-14-3	540.00	下古沢上分児童遊園	下古沢599-3	603.46
相模川河川敷児童遊園	旭町2700	600.00	宮の里第1児童遊園	宮の里4丁目1	535.02
上依知(六反)児童遊園	上依知2689	211.00	宮の里第2児童遊園	宮の里4丁目1	97.51
猿ヶ島(本立寺)児童遊園	猿ヶ島178	240.00	宮の里第3児童遊園	宮の里4丁目5	173.40
山際児童館児童遊園	山際180	1,540.00	小野神社児童遊園	小野428-1	346.00
大六天(長坂)児童遊園	関口302-1	556.00	小野児童館児童遊園	小野2287	210.00
関口日枝神社児童遊園	関口504-1	184.00	岡津古久児童遊園	岡津古久879-1	487.30
中依知(安龍寺)児童遊園	中依知496	188.00	戸室児童館児童遊園	戸室1丁目15	150.33
金田児童遊園	金田383	464.00	子ノ神児童遊園	戸室4丁目8	256.00
大六天(金田)児童遊園	金田752	297.00	天神山児童遊園	戸室3丁目11	1,364.00
六本松児童遊園	下川入299-1	340.00	恩名(三島神社)児童遊園	恩名3丁目9	413.00
菁菫児童遊園	下川入1366-2	630.00	温水(専念寺)児童遊園	温水689	100.00
棚沢児童遊園	棚沢119	383.00	温水松久保児童遊園	温水1002-3	537.01
上野原児童遊園	三田3丁目10	152.00	高坪児童遊園	温水西2丁目2	259.00
清源院児童遊園	三田642	990.00	浅間山児童遊園	温水1905	230.00
三田児童館児童遊園	三田2722	495.00	長谷(ソニーハイツ)児童遊園	長谷1320-2	249.85
反田児童遊園	妻田北2丁目6	1,032.00	愛甲原児童館児童遊園	愛甲西2丁目15	680.82
及川児童館児童遊園	及川496-1	210.00	稻荷神社児童遊園	愛甲2丁目24	300.00
荻野東児童遊園	上荻野330	1,030.00	片平児童遊園	愛甲東3丁目20	315.00
檜谷公民館児童遊園	上荻野760	266.00	宿愛甲児童遊園	愛甲東2丁目6	368.41
用野児童遊園	上荻野3380	400.00	岡田三島神社児童遊園	岡田4-19-5	247.00
上久保(泉)児童遊園	上荻野4599	410.00	飯出神社境内児童遊園	酒井873	300.00
本郷(稲荷)児童遊園	中荻野567	182.25	酒井(法雲寺)児童遊園	酒井2458-1	256.50
本郷(巖島神社)児童遊園	中荻野813-1	192.08	戸田児童遊園	戸田366-1	236.49
中金井児童遊園	下荻野388-1	285.58	下沖児童遊園	戸田653-1	327.86
日吉神社児童遊園	下荻野547-1	420.00	中戸田八幡神社児童遊園	戸田1055	378.00
子合児童遊園	下荻野576-1	298.00	下戸田菅原神社児童遊園	戸田2287	250.00
新宿児童遊園	下荻野1252	242.74	上落合児童遊園	上落合598	187.00
法界寺児童遊園	下荻野1465	330.00	諏訪神社境内児童遊園	長沼185	330.00
千頭(龍田神社)児童遊園	飯山485	238.00			
			<b>計</b>	69箇所	27,278.22

162 都市公園（その1）

(単位 ha)

名称	位置	地積	名称	位置	地積
中町公園	中町二丁目8	0.14	こまつ下公園	飯山2132-2	0.05
厚木公園	中町三丁目7	0.44	そりだ公園	妻田北一丁目14	0.15
大手公園	中町三丁目17	0.10	坂上公園	中依知85-5	0.05
旭町やま公園	旭町五丁目9	0.10	中村橋公園	妻田北一丁目1	0.10
赤羽根公園	温水305-27外	0.09	東河原第1公園	妻田東二丁目23	0.06
戸室しみず公園	戸室一丁目21	0.15	岡田南公園	岡田五丁目11	0.10
藤塚みどり公園	上依知3000-1	0.31	酒井三田公園	酒井2088-23	0.10
松羅公園	三田3203外	0.25	山際公園	山際649-5	0.08
まつかげ台山の手公園	まつかげ台58	0.65	宮の里公園	宮の里一丁目2	0.14
まつかげ台中公園	まつかげ台23	0.09	八幡上公園	下依知二丁目27	0.18
まつかげ台丘公園	まつかげ台1	0.17	西ノ久保公園	下依知二丁目1	0.12
里見台まる山公園	飯山2385-2	0.35	宝蔵山公園	小野2025-9	0.08
里見台わかば公園	飯山2385-4	0.04	沖原桜丘公園	恩名五丁目8	0.33
林中公園	林三丁目7	0.13	妻田東第二公園	妻田東一丁目6	0.10
緑ヶ丘南公園	緑ヶ丘一丁目16	0.15	沖原くすのき公園	恩名五丁目4	0.09
緑ヶ丘北公園	緑ヶ丘一丁目4	0.07	砂口第一公園	愛名1343	0.08
緑ヶ丘西公園	緑ヶ丘三丁目4	0.19	高坪公園	温水西二丁目25	0.13
緑ヶ丘やなぎ公園	緑ヶ丘三丁目7	0.08	東谷公園	みはる野一丁目30	0.55
緑ヶ丘まる公園	緑ヶ丘四丁目4	0.16	大谷公園	みはる野一丁目42	0.28
緑ヶ丘1丁目芝公園	緑ヶ丘一丁目18	0.08	ぼうさいの丘公園	温水783-1	9.38
緑ヶ丘2丁目芝公園	緑ヶ丘二丁目12外	0.08	関谷公園	みはる野二丁目18	0.15
長沼公園	長沼244	0.84	原谷公園	まつかげ台43	0.08
愛甲原しま公園	愛甲西二丁目25	0.09	長坂南公園	関口274-4	0.13
愛甲原たかみ公園	愛甲西二丁目16	0.09	井田公園	林五丁目14	0.27
厚木さつき公園	中町四丁目11	0.23	林中央公園	林四丁目19	0.22
旭町どんぐり公園	旭町一丁目30	0.12	向田公園	林一丁目8	0.25
あさひ公園	旭町一丁目18	0.44	勝見公園	林一丁目22	0.20
ひまわり公園	南町11	0.13	砂口第二公園	愛名1468	0.08
すみれ公園	南町24	0.10	ワンダーパーク温水サウス	温水西一丁目29	0.04
ひばり公園	船子607-4	0.12	浅間山なかよし公園	温水1908-2外	0.02
鳶尾東公園	鳶尾一丁目6	0.42	中依知山王公園	中依知154-15	0.02
弥生公園	鳶尾一丁目32	0.40	ワンダーパーク温水イースト	温水西一丁目3	0.06
鳶尾さつき公園	鳶尾二丁目21	0.24	緑ヶ丘ふれあい公園	緑ヶ丘四丁目2	0.02
もみじ公園	鳶尾四丁目23	0.35	サングリーンエリア	旭町五丁目38	0.02
鳶尾西公園	鳶尾五丁目10	0.37	元町公園	元町10	0.01
鳶尾北公園	鳶尾一丁目20	0.18	ふじみ公園	旭町四丁目13	0.12
天覧台公園	鳶尾四丁目13	0.08	水引第1公園	水引二丁目1	0.03
鳶尾峰公園	鳶尾四丁目13	0.13	外河原公園	厚木2255-10	0.06
森山公園	毛利台一丁目12	0.09	旭町クスノキ公園	旭町二丁目16	0.02
若草公園	毛利台一丁目19	0.20	中町花の公園	中町二丁目1	0.04
みはらし公園	毛利台二丁目1	0.29	寿町三丁目1号公園	寿町三丁目2	0.04
鳥山公園	毛利台一丁目28	0.27	旭さわやか公園	旭町二丁目14	0.05
曾野公園	毛利台三丁目1	0.21	金田第一公園	金田204-29	0.02
かつらぎ公園	毛利台三丁目26	0.55	金田第二公園	金田204-37外	0.01
なかよし公園	毛利台三丁目15	0.04	中依知公園	中依知10-6外	0.01
ちびっこ公園	毛利台二丁目22	0.04	上中原なかよし公園	山際607-17外	0.02
緑ヶ丘さくら公園	緑ヶ丘四丁目7	0.50	上依知一本松公園	上依知270-15	0.01
依胡田公園	長谷6-17外	0.56	北原公園	山際863-7	0.01
中村公園	妻田西二丁目11	0.21	みねがやと公園	上依知1670-2	0.02
白根公園	妻田西三丁目10	0.18	金田第三公園	金田204-33	0.01
岡田北矢公園	岡田一丁目8	0.11	六反公園	上依知2622-7	0.02
王子公園	王子二丁目12	0.13	吾妻公園	下依知一丁目14	0.02
関口公園	関口460-9	0.07	長坂北公園	関口954-10	0.05
山ノ上剣公園	及川一丁目2	0.15	天神公園	林二丁目6	0.01
宮前公園	愛甲二丁目11	0.20	妻田ハイツ公園	妻田東三丁目5	0.01
とうやづか公園	毛利台三丁目33	0.04	反田上なかよし公園	妻田北三丁目30	0.01
旭南（ふじみ）公園	旭町四丁目13	0.29	さんやむこう公園	妻田東一丁目11	0.02
市場公園	妻田西一丁目24	0.11	中河原つた公園	妻田東一丁目10	0.01
こまつ上公園	飯山2216-5	0.07	中河原しば公園	妻田東一丁目10	0.01
こまつ中公園	飯山2153-2	0.16	三家向もみじ公園	妻田東一丁目12	0.02

都市公園（その２）

(令和3年4月現在)(公園緑地課)

名称	位置	地積	名称	位置	地積
三家向さつき公園	妻田東一丁目10	0.02	三田みのり公園	三田南二丁目9	0.13
舟山公園	林四丁目5	0.02	あじさい公園	飯山1651-10外	0.11
林南公園	林二丁目9	0.05	かきの実公園	上落合483	0.08
中ノ原公園	三田2丁目2	0.03	くすのき公園	三田3丁目26	0.25
妻田東公園	妻田東一丁目6	0.04	どうけい塚公園	三田1丁目1	0.07
前川原公園	三田3408-24	0.01	小町公園	小野2025-7	0.12
かにぶち公園	三田2001-52	0.03	八ツ橋公園	飯山3304-14外	0.03
上三田ふれあい公園	三田34-9外	0.03	ゴルフ場前日枝公園	飯山915-7	0.03
向原公園	及川二丁目9	0.06	八ツ橋第二公園	飯山3299-3	0.02
でんえん公園	三田南一丁目2	0.19	すくすく公園	飯山2244-15	0.02
いずみ公園	上荻野957-2	0.03	長谷しみず公園	長谷1061-40	0.04
王子原公園	上荻野1189-14外	0.01	宮田公園	戸室一丁目40	0.03
子合頭公園	下荻野833-17	0.02	清水公園	長谷1055-4	0.01
上荻野荒井公園	上荻野1601-32	0.01	愛名第一公園	愛名396-14	0.04
上荻野荒井中公園	上荻野1601-43	0.01	愛名第二公園	愛名457-1	0.08
広町公園	中荻野783-2外	0.98	とうやづか第二公園	愛名940-11	0.01
檜谷公園	上荻野781-5	0.01	大六天公園	戸室二丁目16	0.01
駒ヶ原北公園	飯山2644-71	0.06	北ヶ谷第二公園	愛名23-1外	0.02
駒ヶ原南公園	飯山2634-6	0.02	川本公園	恩名一丁目8	0.03
東台公園	飯山1577-29外	0.04	中原公園	温水1991-2	0.02
こがね公園	飯山3012-7	0.02	八幡公園	船子1565-5外	0.03
南新開公園	飯山2858-10	0.02	萱山公園	恩名二丁目12	0.04
宮ノ腰公園	下依知二丁目23	0.05	島崎公園	愛名1206-4外	0.02
長谷はら公園	長谷1382	0.26	明神池公園	長谷673-1外	0.17
東河原第2公園	妻田東二丁目5	0.12	上長谷公園	長谷1702	0.02
中河原けやき公園	妻田南一丁目21	0.06	北ヶ谷公園	愛名131-35	0.06
長谷公園	長谷1182-10	0.12	愛名第三公園	愛名516-5	0.02
しもこが公園	関口115-3	0.15	片岸しあわせ公園	恩名四丁目14	0.02
登山公園	飯山1644-4	0.05	川本第二公園	恩名一丁目6	0.03
上ノ原公園	上依知3024	1.37	北ヶ谷西公園	愛名165-12	0.02
鳶尾中央公園	鳶尾二丁目11	2.27	宮地公園	愛名306-10外	0.08
さぎさか公園	宮の里三丁目1	1.07	沖田公園	温水108-7外	0.01
厚木中央公園	寿町三丁目2外	1.94	沖原ふれあい公園	恩名5丁目16	0.02
若宮公園	森の里一丁目38	8.86	ぐみだ公園	愛甲四丁目18	0.04
荻野運動公園	中荻野1500外	23.65	みやぞえ公園	愛甲二丁目8	0.02
県立七沢森林公園	七沢・小野・上古沢	64.60	長谷なかよし公園	長谷1331-67	0.03
愛名緑地	愛名字後谷地内	10.94	岡津古久公園	岡津古久277-2外	1.06
小町緑地	小野字川野	13.73	岩田山公園	小野335-6外	1.06
上古沢緑地	上古沢・森の里	13.93	小野並木公園	森の里二丁目13	0.02
仲道公園	下依知二丁目12	0.15	上村公園	小野1011	0.02
おおくね公園	下依知三丁目19	0.20	多々良澤公園	七沢1616-20	0.02
ハイウェイパークあつぎ	愛甲東名高速道路南・北	1.10	そよかぜ公園	森の里五丁目8	0.04
ふじだな公園	森の里五丁目17	1.04	酒井公園	岡田五丁目12	0.02
つつじ台公園	飯山2254-イ	0.14	あいつぼ公園	酒井1814-4	0.02
寺ヶ岡公園	戸室三丁目10	0.09	西の前公園	岡田二丁目3	0.01
上萩原公園	山際710	0.10	西の前第二公園	岡田四丁目5	0.02
かぜの子公園	森の里二丁目15	0.28	境田公園	岡田五丁目12	0.01
日だまり公園	森の里一丁目17	0.25	坪ノ内公園	上落合524-7	0.02
くりの実公園	森の里三丁目23	0.24	緑ヶ丘木漏れび公園	緑ヶ丘四丁目2	0.02
水のお公園	森の里四丁目37	0.25	松原公園	松枝一丁目1	0.02
ねのかみ公園	温水西一丁目13	0.15	ワンダーパーク温水ノース	温水西一丁目40	0.06
八木間公園	酒井3009	0.08	子の神遺跡公園	戸室四丁目6	0.01
反町公園	酒井3043	0.30	緑ヶ丘なかよし公園	緑ヶ丘四丁目6	0.04
坊西公園	岡田3091	0.20	ワンダーパーク温水ウエスト	温水西一丁目43	0.05
稲荷公園	酒井3174	0.05	学校坂公園	温水西一丁目11	0.04
白髭公園	酒井3202	0.17	金田星くんだり公園	金田298-2外	0.11
中丸公園	岡田3058	0.40	下川入菁莪公園	下川入1365-8外	0.54
原田公園	岡田3092	0.14	恩曾恩名特別緑地	恩名三丁目9	0.24
船子長ヶ町公園	船子264	0.18	戸田小柳公園	酒井1973-19外	0.07
船子宮の里公園	船子1565-4外	0.08			
			計	239	182.76

### 163 土地区画整理事業の施行状況

(単位 m<sup>2</sup>・千円・%)

事業名	事業主体	認可年月日	施行年度	施行面積	整理後の宅地面積
本厚木駅前土地区画整理事業	市	S30.1.18	S29～S34	218,796	154,810
本厚木駅南部土地区画整理事業	市	S40.10.9	S40～S55	288,793	196,300
第一内陸工業団地造成土地区画整理事業	県	S38.11.29	S38～S40	2,389,422	2,060,308
厚木緑ヶ丘土地区画整理事業	県住宅公社	S40.3.30	S39～S40	270,496	218,944
厚木市林中央土地区画整理事業	組合	S44.9.30	S44～S47	43,027	23,645
厚木市妻田中村前土地区画整理事業	組合	S48.6.12	S48～S52	128,566	83,189
鳶尾土地区画整理事業	日本住宅公団	S46.11.12	S46～S51	876,653	528,184
厚木流通団地土地区画整理事業	日本住宅公団	S46.7.2	S46～S48	269,246	197,363
森の里特定土地区画整理事業	住宅都市整備公団	S55.6.17	S55～H 1	1,926,955	1,224,552
森の里第二地区特定土地区画整理事業	住宅都市整備公団	S58.3.15	S57～S59	90,049	80,082
厚木市妻田中村前南部土地区画整理事業	組合	S55.2.19	S54～S56	46,957	29,286
厚木インター南部土地区画整理事業	組合	S56.3.31	S55～H 4	442,465	275,554
厚木市船子土地区画整理事業	組合	S56.3.31	S55～S60	58,927	39,111
下依知特定土地区画整理事業	組合	S56.5.19	S56～H 5	232,916	160,225
厚木市長谷土地区画整理事業	組合	S56.11.2	S56～S60	82,042	49,285
厚木市酒井三田土地区画整理事業	組合	S57.2.2	S56～S59	32,032	18,310
厚木市中三田土地区画整理事業	組合	S62.2.10	S61～H 5	83,890	58,413
上荻野東部土地区画整理事業	組合	H1.11.21	H 1～H15	348,120	67,820
厚木市林土地区画整理事業	組合	H1.11.21	H 1～H14	303,697	185,186
厚木市高坪土地区画整理事業	組合	H2.12.28	H 2～H10	146,220	87,593
厚木市葛城土地区画整理事業	組合	H5.3.16	H 4～H 8	7,477	4,570
厚木市愛名砂口第一特定土地区画整理事業	組合	H8.2.23	H 7～H10	26,647	18,978
厚木市愛名砂口第二特定土地区画整理事業	組合	H15.3.28	H14～H17	24,713	11,416
厚木市森の里東土地区画整理事業	組合	H26.11.28	H26～R6	679,596	91,493
厚木市酒井土地区画整理事業	組合	R1.9.13	R1～R7	275,729	157,038

(令和3年12月現在)(まちづくり推進課)

公共用地				保留地	総事業費	減歩率		備考
道路	公園・緑地	その他	計			公共	合算	
49,914	6,717	509	57,140	6,846	39,452	20.05	23.44	完了
76,549	7,834	768	85,150	7,343	2,368,678	19.03	21.95	完了
231,240	73,683	24,191	329,114	-	995,000	5.84	5.84	完了 (厚木市分72.2ha)
41,098	10,454	-	51,552	-	146,000	15.12	15.12	完了
9,723	1,303	-	11,026	8,356	213,891	19.96	40.86	完了
30,546	3,937	3,990	38,473	6,904	644,455	18.29	24.55	完了
150,624	73,502	81	224,207	124,262	7,619,688	22.34	37.13	完了
40,114	8,376	612	49,102	22,781	789,606	11.34	20.52	完了 (厚木市分20.6ha)
278,668	350,104	73,632	702,404	-	55,425,036	33.06	33.06	完了
5,133	-	4,834	9,967	-	2,388,000	7.11	7.11	完了
14,330	1,411	785	16,526	1,145	472,151	20.60	23.59	完了
105,465	13,380	5,550	124,396	42,515	14,363,273	13.18	24.79	完了
11,832	1,799	2,346	15,977	3,839	889,581	19.42	26.62	完了
58,748	6,989	-	65,736	6,955	2,709,000	21.18	24.46	完了
12,171	2,550	-	14,721	18,036	1,790,874	11.93	35.54	完了
7,209	984	921	9,114	4,608	539,288	2.03	21.76	完了
18,126	2,524	-	20,650	4,827	1,485,981	19.43	25.58	完了
82,827	62,986	11,790	157,603	122,697	18,397,888	40.90	78.96	完了
91,075	9,396	6,214	106,685	11,826	9,997,790	20.76	25.51	完了
27,803	4,410	-	32,213	26,414	5,820,702	16.03	35.48	完了
1,030	225	605	1,860	1,048	294,403	17.92	33.23	完了
5,943	800	577	7,321	348	594,060	14.39	15.94	完了
9,163	831	400	10,394	2,903	882,600	30.68	44.73	完了
30,735	369,038	10,180	409,953	178,150	13,361,000	58.33	85.86	施行中
34,487	8,275	9,257	52,019	66,672	9,750,000	7.77	35.26	施行中

## 164 都市計画道路

(単位 m・%)

(令和3年4月現在)(都市計画課)

名称	代表幅員	延長	整備済延長	整備率
第二東名自動車道	35	1,940	1,940	100
さがみ縦貫道路	24	8,610	8,610	100
厚木秦野道路	21	9,810	-	-
平塚相模原線	22	14,870	12,605	85
本厚木上荻野線	22	7,520	6,980	93
伊勢原横浜線	22	1,540	1,430	93
上今泉岡津古久線	22	9,030	2,930	32
厚木環状3号線	22	7,850	1,860	24
座間荻野線	22	4,160	2,100	51
厚木環状4号線	22	3,580	-	-
工業団地中央幹線	20	3,680	1,090	30
藤塚桜台線	20	980	980	100
東京沼津線	18	4,750	2,500	53
厚木環状1号線	18	4,620	1,940	42
246号船子線	20	630	630	100
旭町松枝町線	16	1,910	900	47
厚木バイパス線	16	9,580	8,180	85
本厚木下津古久線	16	4,160	1,450	35
本厚木川本線	16	760	760	100
尼寺原幹線	16	4,980	2,400	48
厚木環状2号線	16	6,830	1,670	25
酒井長谷線	16	4,000	2,870	72
榎戸北矢線	16	570	-	-
昭和橋線	16	1,480	-	-
溝野日影坂上線	16	1,070	1,070	100
工業団地東幹線	16	1,020	1,020	100
船子飯山線	18	8,430	6,090	72
森の里西若宮線	16	1,980	1,980	100
森の里東若宮線	16	1,440	1,440	100
酒井下津古久線	16	560	-	-
中溝永町線	12	760	760	100
厚木停車場旭町線	12	460	460	100
下之谷恩名線	12	880	880	100
愛甲原小稲葉線	12	140	140	100
船子酒井線	12	1,400	1,400	100
上ノ原西ノ久保線	12	1,500	1,500	100
上荻野東線	12	2,230	2,230	100
上荻野関谷線	12	210	210	100
下古沢森の里青山線	12	960	30	3
森の里下古沢線	12	580	260	44
中町北停車場線	8	480	200	42
立月永町線	8	480	480	100
社家岡田線	12	570	-	-
区画街路1号線	5	520	520	100
区画街路2号線	5	570	570	100
区画街路3号線	5	300	300	100
森の里四季の路	16	1,430	1,430	100
本厚木駅前東口地下道	8	160	160	100
森の里春の路	8	1,130	1,130	100
鳶尾歩行者専用道1号線	6~10	1,430	1,430	100
上荻野東部1号線	7	380	368	97
上荻野東部2号線	7	270	270	100
上荻野東部3号線	7	190	190	100
計53路線		149,370	90,343	61

### 165 建築確認申請件数(建築物構造別・建築設備・工作物)

(単位 件)

(建築指導課)

年度別	建築確認申請件数							
	総数	木造	鉄骨造	R C造	S R C造	その他の構造	建築設備	工作物
平成28年度	1,067	779	186	9	2	3	52	36
29年度	940	685	175	12	1	1	36	30
30年度	1,079	793	183	13	1	3	47	39
令和元年度	994	777	154	7	-	1	36	19
2年度	903	681	153	7	1	2	39	20

(注) 1 計画通知、計画変更申請を除く。  
2 指定確認検査機関取扱い分を含む。

### 166 用途別建築同意件数

(単位 件・㎡)

(予防課)

年度別	総数		専用住宅		共同住宅・寄宿舍		特殊建築物	
	件数	総面積	件数	総面積	件数	総面積	件数	総面積
平成28年度	807	456,416	654	85,719	49	35,481	104	335,216
29年度	732	352,372	546	64,843	45	43,600	141	243,929
30年度	786	540,017	624	72,304	36	54,684	126	413,029
令和元年度	725	287,363	616	73,121	30	32,424	79	181,818
2年度	661	487,309	508	110,788	51	32,195	102	344,326

### 167 地区別建築同意件数

(単位 件)

(予防課)

年度別	総数	厚木	依知	睦合	荻野	小鮎	玉川	南毛利	相川
平成28年度	807	75	132	204	53	26	5	239	73
29年度	732	81	147	178	47	34	7	173	65
30年度	786	104	182	171	46	32	3	161	87
令和元年度	725	99	172	129	59	33	2	187	44
2年度	661	81	91	224	39	44	4	123	55

(注) 睦合は、緑ヶ丘を含む。

### 168 家屋棟数及び床面積

(単位 棟・㎡)

(資産税課)

年度別	棟数			床面積 (㎡)		
	計	木造	木造以外	計	木造	木造以外
平成28年度	69,527	52,210	17,317	14,773,963	5,459,993	9,313,970
29年度	69,929	52,500	17,429	14,814,442	5,510,181	9,304,261
30年度	70,206	52,725	17,481	14,926,322	5,553,557	9,372,765
令和元年度	70,317	52,828	17,489	15,087,521	5,583,040	9,504,481
2年度	70,558	52,995	17,563	15,202,150	5,619,464	9,582,686

(注) 1 非課税家屋を除く。  
2 木造以外の棟数は、区分所有がされている共同住宅などは居宅数ではなく1つの建物を1棟とした。

### 169 市営住宅管理状況

(単位 戸)

(令和3年9月現在) (住宅課)

団地名	所在地	構造	建設年度	戸数
吾妻団地	吾妻町1-A-1	中層耐火	昭和47年度	20
吾妻(2)団地	吾妻町2-A-2	〃	53	20
富士見町団地	旭町4-17-5	〃	57	30
旭町ハイツ	旭町2-11-10	〃	63	30
妻田東ハイツ(1)	妻田東1-21-1	〃	平成3年度	30
妻田東ハイツ(2)	妻田東1-21-2	〃	5	20
妻田東ハイツ(3)	妻田東1-21-3	〃	6	35
宮の里ハイツ	宮の里1-1-8	高層耐火	9	67
上向原ハイツA	及川2-9-1	中層耐火	13	45
上向原ハイツB	及川2-9-2	〃	16	44
戸室ハイツA	戸室5-21-1	〃	24	70
戸室ハイツB	戸室5-21-2	〃	30	70
<b>計12団地</b>				<b>481</b>

### 170 道路及び橋りょう

(単位 m)

(各年4月現在) (道路管理課)

年次別	道路				橋りょう				計
	延長	舗装延長	未舗装延長	自動車交通不能	総数	木橋 (混合橋を含む)	永久橋	延長	道路・橋りょう 総延長
平成29年	1,441,547	1,070,980	188,748	164,309	457	11	446	15,520	1,457,067
30年	1,443,136	1,073,465	187,951	163,699	459	11	448	17,460	1,460,596
令和元年	1,442,408	1,074,852	187,069	163,231	464	11	453	19,320	1,461,728
2年	1,409,038	1,052,685	181,875	160,805	449	11	438	17,448	1,426,487
3年	1,410,029	1,053,821	181,605	160,599	449	11	438	17,448	1,427,477
市道	1,331,112	974,904	181,605	160,599	348	11	337	4,797	1,335,909
県道	45,514	45,514	-	-	53	-	53	2,655	48,169
国道	33,403	33,403	-	-	48	-	48	9,996	43,399

### 171 工種別工事等発注状況

(単位 件・千円)

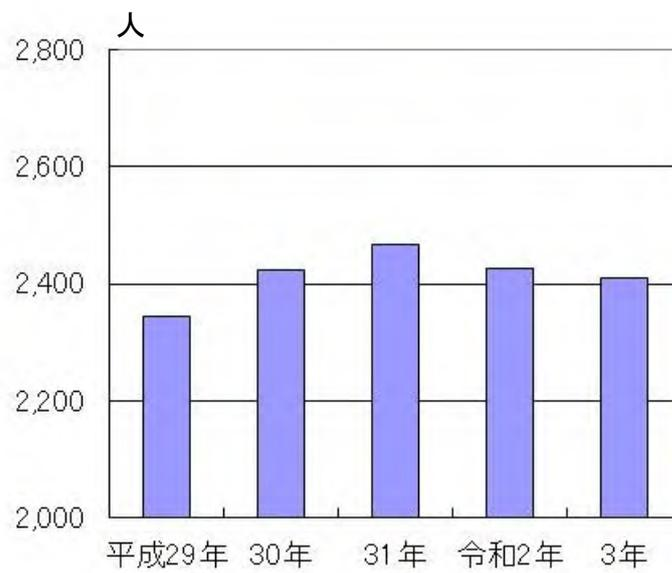
(契約検査課)

年度別	総数		一般土木		建築		舗装		調査・測量・設計	
	件数	金額	件数	金額	件数	金額	件数	金額	件数	金額
平成28年度	271	7,157,564	110	4,833,965	13	477,194	41	418,000	68	306,676
29年度	298	7,633,613	97	3,170,353	15	2,184,342	47	489,244	91	480,248
30年度	268	8,394,861	107	5,826,023	14	1,093,107	40	520,727	64	304,261
令和元年度	291	7,305,140	119	5,245,359	9	372,659	45	607,497	69	291,082
2年度	267	6,010,391	113	3,005,480	13	1,239,357	47	742,609	50	225,385

年度別	塗装		給排水		電気		造園		その他	
	件数	金額	件数	金額	件数	金額	件数	金額	件数	金額
平成28年度	6	23,943	12	449,239	14	133,581	3	115,312	4	399,654
29年度	6	25,456	13	628,986	16	336,113	6	53,709	7	265,162
30年度	6	28,155	9	182,390	13	168,459	10	109,739	5	162,000
令和元年度	6	32,716	12	211,479	10	48,114	12	346,005	9	150,229
2年度	7	34,919	5	177,870	17	220,341	11	127,490	4	236,940

(注) 契約検査課取り扱い数値のみ示す。

ひとり暮らし老人登録者数推移





## 172 民生委員・児童委員数

(単位 人)

(各年4月現在) (福祉総務課)

年次別	総数	男	女
平成29年	295	119	176
30年	297	115	182
31年	299	119	180
令和2年	298	120	178
3年	300	122	178

## 173 生活保護者数

(単位 世帯・人・%)

(各年4月現在) (生活福祉課)

年次別	総世帯数	被保護世帯数	総人口	被保護人員	保護率 (%)
平成29年	97,132	2,258	224,994	3,098	13.77
30年	98,638	2,329	225,194	3,076	13.66
31年	99,669	2,409	224,655	3,167	14.10
令和2年	100,792	2,478	224,139	3,222	14.38
3年	101,165	2,523	223,724	3,258	14.56

## 174 敬老祝金品贈呈該当者数

(単位 人・組)

(各年9月15日) (介護福祉課)

年次別	敬老祝金 該当者	祝品該当者	
		90歳	80歳
平成29年	2,928	445	1,579
30年	3,119	486	1,736
令和元年	3,364	513	1,737
2年	3,418	503	2,068
3年	3,560	535	2,255

(注) 敬老祝金は77歳、88歳、99歳及び100歳の高齢者が対象

## 175 保育所の設置状況等

(単位 人)

(各年4月現在)(保育課)

保育所名	設立年月	定員	実人員					
			平成29年	平成30年	平成31年	令和2年	令和3年	
総数	公立	-	440	525	418	389	369	353
	私立	-	2,803	2,242	2,406	2,475	2,494	2,500
	公立+私立	-	3,243	2,767	2,824	2,864	2,863	2,853
公立	厚木保育所	昭和25年9月	-	112	-	-	-	-
	相川保育所	昭和28年9月	120	116	125	112	103	93
	小鮎保育所	昭和40年4月	90	91	92	87	81	75
	玉川保育所	昭和43年12月	100	84	79	86	87	87
	南毛利保育所	昭和50年4月	130	122	122	104	98	98
私立	依知保育園	昭和37年10月	120	106	107	96	95	89
	厚南幼児園	昭和39年11月	80	82	81	81	81	78
	荻野すみれ愛児園	昭和40年9月	150	152	139	140	133	131
	妻田保育園	昭和43年5月	150	220	209	168	143	129
	みどり保育園	昭和45年4月	150	140	145	138	140	137
	三田保育園	昭和54年4月	90	96	90	86	86	81
	岡田保育園	昭和55年4月	120	120	124	116	108	115
	かねだチャイルド園	平成14年4月	90	97	97	92	87	84
	YMCAあつぎ保育園	平成15年4月	60	67	61	70	67	68
	保育園V i V i	※平成27年9月	40	43	44	44	40	38
	けいわ保育園	平成15年6月	90	98	101	102	97	91
	あゆのこ保育園	平成17年4月	120	133	141	138	134	132
	キンダーガーデンこぼと	平成17年8月	70	70	69	68	61	55
	けいわ星の子保育園	平成18年6月	30	30	30	31	28	23
	愛歩保育園	平成22年4月	120	129	124	113	118	118
	おひさまっこ保育園	※平成27年9月	60	34	35	27	38	49
	はぐくみの丘保育園	平成23年4月	75	85	83	82	81	79
	もみじ保育園	平成27年4月	120	108	114	114	104	105
	保育園コスモス	平成27年4月	36	33	32	31	31	33
	本厚木ふたば保育園	平成27年4月	79	61	55	58	59	57
	厚木こぼと保育園	平成27年4月	75	70	68	65	67	64
	本厚木さくらんぼ保育園	平成27年4月	65	62	58	60	58	61
	湘南カトレア保育園	平成27年9月	60	51	53	49	51	55
	みらくる保育園	平成27年11月	120	93	90	92	92	87
	子中保育園	平成28年4月	39	36	34	33	33	36
	くれよん保育室	平成28年4月	30	26	30	28	30	29
	ナーサリースクールT&Y本厚木	平成30年4月	80	-	33	33	51	57
	厚木ふじの花保育園	平成30年4月	130	-	111	100	100	97
	厚木・あさひ保育園	平成30年4月	78	-	48	65	74	86
	翼咲保育園	平成31年4月	120	-	-	46	74	102
カミヤト凸凹保育園	平成31年4月	90	-	-	76	88	89	
ポノ保育園	平成31年4月	66	-	-	33	45	45	

(注) 1 厚木保育所は平成30年4月1日に民営化し、厚木ふじの花保育園が設立

2 ※は運営主体の変更新年

## 176 子育て支援センター利用状況

(単位 人・件)

(子育て支援センター)

年度別	相談件数	利用者数
平成28年度	1,034	99,567
29年度	799	91,265
30年度	811	93,358
令和元年度	1,134	87,575
2年度	1,154	37,921

## 177 ファミリー・サポート・センター利用状況

(単位 人・件)

(子育て支援センター)

年度別	会 員				援助件数
	総数	依頼	提供	両方	
平成28年度	1,464	1,135	259	70	4,204
29年度	1,555	1,216	270	69	3,628
30年度	1,536	1,198	274	64	4,680
令和元年度	1,517	1,180	272	65	5,275
2年度	1,502	1,169	279	54	2,130

## 178 障がい者数の推移

(単位 人)

(各年4月現在) (障がい福祉課)

年次別	身体障がい者数	身体障がい者数内訳					知的障がい者数	精神障がい者数
		視覚障害	聴覚・平衡機能障害	音声・言語機能障害	内部障害	肢体不自由		
平成29年	6,101	419	469	73	1,862	3,278	1,590	1,507
30年	6,098	409	474	63	1,881	3,271	1,775	1,631
31年	6,039	411	479	65	1,910	3,174	1,850	1,710
令和2年	6,029	411	490	67	1,941	3,120	1,901	1,906
3年	5,959	400	502	64	1,957	3,036	2,015	1,996

(注) 各障がい者数には、重複障がいのある方を含む。

## 179 保健福祉センター利用状況

(単位 件・人)

(健康長寿推進課)

年度・月別	総数		ホール		会議室		その他
	件数	人員	件数	人員	件数	人員	人員
平成28年度	290	57,783	117	4,442	173	1,875	51,466
29年度	947	109,584	419	10,694	528	5,935	92,955
30年度	909	104,287	443	10,598	466	5,198	88,491
令和元年度	899	101,627	421	10,760	478	5,293	85,574
<b>2年度</b>	<b>456</b>	<b>59,140</b>	<b>247</b>	<b>3,438</b>	<b>209</b>	<b>1,934</b>	<b>53,768</b>
4月	-	2,750	-	-	-	-	2,750
5月	-	2,510	-	-	-	-	2,510
6月	62	6,221	34	369	28	328	5,524
7月	57	5,771	32	330	25	216	5,225
8月	55	5,282	31	432	24	234	4,616
9月	59	6,095	34	657	25	209	5,229
10月	66	6,267	36	545	30	266	5,456
11月	72	6,112	36	575	36	302	5,235
12月	59	5,699	30	427	29	275	4,997
3年1月	11	3,999	6	38	5	35	3,926
2月	-	3,660	-	-	-	-	3,660
3月	15	4,774	8	65	7	69	4,640

(注) 1 ホール及び会議室は、平成27年10月から平成28年11月まで施設整備工事のため貸館を停止

2 その他はプール、ボランティアセンター等の利用を含む。

## 180 老人クラブの状況

(単位 人・件・%)

(各年4月現在) (健康長寿推進課)

年次別	60歳以上人口	老人クラブ数	老人クラブ会員数	加入率 (%)
平成29年	67,077	88	4,488	6.7
30年	67,867	85	4,380	6.5
31年	68,479	81	4,114	6.0
令和2年	69,265	81	4,021	5.8
3年	69,843	81	3,878	5.6

(注) 60歳以上人口は、住民基本台帳人口

## 181 老人福祉センター利用状況

(単位 人)

(健康長寿推進課)

年度・月別	総数	大会議室	和室	美術室	小会議室A	小会議室B
平成28年度	109,603	19,767	3,326	2,970	9,524	4,277
29年度	114,988	21,598	3,710	3,107	12,504	4,677
30年度	113,787	22,839	3,765	3,803	11,028	4,663
令和元年度	105,246	20,174	3,315	3,441	15,204	4,215
<b>2年度</b>	<b>28,376</b>	<b>6,398</b>	<b>947</b>	<b>1,703</b>	<b>2,052</b>	<b>1,180</b>
4月	-	-	-	-	-	-
5月	-	-	-	-	-	-
6月	3,482	1,549	151	112	131	95
7月	3,127	549	129	238	203	164
8月	3,234	540	88	242	195	155
9月	3,778	816	116	225	287	156
10月	4,281	825	140	267	335	194
11月	4,508	930	140	268	393	188
12月	3,956	784	122	224	357	156
3年1月	901	171	27	68	41	25
2月	-	-	-	-	-	-
3月	1,109	234	34	59	110	47

年度・月別	音楽室A	音楽室B	ヘルストロン	マッサージ	トレーニング室
平成28年度	8,563	3,336	35,254	12,604	9,982
29年度	8,670	2,932	36,406	10,950	10,434
30年度	8,284	3,333	38,248	8,207	9,617
令和元年度	7,751	2,778	39,082	391	8,895
<b>2年度</b>	<b>1,465</b>	<b>-</b>	<b>13,947</b>	<b>-</b>	<b>684</b>
4月	-	-	-	-	-
5月	-	-	-	-	-
6月	49	-	1,395	-	-
7月	147	-	1,697	-	-
8月	154	-	1,746	-	114
9月	182	-	1,865	-	131
10月	271	-	2,121	-	128
11月	319	-	2,132	-	138
12月	272	-	1,930	-	111
3年1月	41	-	494	-	34
2月	-	-	-	-	-
3月	30	-	567	-	28

## 182 ねたきり老人、ひとり暮らし老人及び認知症老人数

(単位 人)

(各年4月現在)(介護福祉課)

年次別	総数			ねたきり老人			ひとり暮らし老人			認知症老人		
	計	男	女	計	男	女	計	男	女	計	男	女
平成29年	2,611	706	1,905	198	66	132	2,345	620	1,725	68	20	48
30年	2,680	736	1,944	181	61	120	2,424	646	1,778	75	29	46
31年	2,701	728	1,973	166	56	110	2,466	646	1,820	69	26	43
令和2年	2,693	715	1,978	189	65	124	2,427	622	1,805	77	28	49
3年	2,731	743	1,988	229	85	144	2,410	629	1,781	92	29	63

(注) 1 ねたきり老人、ひとり暮らし老人、認知症老人の数は、登録者数  
2 対象年齢は65歳以上

## 183 介護保険給付状況

(単位 人・円)

(介護福祉課)

年度別	第1号被 保険者数	要介護 (要支援) 認定者数	保 険 給 付				保 険 給 付	
			介護サービス		支援サービス		高額介護(介護予防)サービス	
			件数	保険者負担額	件数	保険者負担額	件数	保険者負担額
平成28年度	53,807	7,213	183,778	10,379,084,987	13,667	151,498,492	23,774	277,333,772
29年度	55,253	7,602	193,520	10,829,316,925	14,892	167,107,766	23,354	289,569,596
30年度	56,215	7,962	202,273	11,212,113,866	16,253	191,074,425	23,758	310,189,689
令和元年度	57,242	8,221	210,161	11,738,844,801	19,865	237,726,600	25,815	377,644,066
2年度	57,934	8,528	220,332	12,437,922,961	22,267	263,690,697	28,016	418,173,118

## 184 介護保険料収納状況

(単位 円・%)

(介護福祉課)

年度別	調 定 額			収 納 額	未 収 額	収 納 率	調 定 額 1人 当たり
	総 額	現 年 分	滞 納 繰 越 分				
平成28年度	3,480,055,195	3,401,075,153	78,980,042	3,379,996,141	75,300,476	97.12	63,209
29年度	3,578,771,273	3,503,470,797	75,300,476	3,493,870,115	69,185,797	97.63	63,408
30年度	3,917,101,057	3,847,919,800	69,181,257	3,846,712,633	57,670,158	98.20	68,450
令和元年度	3,900,028,798	3,842,416,798	57,612,000	3,845,055,177	47,176,287	98.59	67,125
2年度	3,876,108,304	3,829,000,304	47,108,000	3,827,217,398	42,334,951	98.74	66,092

## 185 要介護(要支援)認定者数

(単位: 人)

(介護福祉課)

年度別	総数	要支援1	要支援2	要介護1	要介護2	要介護3	要介護4	要介護5
平成28年度	7,213	640	841	1,488	1,479	1,101	982	682
29年度	7,602	621	946	1,599	1,623	1,133	957	723
30年度	7,962	751	1,050	1,569	1,689	1,199	974	730
令和元年度	8,221	816	1,135	1,406	1,786	1,270	1,071	737
2年度	8,528	876	1,146	1,461	1,836	1,328	1,122	759

### 186 老人憩の家数及び利用状況

(単位 件・人・館)

(地域包括ケア推進課)

年度別	老人憩の家数	利用状況		地区別老人憩の家数								
		件数	人員	厚木	依知	睦合	荻野	小鮎	南毛利	玉川	相川	緑ヶ丘
平成28年度	41	11,241	143,333	1	9	5	4	5	9	2	5	1
29年度	41	11,730	142,843	1	9	5	4	5	9	2	5	1
30年度	42	11,524	143,720	1	10	5	4	5	9	2	5	1
令和元年度	42	10,601	132,460	1	10	5	4	5	9	2	5	1
2年度	42	5,099	44,207	1	10	5	4	5	9	2	5	1

### 187 生きがいセンター利用状況

(単位 件・人)

(介護福祉課)

年度・月別	総数	高齢者数	障がい者数	会議室等	
				件数	人数
平成28年度	7,247	1,329	4,468	83	1,450
29年度	7,030	1,176	4,775	53	1,079
30年度	7,307	1,280	4,654	145	1,373
令和元年度	6,732	1,020	4,595	136	1,117
<b>2年度</b>	<b>5,009</b>	<b>975</b>	<b>3,671</b>	<b>55</b>	<b>363</b>
4月	374	50	318	3	6
5月	233	43	190	-	-
6月	587	100	407	9	80
7月	550	98	391	8	61
8月	475	82	325	15	68
9月	469	75	367	2	27
10月	421	30	363	2	28
11月	350	30	320	-	-
12月	403	24	338	9	41
3年1月	364	108	253	1	3
2月	272	120	147	3	5
3月	511	215	252	3	44

### 188 シルバー人材センター就労状況

(単位 件・人・円)

(介護福祉課)

年度別	会員数	総数			受託事業			自主事業		
		件数	人員	受注等額	件数	人員	受注額	件数	人員	販売額
平成28年度	1,047	4,793	25,019	397,971,158	4,790	24,936	395,513,008	3	83	2,458,150
29年度	1,071	4,672	24,237	413,654,004	4,669	24,152	411,401,084	3	85	2,252,920
30年度	1,056	4,779	24,536	460,651,521	4,777	24,452	458,754,101	2	84	1,897,420
令和元年度	1,060	4,704	24,751	477,483,990	4,702	24,667	475,699,090	2	84	1,784,900
2年度	1,054	4,434	23,861	454,101,632	4,432	23,782	452,135,242	2	79	1,966,390

(注) 会員数は各年度末

### 189 国民健康保険給付状況（その1）

(単位 世帯・人・件・円)

(国保年金課)

年度別	世帯数	被保険者数	保険給付			
			療養の給付等		療養費等	
			件数	保険者負担額	件数	保険者負担額
平成28年度	34,873	57,515	926,055	14,282,571,625	21,730	163,565,217
29年度	33,481	54,142	874,629	13,459,998,946	19,933	145,572,612
30年度	32,222	51,007	839,800	13,064,058,164	18,794	139,692,168
令和元年度	31,359	48,803	805,596	12,796,071,724	17,445	127,229,833
2年度	31,346	48,120	707,792	11,969,115,217	14,387	117,991,317

(注) 療養費等には、食事療養標準負担額、生活療養標準負担額の差額支給分も含む。

### 国民健康保険給付状況（その2）

(単位 件・日・回・円・%)

(国保年金課)

年度別	療養の給付等					
	診療費				薬剤の支給	
	件数	日数	費用額	受診率	件数	費用額
平成28年度	599,170	1,156,037	15,268,019,547	1,041.76	325,539	3,963,716,014
29年度	564,899	1,086,893	14,380,381,239	1,043.37	308,215	3,684,594,036
30年度	538,095	1,022,731	14,058,860,053	1,054.94	300,236	3,473,208,205
令和元年度	513,512	964,984	13,660,953,465	1,052.21	290,464	3,452,113,282
2年度	447,762	840,114	12,626,269,737	930.51	258,266	3,328,744,232

年度別	療養の給付等					
	食事療養			訪問看護		
	件数	回数	費用額	件数	日数	費用額
平成28年度	11,607	453,938	301,247,720	1,346	6,599	73,790,290
29年度	11,314	454,407	300,087,223	1,515	7,565	84,087,920
30年度	10,635	431,039	285,163,178	1,469	7,507	83,362,120
令和元年度	10,197	412,860	273,355,607	1,620	8,412	99,709,030
2年度	9,274	396,086	262,893,340	1,764	9,933	119,609,620

(注) 食事療養の件数及び回数については、診療費の再掲

### 国民健康保険給付状況（その3）

(単位 件・円)

(国保年金課)

年度別	療養費等					
	療養費				移送費	
	診療費		その他			
	件数	費用額	件数	費用額	件数	費用額
平成28年度	786	15,222,507	20,944	208,938,100	-	-
29年度	851	10,084,413	19,082	189,779,027	1	157,056
30年度	787	13,381,459	18,007	178,424,182	1	2,920
令和元年度	715	9,235,646	16,730	164,961,978	1	26,970
2年度	1,352	20,497,970	13,035	141,564,066	1	8,410

## 190 国民健康保険料収納状況

年度別	調定額			収納額	未収額	収納率	調定額	
	総額	現年分	滞納繰越分				1世帯 当たり	1人 当たり
29年度	6,979,429,823	5,792,581,900	1,186,847,923	5,550,453,846	1,208,275,470	79.53	168,905	103,613
30年度	6,411,627,947	5,240,541,800	1,171,086,147	5,199,563,733	986,132,166	81.10	158,766	99,432
令和元年度	6,016,499,366	5,058,530,800	957,968,566	5,132,568,887	772,409,371	85.31	158,844	101,185
2年度	5,723,635,347	4,966,969,000	756,666,347	4,960,347,243	707,118,476	86.66	157,722	102,033

## 191 勤労者福祉サービスセンター加入状況

年度別	事業所	会員数	会員数の増減	
			加入	退会
			平成28年度	694
29年度	708	5,095	577	583
30年度	727	5,344	758	509
令和元年度	715	5,250	467	561
2年度	694	5,200	492	542

## 192 国民年金受給状況

年度別	老齢給付 受給権者数	障害給付 受給権者数	遺族給付 受給権者数
平成28年度	50,134	3,454	425
29年度	52,322	3,519	426
30年度	53,222	3,583	422
令和元年度	54,220	3,686	420
2年度	54,879	3,782	425

## 193 国民年金被保険者の状況

年度別	第1号被保険者		第3号被保険者	合計
	強制加入	任意加入		
平成28年度	29,131	438	17,625	47,194
29年度	27,876	395	17,347	45,618
30年度	27,243	370	16,827	44,440
令和元年度	26,864	374	16,366	43,604
2年度	27,217	336	15,901	43,454

### 194 医療費助成状況（その1）

（単位 人・件・円）

（障がい福祉課・子育て給付課）

年度別	心身障害者医療費助成			ひとり親家庭等医療費助成		
	対象者数	件数	医療費助成額	対象者数	件数	医療費助成額
平成28年度	3,681	107,694	491,311,196	4,558	62,361	163,785,916
29年度	3,588	104,477	500,364,119	4,472	60,457	161,053,061
30年度	3,482	102,362	479,182,566	4,235	60,141	159,101,042
令和元年度	3,400	100,281	476,587,322	4,075	56,105	149,108,339
2年度	3,297	89,689	437,827,462	4,023	47,155	138,133,791

### 医療費助成状況（その2）

（単位 人・件・円）

（子育て給付課）

年度別	子ども医療費助成		
	対象者数	件数	医療費助成額
平成28年度	28,410	445,463	843,796,083
29年度	27,880	421,324	823,301,359
30年度	27,320	426,946	848,030,753
令和元年度	26,770	404,542	804,681,050
2年度	26,330	296,811	628,133,894

### 195 医療費給付状況

（単位 人・件・円）

（国保年金課）

年度別	後期高齢者医療費給付		
	対象者数	件数	医療給付額等
平成28年度	21,337	624,542	14,846,187,923
29年度	22,937	673,174	16,099,509,145
30年度	24,387	720,847	17,058,666,321
令和元年度	25,825	766,325	18,245,648,373
2年度	26,760	726,573	18,083,267,313

### 196 法規別労働組合組織状況

（単位 件・人）

（各年6月30日）（神奈川県かながわ労働センター県央支所）

年次別	総数		労組法		行労法		国公法・地公法	
	組合数	組合員数	組合数	組合員数	組合数	組合員数	組合数	組合員数
平成29年	79	23,384	74	22,199	-	-	5	1,185
30年	81	23,994	75	22,746	-	-	6	1,248
令和元年	80	24,031	74	22,836	-	-	6	1,195
2年	76	26,263	70	25,132	-	-	6	1,131
3年	75	26,194	70	25,243	-	-	5	951

## 197 一般職業紹介状況

(単位 件・人・%)

(厚木公共職業安定所)

年度別	求職者数		求人数		紹介件数	就職 件数 (E)	充足数 (F)	対新規 就職率 (E/A)	有効求 人倍率 (D/B)	対新規 充足率 (F/C× 100)
	新規求職 申込件数 (A)	月間有効 求職者数 (B)	新規 求人数 (C)	月間有効 求人数 (D)						
平成28年度	14,789	71,037	31,456	91,214	23,506	3,839	3,966	25.96	1.28	12.61
29年度	14,121	67,632	31,521	92,448	21,221	3,802	3,725	26.92	1.37	11.82
30年度	13,398	64,343	30,417	89,665	18,121	3,423	3,561	25.55	1.39	11.71
令和元年度	13,454	63,784	28,842	85,563	16,548	3,037	3,101	22.57	1.34	10.53
2年度	14,201	69,757	21,320	61,878	15,573	2,535	2,583	17.85	0.89	12.12

(注) 厚木公共職業安定所管内(厚木市、海老名市、座間市、愛甲郡)の取扱い数を示す。

## 198 新規中学校卒業生職業紹介状況

(単位 人・%)

(厚生労働省神奈川労働局職業安定部職業安定課)

年度別	卒業 見込者数	求職の状況		求人状況		就職の状況			就職率
		求職者数 A	求職率	求人数	求人倍率	Aのうち県 内就職者	Aのうち県 外就職者	県外からの 就職者	
平成28年度	4,735	1	0.0	16	16.00	1	-	-	100.0
29年度	4,609	9	0.2	18	2.00	9	-	1.00	100.0
30年度	4,598	-	-	3	-	-	-	-	-
令和元年度	4,434	2	0.0	6	3.00	2	-	-	100.0
2年度	4,416	2	-	1	0.50	1	1.00	-	100.0

(注) 1 厚木公共職業安定所管内(厚木市、海老名市、座間市、愛甲郡)の取扱い数を示す。

2 卒業見込者数は5月31日現在の数値を示す。

3 卒業見込者数以外は6月末現在の数値を示す。

## 199 新規高等学校卒業生職業紹介状況

(単位 人・%)

(厚生労働省神奈川労働局職業安定部職業安定課)

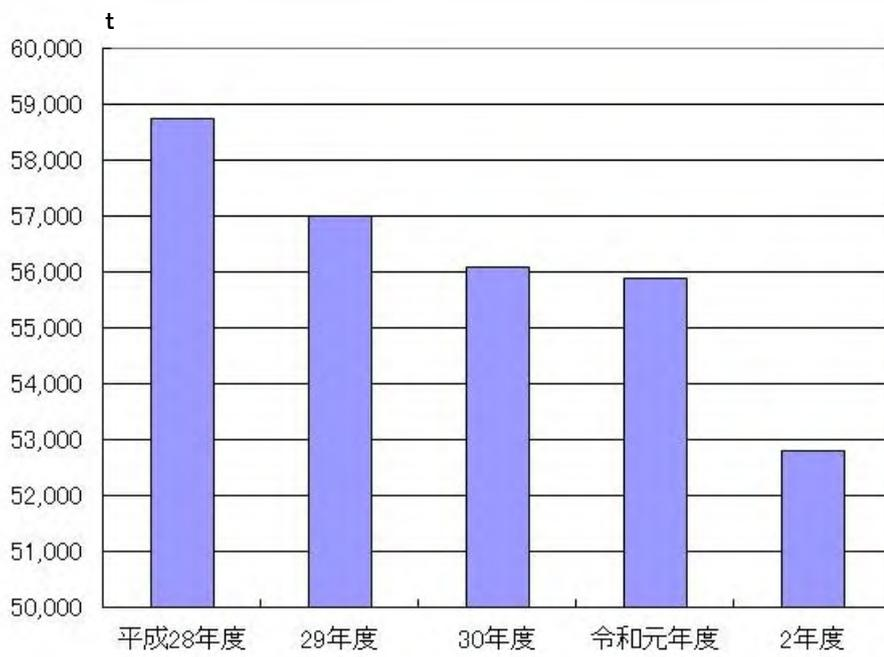
年度別	卒業 見込者数	求職の状況		求人状況		就職の状況			就職率
		求職者数 A	求職率	求人数	求人倍率	Aのうち県 内就職者	Aのうち県 外就職者	県外からの 就職者	
平成28年度	3,919	459	11.7	795	1.73	397	62	81	100.0
29年度	3,903	398	10.2	920	2.31	362	36	66	100.0
30年度	3,880	454	11.7	1,076	2.37	418	36	104	100.0
令和元年度	3,963	454	11.5	1,097	2.42	407	47	89	100.0
2年度	3,886	340	8.7	912	2.68	317	23	33	100.0

(注) 1 厚木公共職業安定所管内(厚木市、海老名市、座間市、愛甲郡)の取扱い数を示す。

2 卒業見込者数は5月31日現在の数値を示す。

3 卒業見込者数以外は6月末現在の数値を示す。

ごみ収集量推移





## 200 医療機関数

(単位 軒)

(各年3月末) (神奈川県厚木保健福祉事務所)

年次別	医療機関				
	病院			一般診療所	歯科診療所
	計	一般病院	精神病院		
平成29年	12	9	3	151	110
30年	11	8	3	154	111
31年	12	9	3	156	107
令和2年	12	9	3	158	105
3年	12	9	3	154	106

(注) 神奈川県医療施設調査概数による。

## 201 医薬品関係業者数

(単位 人)

(各年3月末) (神奈川県厚木保健福祉事務所)

年次別	薬局	医薬品製造業	医薬品販売業	医療機器製造業	化粧品製造業	医薬部外品製造業	毒物劇物製造業	毒物劇物販売業	医療機器修理業
平成29年	89	6	115	10	10	7	2	116	22
30年	94	6	115	12	10	7	4	120	20
31年	95	6	118	13	10	8	4	119	20
令和2年	94	6	109	13	12	10	4	118	20
3年	96	6	108	12	12	10	4	118	19

## 202 予防接種受診状況

(単位 人)

(健康づくり課)

年度別	日本脳炎	B型肝炎	B C G	麻疹単独	風疹単独	麻疹風疹混合	二種混合	三種混合
平成28年度	7,054	2,716	1,699	-	1	3,544	1,434	-
29年度	7,093	4,788	1,577	-	-	3,380	1,420	-
30年度	7,614	4,432	1,497	-	-	3,369	1,424	1
令和元年度	7,278	4,175	1,394	-	-	3,109	1,501	3
2年度	7,248	4,190	1,441	-	-	3,098	1,600	-

年度別	四種混合	ポリオ不活化	ヒブ	小児用肺炎球菌	子宮頸がん	水痘	ロタウイルス
28年度	6,908	111	6,776	6,825	8	3,273	-
29年度	6,453	68	6,309	6,324	8	3,108	-
30年度	6,078	22	6,013	6,032	7	3,005	-
令和元年度	5,708	1	5,563	5,705	38	2,765	-
2年度	5,867	4	5,772	5,660	74	2,908	1,282

(注) B型肝炎は平成28年10月1日から、ロタウイルスは令和2年10月1日から定期接種化

## 203 休日等急患センター取扱患者数

(単位 人)

(健康長寿推進課)

年度別	総数	内科	歯科
		メジカルセンター	歯科保健センター
平成28年度	15,056	14,763	293
29年度	14,744	14,408	336
30年度	14,061	13,751	310
令和元年度	13,171	12,824	347
2年度	3,933	3,689	244

204 市立病院診療状況

(単位 延べ人員・人)

(1) 外来患者

年度・月別	総数	内科	精神科	循環器内科	小児科	外科	整形外科	形成外科
平成28年度	165,115	34,865	6,545	12,163	13,974	15,392	20,503	2,361
29年度	169,316	36,914	6,792	12,135	13,361	15,900	21,485	1,922
30年度	179,270	39,608	7,060	12,323	13,379	16,903	21,238	2,248
令和元年度	173,918	37,105	7,088	12,430	10,477	16,693	19,960	2,275
<b>2年度</b>	<b>146,071</b>	<b>29,709</b>	<b>6,298</b>	<b>11,011</b>	<b>6,185</b>	<b>14,469</b>	<b>17,095</b>	<b>1,865</b>
4月	10,703	2,204	504	915	426	1,174	1,195	123
5月	9,393	1,861	438	734	349	997	1,076	91
6月	12,042	2,252	565	863	407	1,276	1,456	174
7月	12,633	2,619	542	983	503	1,258	1,449	160
8月	12,033	2,336	460	914	585	1,126	1,381	147
9月	12,760	2,615	597	892	564	1,239	1,479	173
10月	13,423	2,739	554	1,027	597	1,323	1,611	157
11月	12,588	2,683	504	915	529	1,255	1,497	172
12月	13,336	2,732	575	1,019	663	1,318	1,582	183
3年1月	11,953	2,615	484	920	488	1,145	1,432	144
2月	11,145	2,263	480	860	458	1,067	1,300	145
3月	14,062	2,790	595	969	616	1,291	1,637	196

年度・月別	脳神経外科	皮膚科	泌尿器科	産婦人科	眼科	耳鼻咽喉科	放射線科
平成28年度	9,314	3,294	16,718	9,006	9,936	7,601	3,443
29年度	8,804	6,090	16,009	9,225	10,612	7,935	2,132
30年度	8,853	9,513	16,884	8,996	11,075	8,629	2,561
令和元年度	9,101	11,987	15,806	8,663	11,657	8,465	2,211
<b>2年度</b>	<b>8,651</b>	<b>7,396</b>	<b>13,789</b>	<b>8,851</b>	<b>11,812</b>	<b>6,106</b>	<b>2,834</b>
4月	597	581	1,024	602	788	385	185
5月	583	527	848	567	716	374	232
6月	774	698	1,164	807	838	510	258
7月	755	653	1,120	746	989	583	273
8月	741	680	1,142	722	1,024	508	267
9月	691	672	1,166	832	1,030	542	268
10月	778	644	1,217	764	1,149	589	274
11月	710	609	1,212	748	1,031	520	203
12月	819	605	1,261	794	1,103	513	169
3年1月	667	540	1,164	672	961	493	228
2月	700	503	1,033	687	975	460	214
3月	836	684	1,438	910	1,208	629	263

## (2) 入院患者

(厚木市立病院医事課)

年度・月別	総数	内科	循環器内科	小児科	外科	整形外科	形成外科
平成28年度	89,180	22,306	5,624	5,000	14,667	13,396	31
29年度	97,509	24,759	6,987	6,010	16,619	14,110	10
30年度	96,257	26,901	6,302	5,852	16,545	11,263	18
令和元年度	92,063	24,853	6,789	5,008	13,719	11,164	11
<b>2年度</b>	<b>79,253</b>	<b>21,900</b>	<b>6,318</b>	<b>2,586</b>	<b>12,070</b>	<b>11,047</b>	<b>23</b>
4月	6,362	1,661	416	236	996	1,002	4
5月	4,898	1,297	473	146	789	680	-
6月	5,503	1,342	554	124	991	854	-
7月	6,812	2,059	535	231	934	967	11
8月	6,919	1,980	477	156	868	977	3
9月	5,903	1,558	395	191	1,048	619	-
10月	7,070	1,896	558	278	1,222	925	2
11月	7,362	2,053	579	285	1,037	1,084	-
12月	7,757	2,215	633	306	1,073	1,091	-
3年1月	6,994	1,935	749	222	1,002	806	-
2月	6,352	1,709	504	225	971	925	-
3月	7,321	2,195	445	186	1,139	1,117	3

年度・月別	脳神経外科	皮膚科	泌尿器科	産婦人科	眼科	耳鼻咽喉科
平成28年度	12,881	-	6,295	4,315	2,645	2,020
29年度	13,012	-	6,766	4,045	2,804	2,387
30年度	11,874	72	7,567	4,721	2,702	2,440
令和元年度	11,691	1,681	8,016	3,861	2,491	2,779
<b>2年度</b>	<b>9,539</b>	<b>208</b>	<b>6,494</b>	<b>4,811</b>	<b>2,035</b>	<b>2,222</b>
4月	808	7	622	346	159	105
5月	570	-	409	346	43	145
6月	604	-	471	333	72	158
7月	828	16	495	365	174	197
8月	933	-	610	484	205	226
9月	710	19	576	438	188	161
10月	750	24	544	439	229	203
11月	951	51	528	431	158	205
12月	991	20	587	493	196	152
3年1月	803	55	522	415	211	274
2月	801	10	527	325	176	179
3月	790	6	603	396	224	217

## 205 ごみ処理状況

(単位 人・t)

(環境事業課)

年度別	総人口	収集人口	収集状況			処理状況			収集能力		
			ごみ 処理量	直営	認可業者等 持込分	処理者別		処理方法別		車両	人員
						直営	焼却施設	その他			
平成28年度	225,541	225,541	58,740	35,597	23,143	58,740	55,811	2,929	50	82	
29年度	225,693	225,693	56,990	34,085	22,905	56,990	55,266	1,724	50	82	
30年度	225,204	225,204	56,080	33,726	22,354	56,080	54,247	1,833	56	84	
令和元年度	224,677	224,677	55,872	33,539	22,333	55,872	54,067	1,805	54	84	
2年度	223,705	223,705	52,804	31,743	21,061	52,804	51,158	1,646	54	81	

(注) 総人口・収集人口は、各年10月現在

## 206 資源回収状況

(単位 kg)

(環境事業課)

年度別	合計	新聞	段ボール	雑誌	紙パック	その他紙類	布類
平成28年度	17,277,310	1,130,491	2,056,058	2,038,510	94,438	2,279,193	987,280
29年度	16,931,242	1,034,691	2,081,752	1,977,439	93,777	2,203,527	1,026,626
30年度	16,767,380	910,652	2,089,374	1,875,166	96,085	2,170,851	1,018,722
令和元年度	17,175,760	803,476	2,120,636	1,815,775	95,083	2,138,599	1,084,951
2年度	17,649,941	635,234	2,410,207	1,710,426	96,012	2,077,166	1,193,856

年度別	缶類	びん類	ペットボトル	食品トレー	プラ製容器包装	廃食用油	せん定枝等
平成28年度	974,050	2,230,700	1,102,880	-	2,242,810	38,840	2,102,060
29年度	942,370	2,095,330	1,111,750	-	2,281,210	41,730	2,041,040
30年度	962,440	1,925,750	1,153,410	-	2,245,660	41,240	2,278,030
令和元年度	964,210	1,977,700	1,310,870	-	2,241,410	42,080	2,580,970
2年度	995,440	1,974,940	1,232,560	-	2,406,870	43,720	2,873,510

## 207 し尿処理状況

(単位 人・kl)

(生活環境課)

年度別	くみ取り人口	収集状況			処理状況	
		くみ取りし尿	浄化槽汚泥	計	収集・運搬別方法	
					委託	許可業者
平成28年度	1,442	1,728	11,912	13,640	1,728	11,912
29年度	1,329	1,687	11,612	13,299	1,687	11,612
30年度	1,246	1,514	11,366	12,880	1,514	11,366
令和元年度	1,221	1,560	12,013	13,573	1,560	12,013
2年度	1,185	1,431	11,957	13,388	1,431	11,957

年度別	処理状況			水洗便所		
	処分方法別			総処理量	下水道処理場	し尿浄化槽
	下水道投入	し尿処理施設	その他			
平成28年度	-	13,640	-	268,546	239,990	28,556
29年度	-	13,299	-	284,802	254,557	30,245
30年度	-	12,880	-	272,129	243,177	28,952
令和元年度	-	13,573	-	285,497	255,504	29,993
2年度	-	13,388	-	268,765	239,858	28,907

(注) くみ取り人口は、各年10月現在

## 208 市営斎場使用件数

(単位 件)

(市民課)

年度別	総数	市内に住所のある者					市外に住所のある者				
		大人	小人	胎児	改葬	身体の一部	大人	小人	胎児	改葬	身体の一部
平成28年度	1,937	1,692	7	28	-	14	188	-	2	-	6
29年度	1,992	1,727	7	28	4	10	209	-	1	-	6
30年度	2,112	1,814	6	22	8	11	236	2	5	1	7
令和元年度	2,123	1,806	4	28	1	12	244	2	7	-	19
2年度	2,218	1,916	4	25	3	10	247	-	3	1	9

(注) 小人は、12歳未満

## 209 ふれあいプラザ利用状況

(単位 人)

(環境事業課)

年度・月別	総数	プール	浴室	健康ルーム	会議室	大広間和室 キッズコーナー
平成28年度	149,459	57,706	39,516	27,011	4,085	21,141
29年度	142,853	54,961	37,099	29,135	3,876	17,782
30年度	142,637	54,263	33,701	31,904	5,042	17,727
令和元年度	133,182	52,102	32,278	27,720	4,520	16,562
<b>2年度</b>	<b>48,771</b>	<b>23,329</b>	<b>13,571</b>	<b>9,384</b>	<b>171</b>	<b>2,316</b>
4月	-	-	-	-	-	-
5月	-	-	-	-	-	-
6月	4,146	2,034	1,048	901	-	163
7月	7,028	3,522	1,822	1,367	24	293
8月	8,607	5,217	1,605	1,424	22	339
9月	7,349	3,874	1,671	1,427	48	329
10月	5,557	2,462	1,680	1,106	16	293
11月	6,726	2,805	2,261	1,307	31	322
12月	5,789	2,011	2,146	1,218	26	388
3年1月	1,747	559	700	295	4	189
2月	-	-	-	-	-	-
3月	1,822	845	638	339	-	-

## 210 光化学スモッグ注意報発令回数及び被害状況

(単位 回・人)

(生活環境課)

年度別	発令回数		被害状況	
	県下	厚木市	県下	厚木市
平成28年度	16	2	-	-
29年度	18	2	-	-
30年度	20	2	-	-
令和元年度	13	1	-	-
2年度	3	-	-	-

## 211 大気汚染状況

(単位 ppm・mg/m<sup>3</sup> (浮遊粒子状物質)・pg-TEQ/m<sup>3</sup> (ダイオキシン類)・μg/cm<sup>3</sup> (PM2.5))

(生活環境課)

年度別	分庁舎					
	二酸化硫黄	二酸化窒素	光化学オキシダント	浮遊粒子状物質	ダイオキシン類	微小粒子状物質 (PM2.5)
平成28年度	0.003	0.016	0.031	0.019	0.016	8.6
29年度	0.002	0.016	0.032	0.019	0.016	7.4
30年度	0.002	0.015	0.031	0.021	0.028	7.4
令和元年度	0.002	0.013	0.032	0.019	0.035	6.8
2年度	0.002	0.013	0.031	0.019	0.037	6.3

年度別	金田神社				水引
	二酸化窒素	一酸化炭素	浮遊粒子状物質	微小粒子状物質 (PM2.5)	微小粒子状物質 (PM2.5)
平成28年度	0.026	-	0.019	10.5	11.8
29年度	0.024	-	0.018	9.2	7.4
30年度	0.024	-	0.021	9	11.7
令和元年度	0.023	-	0.018	10.2	8
2年度	0.021	-	0.018	8.7	10.1

- (注) 1 ダイオキシン類の測定は、市庁舎屋上で実施  
 2 データは、年平均値(光化学オキシダントは、昼間の1時間値の年平均値)  
 3 金田神社の一酸化炭素の測定局は24年度で廃止  
 4 微小粒子状物質(PM2.5)の測定局は25年度から開始

## 212 公害苦情の受理件数

(単位 件)

(生活環境課)

年度・月別	苦情件数		公害の種類 (受理したものに限り)								
	受理	処理	計	大気汚染	水質汚濁	土壌汚染	騒音	振動	地盤沈下	悪臭	その他
平成28年度	43	2	43	18	3	-	14	3	-	5	-
29年度	57	7	57	15	2	-	27	4	-	9	-
30年度	54	-	54	14	1	-	24	3	-	12	-
令和元年度	24	19	32	5	1	-	15	6	-	5	-
<b>2年度</b>	<b>97</b>	<b>63</b>	<b>125</b>	<b>28</b>	<b>3</b>	<b>-</b>	<b>50</b>	<b>12</b>	<b>-</b>	<b>30</b>	<b>2</b>
4月	11	-	13	3	3	-	4	1	-	2	-
5月	9	-	12	2	-	-	5	1	-	4	-
6月	11	-	15	3	-	-	5	-	-	6	1
7月	8	-	10	2	-	-	4	1	-	3	-
8月	7	-	8	-	-	-	6	-	-	2	-
9月	9	-	11	3	-	-	6	1	-	1	-
10月	12	-	19	5	-	-	3	5	-	6	-
11月	6	-	8	4	-	-	3	1	-	-	-
12月	5	-	7	2	-	-	3	-	-	1	1
3年1月	2	-	3	1	-	-	1	-	-	1	-
2月	8	-	8	1	-	-	5	-	-	2	-
3月	9	-	11	2	-	-	5	2	-	2	-

(注) 令和元年度より、受付1件につき複数種の苦情がある場合、各種類をカウント

### 213 公害苦情の発生源種別受理件数

(単位 件)

(生活環境課)

年度別	農 林 漁 業 業	建設業	製造業	電 気 給 水 業	熱 供給 水道業	運輸業 通信業	卸 売 業 飲 食 店	不動産 金融業 保険業	サー ビス 業	家 庭 生 活	医 福 教 公	療 社 育 務	その他	不 明
平成28年度	11	6	6	-	1	3	-	-	4	-	5	7		
29年度	4	18	5	-	-	6	-	6	3	-	1	14		
30年度	7	16	3	-	1	8	2	1	3	1	5	7		
令和元年度	3	9	1	1	2	3	-	3	1	-	-	1		
2年度	6	33	7	1	6	13	1	8	8	-	2	12		

(注) 当該年度に新規に取扱いしたもの。

### 214 地盤沈下状況

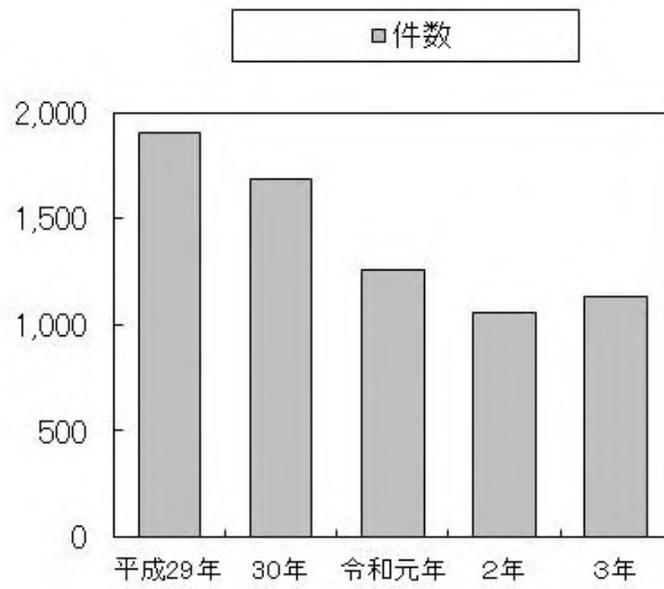
(単位 点・cm)

(生活環境課)

年度別	有効水準 点数	沈下水準 点数	沈下内訳			2年間最大沈下点及び沈下量		
			1 cm未満	2 cm未満	2 cm以上	現場の所在	所在No.	沈下量
平成28年度	32	-	-	-	-	-	-	-
29年度	26	25	25	-	-	旭町1-18	40	0.66
30年度	26	-	-	-	-	-	-	-
令和元年度	25	12	12	-	-	酒井900	29	0.52
2年度	26	-	-	-	-	-	-	-

(注) 平成26年度から地盤沈下調査を隔年実施。28年度、30年度、令和2年度は実施していない。

刑法犯罪発生状況





## 215 消 防 職 員 数

(単位 人)		(各年12月末) (消防総務課)									
年次別	総数	消防正監 (消防長)	消防監	消防 司令長	消防司令	消防 司令補	消防士長	消防 副士長	消防士	事務吏員	
平成29年	262	1	3	20	34	80	31	64	26	3	
30年	262	1	3	19	33	79	32	70	22	3	
令和元年	266	1	3	18	38	75	28	77	24	2	
2年	261	1	3	19	33	73	28	88	15	1	
3年	258	1	3	19	33	77	27	89	8	1	

(注) 職員総数には、神奈川県消防学校初任教育生等(条例定数外)を含む。

## 216 消 防 団 員 数

(単位 人)		(各年12月末) (消防総務課)							
年次別	総数	団長	副団長	分団長	副分団長	部長	副部長	団員	
平成29年	560	1	2	8	8	52	52	437	
30年	546	1	2	8	8	52	52	423	
令和元年	547	1	2	8	8	52	52	424	
2年	528	1	2	8	8	52	52	405	
3年	528	1	2	8	8	52	52	405	

## 217 消 防 機 械 保 有 状 況

(単位 台)		(各年12月末) (警防課)														
年次別		水 槽 付 ポン プ 車	普 通 ポン プ 車	は し ご 車	化 学 車	積 小 型 動 力 専 用 車	ポ 小 型 ン 動 力 車	救 急 車	救 助 車	指 令 車	連 絡 車	広 報 車	作 業 車	調 査 車	単 車	そ の 他
		平成29年	消防署	2	10	2	2	1	1	10	2	3	4	2	10	1
	消防団	-	-	-	-	52	52	-	-	-	-	-	-	-	-	-
30年	消防署	2	10	2	2	1	1	10	2	3	4	2	10	1	7	11
	消防団	-	-	-	-	52	52	-	-	-	-	-	-	-	-	1
令和元年	消防署	2	10	2	2	1	1	10	2	3	4	2	10	1	7	13
	消防団	-	-	-	-	52	52	-	-	-	-	-	-	-	-	1
2年	消防署	2	10	2	2	1	1	10	2	3	4	2	10	1	7	13
	消防団	-	-	-	-	52	52	-	-	-	-	-	-	-	-	1
3年	消防署	2	10	2	2	1	1	11	2	3	4	2	10	1	7	13
	消防団	-	-	-	-	52	52	-	-	-	-	-	-	-	-	1

(注) 平成28年から消防広域化により清川分署の件数を含む。

## 218 火災発生件数

(単位 件・人)

(警防課)

年次別	火災発生件数					死者	負傷者	焼損面積		損害見積額 (千円)
	総数	建物	林野	車両	その他			建物 (㎡)	山林原野 (a)	
平成29年	60	24	2	11	23	-	4	314	19	60,513
30年	55	27	1	7	20	2	4	953	-	87,722
令和元年	56	34	1	7	14	-	8	1,352	20	148,873
2年	48	32	1	4	11	5	14	997	1	94,812
3年	62	30	-	9	23	3	10	1,196	-	108,163

(注) 1 平成28年から消防広域化により清川村の件数を含む。

2 令和3年 焼損面積及び損害見積額については、調査中事案あり。

## 219 原因別火災発生件数

(単位 件)

(警防課)

年次・原因別	平成29年	平成30年	令和元年	令和2年	令和3年
総数	60	55	56	48	62
たばこ	5	2	4	2	5
たき火	7	3	4	5	7
火遊び	-	1	-	1	2
コンロ	2	3	2	6	6
放火	14	8	12	4	12
放火の疑い	2	9	1	1	1
風呂・かまど	-	-	-	-	-
ストーブ	1	1	-	6	2
マッチ・ライター	1	1	1	1	-
煙突・煙道	-	-	-	-	-
電灯電話等の配線	2	2	4	1	1
その他	18	19	20	17	23
不明・調査中	8	6	8	4	3

(注) 平成28年から消防広域化により清川村の件数を含む。

## 220 火災覚知別件数

(単位 件)

(警防課)

年次別	総数	119番	消防専用電話	一般加入電話	事後聞知	駆け付け	その他
平成29年	60	45	1	4	7	-	3
30年	55	36	-	7	11	-	1
令和元年	56	43	-	4	9	-	-
2年	48	35	-	2	10	-	1
3年	62	50	-	3	8	-	1

(注) 平成28年から消防広域化により清川村の件数を含む。

## 221 消防水利状況

(単位 基・箇所)

(各年度末日)(警防課)

年度別	総数	消火栓		防火水槽		海水	井戸水	プール	泉水	池	河川
		公設	私設	公設	私設						
平成28年度	4,373	2,378	-	675	1,267	-	-	51	-	2	-
29年度	4,379	2,376	-	672	1,278	-	-	51	-	2	-
30年度	4,392	2,378	-	675	1,286	-	-	51	-	2	-
令和元年度	4,383	2,375	-	676	1,279	-	-	51	-	2	-
2年度	4,399	2,378	-	677	1,291	-	-	51	-	2	-

## 222 救急業務出動状況

(単位 台・人・件)

(救急救命課)

年次別	救急隊		救急事故			出動件数	出動延人員	出動車両延台数
	救急自動車数	救急隊員数	件数	うち交通	うち交通以外			
平成29年	10	66	11,612	1,098	10,514	11,612	34,836	11,612
30年	10	64	12,471	1,164	11,307	12,471	37,413	12,471
令和元年	10	66	12,370	1,054	11,316	12,370	37,110	12,370
2年	10	66	10,600	829	9,771	10,600	31,800	10,600
3年	10	66	11,392	938	10,454	11,392	34,176	11,392

(注) 平成28年から消防広域化により清川村の件数を含む。

## 223 事故別救急業務出動状況

(単位 件・人)

(救急救命課)

年次別	出動件数	搬送人員			事故別出動回数			
		男	女	計	交通	急病	一般負傷	労働災害
平成29年	11,612	5,803	4,722	10,525	1,098	7,435	1,597	101
30年	12,471	6,127	5,121	11,248	1,164	7,980	1,666	129
令和元年	12,370	5,975	5,152	11,127	1,054	7,920	1,633	123
2年	10,600	5,226	4,163	9,389	829	6,710	1,536	135
3年	11,392	5,549	4,456	10,005	938	7,235	1,575	119

年次別	事故別出動回数							不搬送
	加害	運動競技	自損行為	水難	自然災害	その他	火災	
平成29年	99	100	158	4	-	955	65	1,201
30年	89	96	134	11	2	1,117	83	1,321
令和元年	78	80	142	14	-	1,229	97	1,331
2年	59	52	147	19	-	1,039	74	1,286
3年	64	68	154	9	3	1,164	63	1,445

(注) 1 不搬送件数は出動件数のうち数

2 平成28年から消防広域化により清川村の件数を含む。

## 224 救急覚知別件数

(単位 件)		(救急救命課)						
年次別	計	119番	加入電話	東名専用電話	かけつけ通報	消防専用電話	その他	
平成29年	11,612	11,174	268	6	40	30	94	
30年	12,471	11,998	296	6	53	46	72	
令和元年	12,370	11,864	308	-	45	6	147	
2年	10,600	10,240	219	4	31	4	102	
3年	11,392	11,012	230	1	27	3	119	

(注) 平成28年から消防広域化により清川村の件数を含む。

## 225 交通事故発生状況

(単位 件・人)		(交通安全課)		
年次・月別	件数	死者	負傷者	
平成29年	1,023	6	1,198	
30年	981	6	1,159	
令和元年	852	6	1,007	
2年	706	2	845	
<b>3年</b>	<b>711</b>	<b>6</b>	<b>821</b>	
1月	51	-	55	
2月	102	-	111	
3月	159	-	183	
4月	234	1	280	
5月	285	1	342	
6月	338	1	399	
7月	400	2	470	
8月	446	2	523	
9月	488	3	569	
10月	555	4	643	
11月	619	5	721	
12月	711	6	821	

(注) 1 厚木市内の人身事故の数を示す。

2 月別の数値については、年初から該当月までの累計

## 226 刑法犯罪発生状況

(単位 件・人)

(セーフコミュニティくらし安全課)

年次・月別	総数	凶悪犯				盗犯	粗暴犯			
		殺人	強盗	強制性交等	放火		暴行	傷害	恐喝	脅迫
平成29年	1,903	4	8	4	1	1,451	46	50	11	4
30年	1,685	1	5	5	-	1,290	36	36	6	2
令和元年	1,259	4	6	3	-	911	32	40	6	4
2年	1,054	5	3	-	2	804	36	23	1	3
<b>3年</b>	<b>1,131</b>	<b>2</b>	<b>3</b>	<b>-</b>	<b>-</b>	<b>864</b>	<b>44</b>	<b>26</b>	<b>2</b>	<b>6</b>
1月	84	-	1	-	-	63	4	1	-	-
2月	172	-	2	-	-	131	6	4	1	-
3月	361	1	2	-	-	295	9	6	1	-
4月	456	2	2	-	-	369	17	9	1	1
5月	576	2	2	-	-	464	23	11	2	2
6月	667	2	2	-	-	531	27	12	2	2
7月	741	2	2	-	-	584	29	16	2	2
8月	833	2	2	-	-	654	33	18	2	4
9月	897	2	2	-	-	708	34	18	2	4
10月	956	2	2	-	-	750	39	20	2	4
11月	1,036	2	2	-	-	804	42	24	2	5
12月	1,131	2	3	-	-	864	44	26	2	6

年次・月別	知能犯			風俗犯		その他 刑法犯
	詐欺	横領	その他	わいせつ	その他	
平成29年	50	52	6	12	23	181
30年	51	42	9	8	33	161
令和元年	48	31	5	2	31	136
2年	36	35	3	2	19	82
<b>3年</b>	<b>29</b>	<b>25</b>	<b>3</b>	<b>9</b>	<b>17</b>	<b>101</b>
1月	3	3	1	-	-	8
2月	3	4	1	1	-	16
3月	3	10	1	1	-	28
4月	5	11	1	2	-	32
5月	10	12	1	2	-	39
6月	10	15	1	2	-	53
7月	11	16	1	5	-	62
8月	13	19	2	6	-	69
9月	16	21	2	6	-	73
10月	16	21	3	7	-	77
11月	17	25	3	8	-	86
12月	29	25	3	9	-	101

(注) 1 厚木市内の総数を示す。

2 未遂含む。

3 月別の数値については、年初から該当月までの累計

---

付  
録



# 厚木市の主な出来事

## (市政施行～現在)

### 昭和30年(1955年)

- 2月 厚木町、南毛利村、睦合村、小鮎村、玉川村の1町4箇村が合併し、県下13番目の市として、厚木市が1日に誕生(市長執務執行者:足立原永助氏、面積56.50k㎡、人口31,295人)  
第1回市長選挙、波多野元正氏初代市長に就任(投票率87.88%)  
厚木市消防団を設置  
市制施行祝賀駅伝競走大会開催
- 3月 厚木市の市章制度
- 4月 昭和30年度当初予算額1億4,041万9,000円
- 6月 相模大橋開通
- 7月 中郡相川村と愛甲郡依知村の2箇村が厚木市に編入(74.90k㎡)  
第1回厚木市議会議員選挙(投票率90.43%)
- 10月 国勢調査人口39,409人

### 昭和31年(1956年)

- 2月 市政だより(現広報紙)の第1号発行
- 3月 玉川中学校増築工事が完成
- 9月 愛甲郡荻野村が厚木市に編入(面積92.69k㎡、人口44,652人)
- 12月 市主催東京大相撲開催

### 昭和32年(1957年)

- 3月 依知中学校第1棟新築工事、睦合中学校増築工事が完成
- 4月 市中央公民館(現厚木北公民館)が完成
- 9月 元町河川敷に総合グラウンド(現市営厚木野球場、市営水泳プール附近)が完成

### 昭和33年(1958年)

- 3月 依知中学校第2棟新築工事が完成
- 4月 新市建設5箇年事業がスタート
- 9月 広報活動充実のため、広報車を購入  
台風21・22号が相次いで襲来し、各地で被

害を受ける

### 昭和34年(1959年)

- 2月 第2回市長選挙 石井忠重氏が県内最年少市長に就任  
市内に初めてガス会社ができる
- 3月 小鮎小学校増築工事が完成
- 4月 工場誘致運動を強力に推進
- 8月 青少年非行化防止のため、愛の鐘を設置  
台風7号が襲来し、大きな被害を受ける
- 10月 市に市民室を設けて、窓口事務の一本化を図る
- 12月 第1回厚木市農業まつりを開催

### 昭和35年(1960年)

- 2月 第1回市民の集いを開催
- 3月 工場誘致条例を制定(工場進出が一層活発になる)  
荻野小学校増築工事が完成  
市営住宅が完成(戸室に20戸)
- 4月 市役所機構改革(庁舎案内や各種相談の窓口を設置)
- 10月 国勢調査人口46,243人
- 12月 市消防常備隊を設置

### 昭和36年(1961年)

- 1月 市役所の公文書をすべて横書きに改正  
厚木小学校・相川小学校完全給食開始
- 3月 厚木中学校特別教室増築工事完成  
本厚木駅前土地区画整理事業が完成(約21.88ha)
- 4月 市役所機構改革(急激な工場進出と都市化で複雑になった行政事務の効率化を図る)
- 5月 厚木市青少年歌を制定
- 6月 救急車の寄贈により、消防における救急業務を開始  
飯山金剛寺の阿弥陀如来坐像が国の有形文化財に指定される
- 8月 清掃事業の効率化を図るため、三輪ダンプ車を購入

- 10月 市に2級国道改修促進事務所を設置
- 12月 全小学校給食施設が完成  
市中央公民館（現厚木北公民館）内に図書室を設置

### 昭和37年（1962年）

- 4月 市役所経理事務の改善（帳簿をやめてすべて伝票にする）  
中津内陸工業団地の造成工事開始
- 5月 尼寺原住宅団地（現緑ヶ丘団地）の造成工事が開始
- 7月 市役所機構改革
- 8月 小鮎中学校が完成
- 10月 5万人目の市民誕生

### 昭和38年（1963年）

- 1月 中央通り防災街区モデル商店街の建築開始  
県央一を誇る市内中学校最初の体育館が厚木中学校に完成
- 3月 尼寺原住宅団地（現緑ヶ丘団地）の造成が一部終了  
中津内陸工業団地の造成が一部終了して、分譲開始（この年46社に分譲）
- 4月 厚木市消防本部及び厚木市消防署を設置
- 6月 市内長谷に衛生プラント（し尿処理場）が完成
- 7月 市内元町河川敷（旧総合グラウンド跡地）に市営水泳プール完成  
荻野小学校に市内小学校最初の水泳プールが完成  
尼寺原住宅団地（現緑ヶ丘団地）の造成終了
- 8月 市制施行後最初の満100歳長寿者誕生（下荻野、林イシ氏）
- 9月 市内元町河川敷にある市営プール前広場に鮎の塔が完成
- 11月 厚木愛川内陸工業団地の区画整理事業を開始（72.21ha）

### 昭和39年（1964年）

- 2月 厚木市民憲章制度
- 3月 南毛利中学校特別教室が完成

- 依知小学校を廃校
- 4月 依知南小学校開校・依知北小学校開校
- 8月 国道246号線（東京～沼津）が全線開通
- 10月 東京オリンピック聖火リレーが県内を通過  
（厚木区は、茅ヶ崎高校前～上正寺前、厚木高校陸上部の生徒が市代表で参加）
- 12月 厚木第二小学校が完成（市内初めての鉄筋コンクリート校舎）

### 昭和40年（1965年）

- 1月 清水小学校増築工事完成
- 2月 市制施行10周年記念式典を開催
- 3月 依知南小学校新築工事完成  
依知南小学校南分校を廃止  
緑ヶ丘地区の区画整理事業を開始（約27.05ha）
- 4月 小鮎保育所開所  
緑ヶ丘地区の住居表示を実施（緑ヶ丘1～4丁目）
- 6月 6万人目の市民誕生  
東名高速道路厚木インターチェンジの建設工事開始
- 7月 厚木地区一部の住居表示を実施（中町、寿町、栄町、元町、松枝）
- 9月 市役所に第2庁舎（旧地方事務所）ができる  
台風24号が襲来し、大きな被害を受ける
- 10月 国勢調査人口 61,388人  
本厚木駅南部土地区画整理事業を開始（約28.88ha）
- 12月 元町河川敷に市営野球場（旧総合グラウンド跡地）完成

### 昭和41年（1966年）

- 3月 厚木市ごみ焼却場完成（処理能力30t/日）  
菁莪小学校を依知北小学校に統合  
中津内陸工業団地造成が完了  
厚木地区一部の住居表示を実施（旭町、幸町、田村町）
- 4月 緑ヶ丘小学校開校
- 5月 昭和橋完成
- 6月 台風4号が襲来し、市制施行後最大の被

害を受ける  
もぐり橋開通

- 9月 台風26号が襲来し、大きな被害を受ける
- 11月 市役所に初めて小型電子計算機が設置され事務処理の合理化を図る

### 昭和42年(1967年)

- 2月 市長選挙、石井忠重氏が再選  
依知北小学校を北小学校と改称  
県下のトップを切って市交通災害共済制度を実施  
大雪が降り、市全体の交通が一時マヒする
- 3月 依知北小学校菁莪分教場を廃校
- 4月 北小学校が新校舎に移転  
市内初の児童館(三田)開設
- 5月 4年間の歳月と10億円の巨費をかけた中央通り防災街区モデル商店街が完成
- 6月 市役所機構改革(行政組織の総合化と弾力性ある管理体制の確立を図る)  
市内元町河川敷に市営庭球場が完成
- 7月 玉川小学校に水泳プールが完成
- 8月 小鮎小学校増築工事が完成
- 10月 市内で初めて本厚木駅前が交通規制される
- 12月 荻野新宿児童館開設

### 昭和43年(1968年)

- 2月 南毛利中学校体育館が完成
- 3月 7万人目の市民誕生
- 4月 市役所の分庁舎が更に一つ増え、第3庁舎(旧県繭検定所)ができる  
旧菁莪小学校跡地に県中央青年の家が完成  
東名高速道路(東京～厚木間)が開通
- 7月 南毛利小学校に水泳プールが完成
- 11月 市内における各種開発行為を適切に進めるため、市開発指導要綱を制定  
明治百年記念市民文化祭を開催
- 12月 市ごみ焼却場増設工事が完成(処理能力20t/日・合計処理能力50t)  
玉川保育所を開所、緑ヶ丘小学校増築工事、睦合中学校体育館が完成

### 昭和44年(1969年)

- 2月 市の木(もみじ)、市の花(さつき)を制定  
厚木市第三次総合計画を策定
- 3月 酒井に市食肉センター、緑ヶ丘児童館完成  
国道271号線(小田原・厚木道路)が開通  
厚木市家庭のしつけを制定  
市内初の老人憩の家(愛名)が完成
- 4月 市主催による市民の公共施設めぐり始まる  
相川中学校を東名中学校と改称  
公共下水道事業に着手
- 5月 県立厚木病院内に交通救急センターが完成  
東名高速道路全線開通
- 7月 市内全域にわたりごみ収集ができるようになる  
小鮎小学校水泳プールが完成(市内初の銅板プール)
- 8月 国道129号線(厚木バイパス)が開通
- 10月 市役所第3庁舎が旧県繭検定所から旧県立厚木東高校跡地に移転  
林中央地区土地区画整理事業開始(約4.3ha)

### 昭和45年(1970年)

- 1月 小鮎中学校火災により一部校舎を焼失
- 2月 東名中学校新築工事が完成  
山際児童館が完成
- 3月 旧県立厚木東高校跡地に厚木小学校新築工事、小鮎公民館新築工事、依知中学校体育館、温水児童館、旧厚木小学校跡地に市福祉会館が完成
- 4月 東名中学校が新校舎に移転  
8万人目の市民誕生  
上荻野まつかけ住宅団地の造成始まる  
厚木北公民館新築工事が完成
- 5月 旧県立厚木東高校跡地に厚木小学校が移転  
厚木小学校に体育館が完成(旧県立厚木東高校体育館の譲渡を受ける)
- 6月 市内全域の線引きを実施(市街化区域と市街化調整区域に分ける)
- 7月 北小学校と相川小学校に水泳プールが完成
- 8月 酒井の相模川河川敷に県厚木スポーツ広場が完成
- 10月 国勢調査人口 82,894人
- 11月 旧厚木小学校跡地に市営臨時駐車場を設置

- 第1回産業まつりを開催
- 12月 旧県繭検定所跡地に市の新庁舎が完成（現市役所、延べ面積9,016㎡）

### 昭和46年（1971年）

- 1月 関口に長坂老人憩の家が完成
- 2月 市長選挙、石井忠重氏が再選  
厚木第二小学校増築工事が完成
- 3月 厚木小学校増築工事、緑ヶ丘小学校増築工事、南毛利公民館新築工事、上戸田児童館が完成
- 4月 市役所機構改革  
生活環境の保全と健康の保護を図るとともに市民の声を積極的に市政に反映  
厚木南公民館、緑ヶ丘公民館を新築  
記録映画「厚木市」完成  
広報あつぎを月2回発行とする
- 5月 市内に初めて光化学スモッグの徴候
- 6月 旧県立厚木東高校跡地に市立図書館が完成
- 7月 依知南小学校、三田小学校、厚木第二小学校及び緑ヶ丘小学校に水泳プールが完成  
厚木流通団地の造成始まる（約20.58ha・区画整理事業）
- 8月 集中豪雨が襲来し、被害を受ける
- 10月 厚木市衛生プラント（し尿処理場）の改造工事が完成  
厚木市総合計画（改正）を策定
- 11月 鳶尾住宅団地の造成始まる（約8,767ha・区画整理事業）

### 昭和47年（1972年）

- 1月 中町一番街で歩行者天国開始  
相川公民館新築工事が完成
- 2月 9万人目の市民誕生  
及川児童館、小野児童館、愛甲原児童館、厚木市斎場（火葬場）、小鮎中学校体育館、上古沢老人憩の家、清水小学校増築工事が完成
- 4月 市役所機構改革、急速に進む都市化に対応し、増大する市民の行政需要に対応する  
県下初の交通遺児への奨学金制度を制定
- 6月 吾妻町の住居表示を実施
- 7月 集中豪雨が襲来し、大きな被害を受ける

市内寿町3丁目に消防新庁舎、厚木小学校水泳プールが完成

- 9月 台風20号が襲来し、大きな被害を受ける  
上荻野まつかけ住宅団地造成終了
- 11月 中高層ビル火災に備えてハンゴ車を購入
- 12月 旧厚木郵便局内に休日診療所「厚木メジカルセンター」が開所

### 昭和48年（1973年）

- 1月 小田急線本厚木駅改造と線路、道路の連続立体化工事が始まる
- 2月 下古沢老人憩の家が完成
- 3月 市道舗装率全市道の1/4を突破（26%）  
上荻野児童館、戸室児童館、東名中学校体育館、玉川公民館新築工事、南毛利中学校増築工事が完成、林中央地区土地区画整理事業が終了
- 4月 第1回厚木市緑化祭を開催
- 5月 市役所テレホンサービスを開始  
相川保育所が完成  
スポーツ振興のため、市立小・中学校体育館を一般開放
- 6月 公共下水道厚木排水区一部処理開始  
妻田中村前土地区画整理事業開始（約12.86ha）  
吾妻町に初めての中層市営住宅が完成（20戸）  
相模川流域下水道が通水
- 7月 三田小学校新築工事、睦合中学校水泳プールが完成  
荻野小学校下分校を廃校し、三田小学校に統合  
毛利台団地の造成開始
- 8月 三田小学校が新校舎に移転
- 9月 10万人目の市民誕生
- 10月 厚木市流通団地の造成終了  
市子ども広報第1号発行（年3回）  
市役所機構改革 近代都市づくりに必要な下水道、都市開発部門の強化を図る
- 12月 市役所節約運動を実施  
本厚木駅前防災建築街区Aブロックが完成

### 昭和49年（1974年）

- 1月 市役所に生活物資相談所を開設  
節約運動実施中につき恒例の消防出初式は中止
- 2月 第1回徳育振興大会を開催（厚木市親孝行都市宣言を決議）  
林地区一部の住居表示を実施（王子1～3丁目）
- 3月 市環境整備工場（ごみ焼却場）が完成（処理能力150t/日）  
厚木南児童館、浅間山児童館、北部学校給食センター（1日9,000食）・岡田老人憩の家、南毛利小学校、南毛利中学校、清水小学校増築工事、荻野中学校体育館、もみじ保育所が完成
- 4月 市役所機構改革  
第2回徳育振興大会を開催（親孝行都市宣言）
- 7月 相川小学校増築工事が完成  
新設戸室小学校用地内に弥生古墳時代の住居跡が発見され、この遺跡発掘が始まる
- 8月 第1回厚木市果樹まつりを開催  
台風14号が襲来し、被害を受ける
- 9月 台風16号が14号に続いて襲来し、被害を受ける  
第1回厚木市孝養賞表彰式を開催
- 11月 飯山自然公園内に戦没者慰霊塔が完成  
県内のトップを切って第1回市民朝市を開催
- 12月 小田急線本厚木駅立体交差化事業下り線が開通

### 昭和50年（1975年）

- 2月 市制施行20周年記念式典を開催（併せて20周年記念誌を発行）  
飯山中部児童館、林老人憩の家、緑ヶ丘公民館新築工事が完成  
市長選挙 石井忠重氏県内初の5選、市長に再選
- 3月 七沢児童館が完成  
睦合公民館内に郷土資料室を設置  
依知南小学校増築工事、清水小学校増築工事、厚木北公民館新築工事、南毛利保育所、厚木市不燃物処理場が完成
- 4月 及川住宅団地の造成始まる

市制施行後初めて人口が減少（対前年比）

- 5月 小田急東名厚木住宅団地内にひまわり児童館が完成  
市内小中学校児童生徒を対象に学校事故救済制度を制定
- 6月 老人のための明るい町づくり推進都市（シルバーシティ）の指定を受ける（全国で9市）  
市役所に不用品バンクを開設  
市民会館建設整地工事に着手
- 7月 緑の条例を制定し、緑化事業を更に推進  
厚木市環境保全公社設立
- 8月 戸室小学校開校  
市内上古沢に縄文時代の住居跡を発見、発掘調査を始める
- 10月 国勢調査人口 108,955人、農業就業人口全人口の10%を割る（昭和30年 54%）  
県立高校の誘致促進と老人のための明るい町づくり推進（シルバーシティ）を決議
- 11月 市民文化賞制度を制定  
シルバーシティ推進事業の一つ「生きがい広場」開園

### 昭和51年（1976年）

- 1月 老人のための明るい町だより「しあわせあつぎ」創刊号発行  
老人専用マイクロバス「シルバーシティ号」運用開始  
小田急線本厚木駅立体交差化事業上り線が開通及び本厚木駅南口広場完成
- 2月 南毛利・睦合両地区の人口が厚木地区の人口を上回る  
11万人目の市民誕生
- 3月 下古沢児童館、小鮎保育所、関口老人憩の家、睦合中学校増改築工事が完成  
交通事故激増に対応して市に交通事故緊急対策本部を設置  
鳶尾住宅団地一部造成が終了
- 4月 市内小・中学校児童生徒数15,000人を突破（全人口の13.8%）  
愛甲小学校開校  
妻田小学校開校（仮校舎、清水小学校内）

- 市役所屋上に2代目愛の鐘を設置
- 5月 先人のおしえを聞く会を開催  
厚木中学校増改築工事が完成
- 6月 市独自に農産物の価格補償制度を制定  
及川住宅団地の造成終了  
小田急線本厚木駅の新駅舎が完成
- 7月 市民生活を豊かにするため、市役所に市民  
経済振興プロジェクトチーム誕生  
厚木市が交通事故全国死亡者のワースト1  
位  
毛利台団地一部造成完了
- 8月 妻田小学校新築工事が完成移転（清水小学  
校内から）  
市福祉会館前に蒸気機関車D51-1119号を  
設置
- 9月 昭和51年度～昭和55年度、市総合計画策  
定
- 10月 市の交通災害共済加入率全人口の6割を超  
える（県下12市実施、加入率は第3位）
- 11月 厚木市緑の銀行開設  
第4回徳育振興大会「ありがとう運動推  
進」を決議

### 昭和52年（1977年）

- 1月 葬祭簡素化を実施  
本厚木駅に市役所駅連絡所を開設  
本厚木駅北口広場整備事業に着手
- 2月 南毛利地区毛利台団地の住居表示を実施  
（毛利台1～3丁目）  
老人福祉映画「心のまち老人の四季」を作  
成
- 3月 市民会館建設工事に着手（3年計画）  
荻野地区に厚木市消防署荻野分署・飯山観  
音境内に畜産供養塔、D51広場にD51展  
示室新設  
荻野中学校増築工事、愛甲小学校に水泳プ  
ールが完成  
荻野地区鳶尾住宅団地の住居表示を実施  
（鳶尾1～5丁目）
- 4月 南毛利小学校増築工事が完成、林中学校開  
校、鳶尾小学校開校  
国道129号（厚相バイパス）開通  
厚木市緑を豊かにする事業推進要綱を制定
- 6月 市内初めての厚木市高齢者事業団が発足

- 高齢者の就業活動を促進
- 7月 全国で初めてのガン（胃ガン、子宮ガン、  
乳ガン、肺ガン）集団検診を実施  
荻野小学校増築工事が完成
- 10月 本厚木駅北口広場オープン  
厚木町の旧市役所跡に史跡「烏山藩厚木役  
所跡」の記念碑を建立  
市制施行後2人目の満100歳長寿者誕生  
（飯山、川田ベン氏）
- 11月 市広報縮刷版を発行（1号～300号）
- 12月 12万人目の市民誕生  
県内の自治体のトップを切って「市民の長  
寿を祝う要綱」を制定

### 昭和53年（1978年）

- 1月 政府の米需給均衡化対策実施に伴い、厚  
木市水田利用再編対策協議会が発足
- 2月 第5回徳育振興大会「自覚を高める運  
動」を決議  
厚木保育所新築工事が完成
- 3月 依知地区金田神社境内に金田老人憩の  
家、鳶尾住宅団地内に荻野公民館、依知  
公民館改築工事  
小鮎小学校増築工事、藤塚児童館、毛利台  
児童館完成  
依知中学校本校舎が完成（現依知小学校）  
小田急線と営団地下鉄千代田線の相互乗り  
入れ開始（厚木～都心～綾瀬間の直通化）
- 4月 全国でも珍しい飼いネコの登録制度を開始  
国道271号線（小田原・厚木道路）の平  
塚・厚木間が4車線に拡幅  
厚木市老人福祉センター開館  
市内11箇所を「ふるさとの森」に指定  
し、緑の保全に努める  
東名高速道路が開通後満10年（利用台数  
延約6億9,000万台）
- 7月 市内の全居住者を対象に住民実態調査を実  
施
- 8月 緑ヶ丘小・厚木中学校に夜間照明施設を設  
置
- 9月 自治会単位に災害時の防災組織づくりを推  
進  
緑を増やす保存生けがき奨励金制度発足  
（第1次として15戸指定）

市制施行後初の90歳以上の夫妻誕生（三橋誠一、マサ夫妻）

- 10月 移動図書館車「わかあゆ号」を購入
- 11月 厚木市文化会館がオープン
- 12月 交通事故絶滅を図って「市民総ぐるみ大会」を開催

### 昭和54年（1979年）

- 1月 年間増加人口市制施行以来最高の8,391人の伸びを記録  
本厚木駅の1日平均運搬収入が沿線駅中第3位、1日平均の乗降客は6位（小田急電鉄会社要覧）
- 2月 市長選挙 足立原茂徳氏が初当選  
新幹線仮称相模駅促進協議会が調査報告書をまとめる
- 3月 車椅子のまま乗降できるマイクロバスを購入  
公共下水道管の総延長が約143km、処理能力面積は約618ha、普及率対人口比20%を超える  
末日に市の人口13万人を突破  
王子児童館、宮本老人憩の家、厚木南公民館が完成
- 4月 玉川中学校が新校舎に移転  
福祉会館が心身障害者専用施設に改装オープン  
市街化区域、市街化調整区域の線引きの変更  
車椅子専用車ひばり号運行開始  
市消防署南毛利分署が完成  
厚木商工会議所が創立30周年を迎える
- 6月 市青少年相談室でヤングテレホン相談「希望の電話」を開設  
中町地区の再開発事業約1.5haの計画決定  
災害に備えて市では防災用行政無線局（移動系）を開局
- 7月 本市始まって以来の大規模な機構改革と人事異動により、全国初の市民文化室と女性課長の誕生  
初の市民対話集会在が尾地区で開催
- 9月 「新総合計画」策定に当たり市民参加の一環として市民意識調査を実施  
休日夜間診療所がスタート

老人医療費の助成年齢68歳に引き下げ  
市営住宅（吾妻団地）鉄筋コンクリート5階建1棟20戸が完成

- 10月 依知中（現依知小）・荻野中学校に夜間照明施設設置  
学識経験者15人による文化行政懇話会を設置  
台風20号が襲来し、小鮎川の堤防決壊等大きな被害を受ける
- 11月 市民意識調査の結果、厚木市に永住したい人は10人中9人と多くの人が希望  
市長と少年少女との対話のつどいを開催（こども会議）
- 12月 「社会福祉基金」制度を創設  
市民朝市100回を迎える

### 昭和55年（1980年）

- 1月 市長と婦人との対話のつどいを開催  
南部学校給食センター完成
- 2月 依知・荻野の両公民館に市役所連絡所を開所  
365日夜間救急診療を開始  
妻田中村前南部土地区画整理事業開始（約4.7ha）
- 3月 県下初めて市立図書館で身体障害者図書郵送貸出制度を実施  
厚木第二小学校体育館が完成  
有リン合成洗剤の追放を市議会が決議  
14万人目の市民誕生
- 4月 米飯提供者の登録など県から市に権限委譲  
毛利台小学校開校、上荻野小学校開校（仮校舎、荻野小学校内）、まつかげ台・中戸田児童館と消防依知分署が完成
- 5月 尼寺老人憩の家が完成
- 6月 森の里地区（特定）の土地区画整理事業を開始
- 7月 総合計画策定に伴う地区集会在を9地区で開催  
玉川小学校鉄筋新校舎の完成、厚木・依知の両中学校にプール、愛甲小学校に夜間照明施設が完成  
文化イメージ調査の結果の色彩は緑と青
- 8月 全児童館にちびっ子図書館を開設  
中町地区第1再開発事業の工事着手

- 文化行政懇談会「第三の道をもとめて」を提言  
上荻野小学校が完成（荻野小学校内から移転）
- 9月 昭和56～65年度厚木市総合計画策定第1回あつぎ商工観光まつりを開催
- 文化行政推進プロジェクトチーム（市職員）が「文化行政の道を模索して」を提言
- 10月 国勢調査人口 145,392人、県下第2位の増加率33.4%  
初の女性教育委員誕生  
市長と中学生との対話のつどいを開催  
第一次市民訪中団26人が上海・北京市など訪中し友好を深める  
市営玉川野球場が完成
- 11月 第1回厚木市技能功労者表彰式を開催
- 12月 市制施行後3人目の満100歳長寿者誕生（山際、河上喜久氏）  
市役所来庁者駐車場を休庁時に有料化

### 昭和56年（1981年）

- 1月 市制施行後4人目の満100歳長寿者誕生（妻田、藤井モリ氏）
- 2月 第1回技能職者の芸能祭を開催  
再開発事業中町立体駐車場工事着工  
相川小学校体育館完成
- 3月 本厚木駅南部地区の住居表示を実施（泉町・中町4丁目、旭町1丁目、2丁目）  
玉川保育所、緑ヶ丘老人憩の家、吾妻町児童館、上落合児童館、毛利台小学校完成、三田小学校、清水小学校増築工事完了
- 4月 豊かな自然と文化の調和した住みよいまちを目指して、厚木市新総合計画がスタート  
国道246号線（船子バイパス）開通  
睦合南公民館開館  
市内小学校米飯給食開始
- 5月 81年国際障害者年地域福祉を考えるシンポジウムを開催  
第1回市民スポーツレクリエーションフェスティバル開催  
第1回厚木市住民自治の集いを開催  
下依知地区（特定）区画整理事業開始（約

- 23.29ha）
- 6月 15万人目の市民誕生
- 7月 市役所機構改革  
厚木市立図書館満10年を迎え蔵書数10万3千冊を超える
- 8月 三田小学校に夜間照明施設完成
- 9月 第1回文化講演会を開催
- 10月 南毛利分署で救急業務を開始  
第二次市民訪中団を中国上海、揚州市に派遣
- 11月 旧厚木小跡地に厚木ガーデンシティビルが完成  
市民ギャラリーが厚木ガーデンシティビル7階にオープン

### 昭和57年（1982年）

- 1月 カラオケ騒音の規制を強化
- 2月 本厚木駅南口広場の近くに「厚木都市計画本厚木駅南部土地区画整理事業完成記念碑」が建立  
酒井三田地区区画整理事業開始（約3.2ha）
- 3月 厚木小学校、厚木第二小学校、相川公民館に東海地震発生に備えコンテナ式備蓄倉庫を設置  
中町第2-1地区再開発事業開始（約1ha）  
小田急線本厚木駅ビル完成  
愛甲公民館、妻田児童館、小松台児童館、七沢老人憩の家が完成  
玉川小学校、荻野小学校、三田小学校の体育館が完成
- 4月 相川分署が業務を開始  
森の里に青山学院大学が開校
- 5月 災害に備え防災行政無線局（固定系）を開局  
和田傳氏の文学碑、水引1丁目の緑道に完成
- 7月 地域文化の創造と発展を考える会が各地区に発足  
市環境整備事業所が金田に完成（処理能力322t/日）
- 8月 台風10号が襲来し、座架依橋が流失
- 9月 厚木市まちづくり委員会が発足
- 10月 鷲尾山ハイキングコース（全長1,943m）

開通

アメリカ、ニューブリテン市長夫妻来厚  
第3次訪中団が上海、蘇州、揚州、南京、  
西安、北京の各市を訪問

- 11月 16万人目の市民誕生  
文化会館小ホールオープンにより全館完成
- 12月 婦人会館・保健センターがオープン

### 昭和58年(1983年)

- 1月 市営旭町自転車駐車場がオープン(第1号)
- 2月 仮称「中荻野団地」地区が、住居表示の実施により「宮の里」となる  
中国揚州市の「友好都市訪日団」来厚
- 3月 中町北地区再開発事業開始(約0.4ha)  
千頭老人憩の家、厚木北児童館、上依知児童館完成  
森の里第2地区(特定)区画整理事業開始(約9.0ha)
- 5月 中国人民対外友好協会江蘇分会訪日団来厚  
「厚木市民友好訪米団」ニューブリテン市を訪問し、友好都市締結調印
- 9月 「子どもの将来を考えるつどい」を開催  
米国ニューブリテン市との友好都市交流事業の第1号として訪米団を派遣  
「厚木市民友好都市調査団」中国揚州市を訪問
- 10月 市役所分庁舎を設置  
「揚州市経済視察訪日団」来厚
- 11月 第1回健康まつり・婦人会館フェスティバルを開催  
「厚木市経済交流調査団」を中国揚州市に派遣

### 昭和59年(1984年)

- 1月 38年ぶりの大雪(19日から2月17日まで7回の積雪)
- 4月 生きがいセンター、上落合老人憩の家完成  
飯山小学校開校、藤塚中学校開校  
小鮎分署が業務を開始

- 5月 酒井三田土地区画整理事業完成
- 6月 自転車の放置防止に関する条例可決
- 7月 中国揚州人形劇団来厚

- 8月 睦合北公民館完成  
起震車購入
- 9月 17万人目の市民誕生
- 10月 中町地下道、厚木バスセンター完成(延長161m、幅員8m厚木バスセンター面積5200㎡、9箇所のバス発着所)  
中国揚州市と友好都市締結調印  
中国揚州展開催
- 11月 市営自転車駐車場オープン(泉町、幸町、旭町1丁目)
- 12月 勤労福祉会館(厚木シティプラザ5階)、ヤングコミュニティセンターオープン

### 昭和60年(1985年)

- 1月 市制施行30周年記念県央厚木駅伝競走大会  
東部第一地区再開発事業開始(約0.4ha)
- 2月 厚木シティプラザ全館オープン  
厚木市環境センター建設に着手
- 3月 石井忠重氏、松川サク氏、和田傳氏が名誉市民に決まる  
森の里地区で住居表示を実施(森の里若宮、森の里青山、森の里1丁目)
- 4月 片平老人憩の家完成  
森の里小学校開校  
厚木サンパークオープン(地上6m、2500㎡の広場)
- 5月 横手市と友好都市締結  
市制30周年記念式典を開催
- 6月 市史第1巻を発刊(地形地質編、原始編)
- 7月 日本語住民情報オンラインシステム導入  
厚木市相模川利用計画策定
- 8月 一人暮らし老人の緊急通報システム導入  
第1回消防団消防操法大会開催
- 9月 市内66箇所で防災訓練を実施(全市199自治会参加)  
厚木市総合計画後期基本計画を策定(S61~H2年度)
- 10月 国勢調査 人口175,600人  
昼間人口比率115.8 県下の市レベルで1位  
森の里に若宮公園がオープンし、揚州市か

ら贈られたあずま屋「風月亭」完成  
市制施行 30 周年記念厚木マラソン大会開催、1,134 人が参加  
名誉市民の和田傳氏永眠

11 月 寿図書館（現郷土資料館）装いを新たにオープン（子ども図書館と郷土資料展示室を設置）  
船子土地区画整備事業が完成  
名誉市民和田傳氏の厚木市市葬を文化会館にて実施

12 月 市道本厚木松枝線県央初の無電柱化へ工事着工（230m）  
広報あつぎ 500 号を発行

### 昭和 61 年（1986 年）

2 月 長谷土地区画整理事業完成

3 月 郵政省テレトピア構想のモデル都市に指定される（全国で 19 市が指定）  
記録的な大雪で大きな被害を受ける  
四季の森で植樹祭を実施（市民の手で 1,700 本の桜の苗木植樹）  
森の里地区住居表示を実施（森の里 2～3 丁目）  
中戸田老人憩の家完成

4 月 森の里中学校開校  
市民活動保険（ふれあい保険）スタート

5 月 本厚木駅連絡所に観光案内所開設  
飯山白山森林公園完成  
横手市と災害協定を締結  
横手と厚木の物産展を開設

6 月 子ども教育相談センター開設

7 月 中央通りにモニュメント完成（8 基の彫刻を設置）  
国際平和年記念「あつぎ国際平和のつどい」開催

9 月 六都県市合同防災訓練開催（インター南部区画整理地区内 中曽根首相参加）  
公共下水道普及率 50%突破  
18 万人目の市民誕生  
依知中学校新校舎（中依知）完成移転  
才戸橋架替工事完成

12 月 第 1 回和田傳文学賞決まる 164 人が受賞  
名誉市民の松川サク氏永眠

### 昭和 62 年（1987 年）

1 月 名誉市民松川サク氏の合同葬が文化会館で行われる

3 月 建設省からインテリジェント・シティ指定都市の指定を受ける

4 月 依知小学校開校（依知中学校旧校舎）  
旅券事務所厚木支所オープン

6 月 七沢自然教室オープン  
県央やまなみサミットが開かれ、広域観光圏や道路整備を討議  
まちづくり提案競技入賞者決まる（応募 87 点）

7 月 （株）厚木総合情報センター（AINET）を設立

10 月 愛甲石田駅北口整備事業完成  
婦人問題懇話会発足

11 月 森の里野外ステージで「ふれあい音楽祭」開催  
市内 11 連絡所へファクシミリサービスを開始  
ゴミ焼却施設「環境センター」完成（処理能力 327 t/日）

12 月 愛甲石田駅の橋上駅舎が完成

### 昭和 63 年（1988 年）

1 月 市内在住の芸術家による作品を集め「あつぎ美術展」を開催（7 人 50 点）

2 月 中央図書館が開館 3 周年を迎え、記念行事が行われる  
厚木市民朝市 500 回を迎える

3 月 婦人問題懇話会から 100 の提言がされる  
中央図書館が図書館叢書第 1 集「和田傳生涯と文学」を発行  
ふれあい農園がオープン  
荻野公民館上荻野分館、船子老人憩の家、酒井老人憩の家完成

4 月 愛甲石田駅周辺を自転車放置禁止区域に指定  
戸田小学校、睦合東中学校開校  
市長への手紙制度スタート  
県からの委任を受け、市で開発許可などの事務を開始  
燃えるゴミ週 3 回収集

- 県立七沢森林公園の一部オープン
- 5月 友好都市中国揚州市から虞振新市長が来厚  
あつぎ童謡のつどい開催
- 6月 地域情報化の未来を話し合う「'88地域情報化厚木セミナー」開催
- 7月 (株)厚木総合情報センターがキャプテンサービスをスタート  
県立七沢弁天の森キャンプ場にバンガロー完成(19棟)
- 8月 友好都市中国揚州市から女子ソフトボールチームが来厚  
厚木中央公園地下駐車場の工事に着手  
男女共同参加型社会を目指し、「厚木女性プラン策定委員会」が発足
- 9月 エレクトロニクスを駆使した薪能「森の里芸術祭'88」を開催  
中学校外国英語指導助手を配置(2人)  
中国揚州市から農業交流視察団が来厚  
荻野神社のイチョウを市の天然記念物に指定
- 10月 「(仮称)あつぎ21世紀プラン」策定に伴う市民意識調査を実施  
山際老人憩の家完成  
文化会館10周年記念創作舞踊「あつぎ六勝」を講演
- 11月 総合福祉センター建設工事に着手  
市役所の電話をビル電話に改善
- 12月 東京農業大学厚木中央農場の一部(約101,000㎡)を公共用地に買収  
森の里地区住居表示を実施(森の里4丁目)

#### 昭和64年・平成元年(1989年)

- 1月 環境センター余熱利用施設建設工事に着手  
「あつぎ女性プラン21」を策定  
「厚木のむかしむかしかみしばい」の第1・2巻を刊行
- 2月 市道川に親水性護岸が完成  
国内友好都市横手市の「雪まつり」に市民30人が参加、かまくらづくりを楽しむ
- 3月 郵政省からハイビジョン・シティ構想モデル都市の指定を受ける

- 横浜博覧会に“未来接近あつぎ再発見”と題して厚木ブースを出展  
第1回松川サク工業賞決定(6人の大学生)
- 下依知老人憩の家完成
- 4月 多極法により業務核都市に位置付け  
厚木市シルバー人材センターが発足  
19万人目の市民誕生
- 5月 28人の「お年寄り名人」選ばれる
- 6月 (株)厚木総合情報センターの最適列車案内がグランプリを受賞  
市役所業務の土曜開庁始まる(第2・第4土曜日)
- 7月 市の大幅な機構改革が行われる  
厚木市史「中世資料編」を刊行
- 8月 中国揚州市友好都市締結5周年記念式典・物産展、歌舞団公演などを開催  
市内最高齢者渡辺ゴン氏103歳を迎える
- 9月 「農業後継者婦人のつどい」を開催  
郵政省からテレコムタウン調査対象都市に選定
- 10月 中央図書館でCD(コンパクトディスク)の貸出し始まる  
厚木南地区の住居表示実施(南町)  
荻野運動公園の競技場とテニスコートがオープン  
「婦人問題移動セミナー」を5地区で開催
- 11月 「厚木のむかしむかしかみしばい」の第3・4巻を刊行  
「あつぎ21世紀プラン市民シンポジウム」開催  
中国揚州市友好都市締結5周年記念「市民訪中団」184人が訪中  
「男・女ライフシンポジウム」開催  
藤塚老人憩の家オープン  
上荻野東部地区土地区画整理事業開始(約34.81ha)  
林地区土地区画整理事業開始(約30.37ha)
- 12月 森の里に新町名「森の里5丁目」を追加  
荻野公民館上荻野分館に市役所連絡所を開設  
温水老人憩の家、長谷老人憩の家オープン  
森の里地区住居表示実施(森の里5丁目)

## 平成2年(1990年)

- 1月 文化会館事業協会制作の「崑山画譜—あつぎ六勝」が文化庁から表彰  
東部第二地区再開発事業開始(約0.6ha)
- 2月 市道赤坂津古久環状線が開通  
飯山長谷寺の銅鐘が県の重要文化財に指定  
中村雨紅展の開催と「中村雨紅の足跡」が出版される  
「教育を考える対話のつどい」開かれる  
第53回国民体育大会の誘致準備委員会発足
- 3月 下小鮎橋架替工事完成  
妻田地区の一部の住居表示を実施(妻田南1丁目、妻田東1~3丁目)
- 4月 教育委員会に国体準備室を設置  
相川公民館・相川保育所新築移転オープン  
環境センター余熱利用施設「ふれあいプラザ」オープン  
中依知児童館オープン
- 5月 相模川三川合流点で「県・市合同水防演習」開催  
友好都市代表訪米団がニューブリテン市を訪問
- 6月 情報通信に対し積極的な取り組みが評価され、厚木市が郵政大臣から表彰される  
「地域情報シンポジウム」が開かれる
- 7月 厚木一番街にモール完成  
総合計画審議会から「あつぎ21世紀プラン」を答申
- 8月 鮎まつりで3人の“第1回ミスあつぎ”が選ばれる  
市内最高齢者、渡邊ゴン氏104歳を迎える  
婦人会館の利用者50万人を突破
- 9月 「あつぎ21世紀プラン」基本構想を策定  
揚州市から初の青年訪日団来厚
- 10月 国勢調査人口 197,283人  
道路交通緊急対策室を設置
- 11月 総合福祉センターオープン  
中国揚州市から呂新奎市長初来厚  
「あつぎどうぶつフェスティバル」開催  
常備消防30周年記念式典  
妻田地区の一部の住居表示を実施(妻田南2丁目、妻田西1~3丁目)

寿町三丁目地区再開発事業開始(約0.5ha)

子ども科学館にハイビジョン・シアターを常設

- 12月 「ヤングコミュニティセンターフェスティバル」開催  
「第九を歌う県民のつどい」厚木で開催  
高坪地区の区画整理事業を開始(約14.61ha)

## 平成3年(1991年)

- 1月 中央図書館主催「おひぎにだっこのおはなし会」の参加者1万人を突破  
中町二丁目B地区の再開発事業を開始(約0.5ha)
- 2月 市長選挙 足立原茂徳氏が再選  
七沢自然教室利用者10万人を突破
- 4月 「あつぎ21世紀プラン」スタート  
厚木中央公園地下駐車場と防災備蓄倉庫及び駐車場案内システム完成  
消防陸合分署完成
- 5月 長さ137メートル「サンデッキ」完成  
第2回あつぎ童謡のつどい開催  
第1回福祉機器フェア開催
- 6月 厚木サテライト・プラザ開催  
中日友好都市市民交流週間7団体110人が中国揚州市を訪問
- 7月 20万人目の市民誕生  
及川児童館・老人憩の家オープン  
鳶尾児童館・老人憩の家オープン
- 8月 集中豪雨で大きな被害に見舞われた中国揚州市へ市民の善意680万円を送付  
第1回生き生きふれあう女性の夜店開催
- 9月 「厚木市生涯学習推進シンポジウム」開催  
台風18号による大雨のため、市始まって以来の被害を受ける(死者1名、家屋の倒壊4件、床上浸水6件、その他合計370件)  
全国生涯学習まちづくり研究会を厚木で開催
- 10月 あつぎ福祉モニター制度発足
- 11月 ニューメディア・フェア'91開催  
妻田地区の一部の住居表示を実施(妻田

北1～4丁目)  
荻野運動公園に多目的広場・花原仮オープン  
厚木ふるさと大学開催

#### 平成4年(1992年)

- 1月 七沢自然教室にハイビジョンを設置
- 3月 国道412号(上荻野バイパス)の一部(戸室～及川)が開通
- 4月 戸室老人憩の家オープン  
新座架依橋開通
- 5月 外国人相談を開設
- 7月 情報公開制度・個人情報保護制度スタート  
消防玉川分署・東丹沢七沢観光案内所完成  
中町地下道延伸部分開通  
国道129号線昭和橋の改修工事完成
- 8月 健康の道(恩曾川コース・玉川コース)を設置  
道の日フェア'92開催
- 9月 日中国交正常化20周年記念訪中団が揚州市等を訪問(8団体、115人)  
本厚木駅にエスカレーターが設置
- 10月 小鮎公民館新築移転オープン  
(株)厚木テレコムパーク設立
- 11月 故甘利正氏に名誉市民彰を追贈  
下川入児童館オープン  
第1回外国人と市民の運動会開催  
岡田地区の一部の住居表示を実施(岡田1～5丁目)

#### 平成5年(1993年)

- 2月 第47回郡市対抗駅伝競走大会で厚木市が初の準優勝
- 3月 電話で生活情報を提供“あつぎテレホンガイド”スタート  
厚木サテライト・ビジネス・パーク着工  
鳶尾山観光展望台が完成
- 4月 相川小学校が岡田に移転開校  
荻野運動公園野草園オープン  
国際平和と核兵器廃絶を求める都市を宣言  
市役所駅前連絡所前に厚木市案内システムを設置

- 5月 厚木市・ニューブリテン市友好都市締結10周年記念祝賀会開催  
“厚木女性会議”が設立  
七沢自然教室に“童謡の丘”完成  
キャプテンにおける図書館情報システムを開始
- 8月 厚木中央公園の一部オープン  
七沢自然教室に集会棟完成
- 9月 動物フェスティバル「神奈川'93inあつぎ」開催  
文化会館15周年記念「NHKのど自慢」を公開放送
- 10月 環境フォーラム'93「今日のごみ問題を考える」開催  
粗大ごみの有料化がスタート
- 11月 荻野運動公園体育館オープン  
愛甲石田駅前連絡所オープン

#### 平成6年(1994年)

- 2月 厚木市老人クラブ連合会創立30周年記念大会開催  
8年ぶりの大雪
- 3月 (財)厚木市体育協会設立  
公共図書館の広域利用サービス開始(8市1町1村)  
日枝老人憩の家オープン
- 4月 広報あつぎ4月1日号で創刊700号  
消防本部に高規格救急車を配置  
善明川の改修工事完了  
簡易包装やリサイクルなどに協力する店「スリムスター制度」スタート
- 5月 東町スポーツセンターオープン  
中町地下道にエスカレーター設置  
第1回かながわ童謡フェスティバル開催  
交通渋滞対策会議設置
- 7月 荻野運動公園プールオープン  
山際児童館・山際南部老人憩の家オープン
- 8月 中国揚州市から訪日団を迎え、友好都市締結10周年記念式典  
市民ギャラリーの入場者100万人を突破  
ふれあいプラザの入場者100万人を突破
- 9月 平成10年国体に向け、ソフトボール競技場建設工事着手  
財務会計オンラインシステム稼働

- 10月 シティプラザ開館 10 周年記念式典  
オンライン化により市役所連絡所での税証明等交付開始
- 11月 依知北公民館オープン  
七沢自然教室の利用者 20 万人を突破

### 平成 7 年 (1995 年)

- 1月 阪神淡路大震災の救助活動に市職員を派遣
- 2月 厚木市制施行 40 周年記念式典  
洋画家の伊藤侑三氏と藤江理三郎氏の 2 人に市民文化賞  
市長選挙 山口巖雄氏が初当選
- 3月 障害者歯科診療所オープン
- 4月 上依知小学校と相川中学校が開校  
七沢児童館、荻野児童館オープン  
妻田東児童館・老人憩の家オープン  
下津古久に県総合防災センターが完成
- 7月 消防署が厚木消防署と北消防署の 2 署体制となる
- 8月 かながわ・ゆめ国体厚木市実行委員会が設立
- 9月 厚木サテライトビジネスパーク完成
- 10月 国勢調査人口 208,627 人  
厚木サテライトビジネスパークオープン  
グリーンアイルあつぎ'95 上古沢緑地で開催
- 11月 戸室地区の一部の住居表示を実施 (戸室 1~5 丁目)
- 12月 緑ヶ丘公民館・児童館オープン

### 平成 8 年 (1996 年)

- 1月 透明・半透明ごみ袋の使用開始
- 2月 厚木市と海老名市を結ぶ「あゆみ橋」完成
- 3月 国道 412 号 (上荻野バイパス) が全線開通  
総合福祉センターの利用者 100 万人を突破
- 4月 市役所機構改革に併せて民間ビル (ルリエ本厚木) を借り上げ「第 2 庁舎」とする  
妻田西老人憩の家、荻野久保老人憩の家オープン
- 5月 玉川公民館新築移転オープン

厚木リサーチセンターがオープン

- 6月 市内最高者、大谷しな氏 106 歳を迎える
- 7月 県央やまなみ地域大規模災害時における相互応援協定を締結  
埼玉県狭山市と防災姉妹都市を締結
- 8月 厚木市ホームページを開設
- 9月 21 万人目の市民誕生
- 10月 婦人会館の利用者 100 万人を突破
- 11月 南毛利公民館新築移転オープン  
情報プラザ (厚木アクト 2 階) オープン

### 平成 9 年 (1997 年)

- 2月 温水地区の住居表示を実施 (温水西 1~2 丁目)
- 3月 北消防署に市内で 2 台目の高規格救急車を配置  
国から業務核都市基本構想の承認を受ける
- 4月 「容器包装リサイクル法」施行  
厚木中央公園全面オープン  
下古沢児童館オープン
- 5月 市営及川球技場オープン
- 6月 厚木伊勢原ケーブルネットワークがサービスを開始  
第 53 回国民体育大会弓道競技リハーサル大会開催  
市営猿ヶ島スポーツセンターオープン
- 7月 中央図書館新装オープン
- 8月 第 53 回国民体育大会ソフトテニス競技リハーサル大会開催
- 9月 第 53 回国民体育大会ソフトボール競技リハーサル大会開催
- 10月 かながわ・ゆめ国体プレイベント開催
- 11月 市営南毛利テニスコートオープン  
新衛生プラント稼働開始  
上荻野地区の一部の住居表示を実施 (まっかげ台・みはる野 1~2 丁目)

### 平成 10 年 (1998 年)

- 1月 市役所連絡所土曜・日曜開所  
市内で大雪
- 4月 総合計画「あつぎハートプラン」スタート  
市内最高齢者、伊藤カク氏 104 歳を迎える

- 5月 勤労福祉センター旭町2丁目へ移転（旧  
県厚木青少年会館）  
ボランティア活動サポート室オープン
- 6月 旧岸邸の寄贈を受ける
- 7月 本厚木駅北口自転車等駐車場オープン
- 9月 子育て支援センターオープン
- 10月 かながわ・ゆめ国体炬火リレー、市内を走  
る  
かながわ・ゆめ国体秋季大会開催
- 11月 厚木市郷土資料館オープン  
温水、飯山及び中荻野地区の一部の住居表  
示を実施（緑ヶ丘5丁目）

### 平成11年（1999年）

- 2月 マイタウンあつぎ情報システムがスター  
ト  
市長選挙 山口巖雄氏が再選
- 3月 地域振興券の交付開始
- 4月 森の里公民館・児童館オープン  
厚木市公用レンタルサイクル稼働  
地区市民センター設置  
あつぎ子ども未来計画スタート  
公共施設無休化スタート  
厚木市古民家岸邸開館  
国道412号バイパスに新規バス路線開設  
移動子育てサロン開設
- 6月 図書館情報システムがスタート  
夕焼け市がスタート
- 9月 愛川町・清川村との住民票の相互交付開  
始
- 10月 介護保険要介護認定受付開始
- 11月 庫裏橋開通

### 平成12年（2000年）

- 1月 コンピュータ2000年問題
- 3月 まちづくりシンボルマーク制定
- 4月 介護保険制度スタート  
地方分権一括法施行  
ぼうさいの丘公園オープン
- 5月 資源化センター「しげん再生館」稼働開  
始
- 6月 厚木市が湘南ベルマーレのホームタウン  
の一つになる

- 7月 荻野新宿老人憩の家オープン
- 10月 国勢調査人口 217,369人  
障害者生活支援センターオープン
- 11月 北消防署新庁舎オープン  
及川及び妻田地区の住居表示を実施（及川  
1～2丁目・妻田西3丁目一部編入）  
和田傳生誕100周年記念事業開催

### 平成13年（2001年）

- 1月 21世紀スタート  
中央省庁再編成、1府12省庁となる
- 2月 愛川町・清川村と「厚木愛甲ごみ処理広  
域化準備室」の設置に関する協定を締結  
林地区の住居表示を実施（林1～5丁目）
- 3月 戸籍のコンピュータシステム始まる
- 4月 生涯学習出前講座の開始  
消費生活センターオープン  
サイクルアドバンスライドスタート  
スポーツ予約システムが携帯電話でも可能  
になる  
厚木市と医師会が防災時の医療技術行動に  
関する協定締結  
ほほえみ広場オープン
- 5月 上荻野小学校の給食調理場が使用開始
- 6月 携帯電話で広報あつぎの行政情報提供開  
始  
成田空港行直行バスの運行開始
- 8月 愛の一声ごみ収集事業スタート  
2001あつぎハーモニカフェスティバル開  
催
- 9月 厚木商工会議所新会館オープン（改築）  
厚木第二小学校の給食調理場が使用開始
- 10月 ファミリー・サポート・センター開所  
消費生活センターが厚木商工会議所内に移  
転
- 11月 温水・恩名児童館、老人憩の家オープン
- 12月 特例市の指定を受ける

### 平成14年（2002年）

- 2月 土曜・日曜戸籍証明書の発行開始
- 4月 特例市としてスタート  
愛川町・清川村との公共施設相互利用スタ  
ート

- 22 万人目の市民誕生
- 携帯電話（i モード）による医療機関情報サービスの開始
- 5 月 飯山小学校、依知小学校の給食調理場が使用開始
- 6 月 携帯電話の電子メールを活用した職員緊急連絡システムの運用開始
- 7 月 厚木市徘徊高齢者位置情報検索サービスの開始
- 第 4 回アジア太平洋ハーモニカ大会 2002 厚木を開催
- 8 月 住民基本台帳ネットワークシステムの稼働
- 9 月 審議会等の会議録のインターネット等による公開の開始
- 10 月 環境センターでの日曜に家庭ごみ持ち込みの受け入れを開始
- 厚木アクトにインキュベーションルームがオープン
- 11 月 無線 LAN 実証実験スタート
- 総合福祉センターにふれあいパソコン広場オープン
- 12 月 年末年始市営スポーツ施設（10 施設）無料開放

### 平成 15 年（2003 年）

- 2 月 市長選挙 山口巖雄氏が再選
- 4 月 厚木市立病院オープン
- 5 月 三田地区の住居表示を実施（三田南 1～3 丁目）
- 6 月 妻田小学校、荻野小学校の給食調理場が使用開始
- 8 月 住民基本台帳ネットワーク稼働
- 10 月 厚木市まちづくり条例施行  
「第 9 回全国朝市サミット 2003 in あつぎ」開催
- 11 月 愛川町・清川村とごみ処理広域化協定を調印
- 第 1 回厚木市郷土芸能まつり開催
- 12 月 「IT のまちあつぎアクションプラン 50」を策定

### 平成 16 年（2004 年）

- 1 月 市制施行記念第 50 回県央厚木駅伝競走大会実施
- 2 月 住民参加型ミニ市場公募債「厚木まなび債」発行
- 3 月 情報の安全保護に係る方針「厚木市情報セキュリティポリシー」策定
- 4 月 教育改革プランスタート
- 厚木市地域福祉計画スタート
- 厚木市緑の基本計画スタート
- 南毛利学習支援センターオープン
- 厚木愛甲環境施設組合設置
- 5 月 都市再生緊急整備地域の指定を受ける  
（本厚木駅周辺約 20ha）
- 北小学校の給食調理場が使用開始
- 6 月 地域再生計画（自然学習拠点整備による再生計画）の認定を受ける
- 7 月 文化会館リニューアルオープン（バリアフリー化 外部エレベータ設置）
- 8 月 消防本部で高機能消防通信指令システム導入
- 10 月 IT サービス「マイタウンクラブ」スタート
- 愛甲石田駅前連絡所を駅北口に移転
- 市立病院のオーダーリングシステム一部稼働
- 移動図書館車による病院へのサービス開始
- 11 月 新潟県中越地震救援活動に市職員を派遣  
（被災建築物の危険度判定員・救急医療チーム）
- 12 月 愛甲児童館・老人憩の家オープン
- 第 1 回イルミネーションコンクール実施
- 県内初青色回転灯装着パトロール車導入

### 平成 17 年（2005 年）

- 1 月 企業等の誘致に関する条例制定
- 2 月 厚木市制施行 50 周年記念式典
- 本厚木駅北口広場にモニュメント時計「アユポ」設置
- 韓国軍浦市及び網走市と友好都市締結
- 友好都市サミット開催
- 電子市役所宣言
- 議会本会議場モニター放映開始（傍聴ロビー、市民ホール）
- 3 月 あつぎフィルム・コミッション協議会設立

- スーパーモデル地区の指定を受ける（本厚木駅周辺のバリアフリー化及び無電柱化）
- 4月 市役所機構改革に併せて、第2庁舎を民間ビル（厚木ビジネスタワー）へ移転  
七沢自然教室から七沢自然ふれあいセンターに名称変更  
市役所事務改善（電子決裁開始）
- 5月 第1回小江戸あつぎまつり開催  
「都市水路計画策定モデル地区」の決定を受ける  
放送大学神奈川学習センター厚木教室開校  
緑ヶ丘小学校、上依知小学校の給食調理場が使用開始
- 6月 自動体外式除細動器（AED）を公共施設に設置  
「マイタウンクラブ」と「図書館情報システム」連携開始
- 7月 市制施行50周年記念「あつぎ子ども会議」開催（議会本会議場にて）  
依知南公民館オープン（依知公民館の移転及び名称変更）  
女性消防団員任用
- 10月 国勢調査人口 222,403人  
第1回あつぎ消防フェスティバル開催
- 11月 市制施行50周年フェスティバル開催  
救急二輪車（赤バイク）運用開始  
恩名地区の住居表示を実施（恩名1～5丁目）

### 平成18年（2006年）

- 2月 メジカルセンター市立病院（水引）に移転
- 4月 南毛利スポーツセンターオープン（県立県央地区体育センター市に移譲）  
厚木環状2号線開通  
市役所開庁時間が17時15分までとなる  
厚木市東京事務所開設（千代田区平河町）  
ワールド・ベースボール・クラシックで世界1位になった多村仁氏に市民功労表彰
- 5月 子育て支援ブック（父子手帳）配布開始  
南毛利小学校の給食調理場が使用開始
- 6月 民間認可夜間保育所を開設  
生涯学習講座「輝き厚木塾」開講  
マタニティキーホルダーの作成配布
- 7月 子育て支援ヘルパー派遣開始

- 9月 広告掲載事業スタート（ホームページ等に民間広告）
- 10月 エンゼルサポート事業スタート  
ペットへのマイクロチップ装着費助成開始
- 11月 本厚木駅北口に大型ビジョンを設置  
オールテクノフェスタ2006開催  
清水小学校の給食調理場が使用開始
- 12月 特定5路線開通「大井交差点ミニバイパス・相模川右岸堤防道路国道246号ランプ・厚木環状2号線（愛甲）・厚木環状3号線（愛名）・温水恩名連絡道路」

### 平成19年（2007年）

- 1月 市長選挙 小林常良氏が初当選
- 3月 東丹沢七沢温泉郷が森林セラピー基地に認定  
上古沢緑地の愛称が「あつぎつつじの丘公園」に決定
- 4月 環境保全公社と都市整備公社が統合し環境みどり公社を設立  
政策会議の結果などホームページ等で情報公開を開始  
能登半島地震の被害を受けた石川県輪島市に、援助物資を届ける  
中学校給食スタート
- 5月 三田小学校の給食調理場が使用開始
- 6月 「第2回B-1グランプリ in 富士宮」で厚木シロコロ・ホルモンが第5位になる  
電設協会・造園業協会と災害協力協定を締結
- 7月 IT特区に認定  
にぎわい処・番屋オープン  
毛利台児童館・老人憩の家、岡田児童館・老人憩の家、三田老人憩の家オープン
- 8月 名誉市民の元厚木市長石井忠重氏が永眠事業の仕分けを初実施（37事業）
- 9月 熊野神社（愛甲）の石灯籠が市指定文化財に指定  
名誉市民の元厚木市長石井忠重氏の厚木市民葬を実施
- 10月 厚木バイパス線開通  
バイオディーゼル燃料を利用したごみ収集車1台が運行開始
- 11月 市営住宅から暴力団員を排除する改正条例

- を施行  
12月 小鮎小学校の給食調理場が使用開始

### 平成 20 年 (2008 年)

- 1月 初めて新成人でつくる実行委員会が企画・運営した成人式を開催  
2月 連節バスの運行スタート (厚木バスセンターから厚木アクト間)  
愛甲、長谷のささら踊り盆唄保存会が「相模のささら踊り」県無形民俗文化財に指定  
松石寺 (上荻野) の寺林の一部が県天然記念物に追加指定  
3月 平塚市と公共図書館の相互利用開始  
新総合計画策定フォーラム開催  
新総合計画の策定に向け、市民と職員による協働検討会 (70人) が7分野・123項目の提言書を市長に提出  
4月 子育て支援センター (もみじの手) リニューアルオープン  
市民課と国保年金課で土曜日開庁がスタート  
下川入にターゲットバードゴルフ場がオープン  
5月 あつぎにぎわいアドベンチャー隊が発足し、28人の大学生を任命  
愛甲宮前ペDESTリアンデッキ (歩道橋) が完成  
依知南小学校の給食調理場が使用開始  
6月 中国・四川大地震の被災地へテント40張りを提供  
セーフコミュニティ推進協議会が発足  
市内5大学と包括協定を締結  
7月 小児医療費の助成対象を9歳まで拡大  
外部評価を初実施  
厚木南老人憩の家オープン  
8月 北京五輪開幕、女子ソフトボールが金メダル、女子サッカー4位入賞  
愛名老人憩の家オープン  
9月 北京五輪・女子サッカーで活躍した永里優季氏に市民功労表彰  
中国揚州市の要請で、市の技術職員5人を派遣  
10月 障害者総合相談室「ゆいはあと」リニューアルオープン

- 11月 「第3回B-1グランプリ in久留米」で厚木シロコロ・ホルモンがゴールドグランプリ (優勝)  
「あつぎにぎわい爆発フェスティバル」を初開催  
北京五輪・ソフトボールで金メダルに輝いた厚木商業高校出身の三科真澄氏、山田恵里氏、西山麗氏に市民功労表彰

### 平成 21 年 (2009 年)

- 2月 定額給付金・子育て応援特別手当実施  
4月 新総合計画「あつぎ元気プラン」スタート  
市役所組織改正  
睦合西公民館オープン  
中国揚州市へ市民訪中団派遣  
6月 10%プレミアム付き「あつぎ元気商品券」を発売  
7月 コスモシアターオープン  
9月 自治基本条例フォーラム開催  
10月 ごみ減量化・資源化新システム開始  
第二弾の「あつぎ元気商品券」を前回の倍の6万冊を発売  
新インフルエンザ予防接種開始  
市民協働事業提案制度で森の里地区乗合交通 (森の里ぐるっと) が事業開始  
11月 本厚木駅連絡所リニューアルオープン  
市営中町1丁目自転車駐車を有料化

### 平成 22 年 (2010 年)

- 1月 市立病院産科外来診療の再開  
鳶尾小学校の給食調理場が使用開始  
2月 網走市と災害時友好都市相互応援協定締結  
県央相模川サミットを発足  
あつぎ食ブランド誕生  
3月 市ホームページ全面リニューアル  
県道藤沢座間厚木線の一部と市道中津川左岸堤防道路が開通  
アジア地域WHOセーフコミュニティ認証センター (韓国) へ認証申請書を提出  
公用車に電気自動車1台を導入  
4月 歯科保健センターリニューアルオープン

- 荻野公民館新築移転オープン  
あつぎ青春劇場オープン
- 5月 松沢成文県知事を迎え「あつぎ元気フォーラム」を開催
- 7月 小児医療費助成を9歳から小学生修了まで拡大  
狭山市と「防災姉妹都市」の協定を締結
- 9月 関東で初開催の「第5回B-1グランプリ in 厚木」が開催、全国から43万5千人の来場者
- 10月 国勢調査人口 224,420人  
友好都市締結5周年記念で「訪問団」が韓国軍浦市を訪問
- 11月 セーフコミュニティ認証取得  
清水小学校がインターナショナルセーフスクール (ISS) を取得
- 12月 自治基本条例施行  
市のマスコットキャラクター「あゆコロちゃん」誕生

### 平成23年(2011年)

- 1月 公用車に市内で開発された電気自動車2台追加導入
- 2月 市長選挙、小林常良氏が再選
- 3月 地球温暖化対策実行計画を策定  
11日午後2時46分に東日本大震災が発生  
市内は、震度5弱を観測、小田急線が運行を停止、帰宅困難者が発生し7箇所の避難所を開設、避難中の転倒で負傷者1人、厚木サンパークで街路灯3箇所倒壊、ブロック塀3箇所倒壊の被害発生  
義援金活動開始  
七沢自然ふれあいセンターなどで避難者の受け入れ  
被災地へ職員派遣、支援物資の搬送を開始  
東京電力の計画停電が開始、市内公共施設の利用や行政サービスを制限する  
南毛利中学校北棟校舎完成
- 4月 東日本大震災の影響で緑のまつり中止、その他のイベント・行事が中止、延期される
- 5月 毛利台小学校の給食調理場が使用開始
- 6月 国の節電目標を上回る20%の節電目標を設定(市役所本庁舎、第二庁舎は、さらに

- 厳しく目標25%)  
東日本大震災支援基金と災害対策基金を設置  
市内の小中学校など22箇所の放射線量の測定を開始
- 7月 こども医療費助成を小学生修了から中学校卒業まで拡大  
FIFA女子ワールドカップドイツ2011の優勝をたたえて日本代表選手の永里優季氏に特別表彰  
地上アナログ放送が終了、地上デジタル放送に移行  
学校給食用食用食材の放射能濃度の測定を開始
- 8月 第65回あつぎ鮎まつりを開催(花火大会は延期)  
自治体の災害対応力調査(日経グローバル)で全国289市区中6位となる  
中国揚州市から芸術団「柳の糸」来厚、芸術コンサートを開催
- 9月 県央地域8市町村(相模原市、厚木市、大和市、綾瀬市、海老名市、座間市、愛川町、清川村)で災害協定を締結
- 10月 相川小学校で「放課後子ども教室」開催
- 11月 延期した花火大会をあつぎ国際大道芸と併せて開催
- 12月 自治体の経営革新度調査(日経グローバル)で全国809市区中2位となる

### 平成24年(2012年)

- 1月 暴力団排除条例施行
- 2月 ローザンヌ国際バレエコンクールで厚木市の菅井円加氏が優勝、特別表彰を授与  
市内事業者3社((株)ジャパニューアルファ、(株)レンブラントホテル厚木、(株)リラフル)と災害協定を締結
- 3月 あつぎ映画祭開催
- 4月 市民参加条例施行  
新斎場が完成・使用開始  
市役所組織改正  
第5次行政改革始まる  
市で使用しなくなった消防車、救急車の2台をモンゴルに寄贈
- 5月 市内小中学校等で金環日食を観測

- 厚木市議会主催の第1回議会報告会開催  
厚木市農業協同組合と災害協定を締結
- 7月 ロンドン五輪・女子サッカーなでしこジャパンの全試合のパブリックビューイングを開催  
平成19年から進めた鳥獣防護柵25kmが完成  
市営中町2丁目自転車駐車場がオープン  
民間事業者のメガソーラー（太陽光発電施設）の市内立地を誘致
- 8月 市の公式フェイスブックページを開設  
納税コールセンターを開設  
厚木地下道中町線が深夜の通行を停止
- 9月 公共施設の使用料を変更する  
ロンドン五輪女子サッカーで銀メダルを獲得した永里優季氏に特別表彰
- 10月 市民協働推進条例・セーフコミュニティ推進条例施行  
「かながわフードバトル in あつぎ」で「かなキャラ大集合」、「あつぎスイーツランド」を同時開催
- 11月 愛甲地区の住居表示を実施（愛甲東1～3丁目、愛甲1～4丁目、愛甲西1～3丁目）  
七沢地区でマイクロ水力発電施設を設置  
あつぎものづくりブランド交流会を開催  
厚木市企業立地フォーラムを東京丸の内（東京エムプラス）で開催  
あゆコロちゃんが「ゆるキャラグランプリ2012」で全国第9位になる
- 12月 市内事業者2社（東名厚木健康センター湯の泉、タイヨー（株））と災害協定を締結

### 平成25年（2013年）

- 1月 あつぎ街かど大道芸スタート
- 2月 帰宅困難者対策訓練実施  
9市2町がさがみロボット産業特区に指定
- 3月 緑ヶ丘小学校と戸田小学校がエコスクールの認証校に決定  
神奈中バス「妻田そりだ線」が開通  
圏央道あつぎウォーク2013開催  
圏央厚木インターチェンジが開通  
東日本大震災支援基金受付終了  
(33,113,904円)

- 4月 アクロスプラザ厚木インター（ヨークマートほか）が完成
- 5月 「あつぎものづくりブランドプロジェクト」が発足  
相模川河川敷に相模川ローズガーデンがオープン
- 6月 市立病院建て替え事業地から地中障害物が出る
- 7月 上古沢にメガソーラー「県央厚木第一発電所」が完成  
青山修子氏がウィンブルドン女子ダブルスで4強
- 8月 「こども自転車神奈川県大会」で清水小学校が優勝、緑ヶ丘小学校が準優勝  
全国大会では清水小学校が8位になる
- 10月 「全国朝市サミット2013inあつぎ」開催
- 11月 日産自動車（株）と「グリーンモビリティ・プロジェクト協定」を締結  
女流義太夫の林ミチコ（芸名：竹本土佐子）氏に市民文化彰  
清水小学校がインターナショナルセーフスクールを再認証  
ごみ中間処理施設建設で金田地区と基本協定締結  
あゆコロちゃんが「ゆるキャラグランプリ2013」で全国第6位に躍進  
（仮称）厚木都市計画事業「厚木市森の里東土地区画整理事業」で土地区画整理組合設立準備委員会と業務代行予定者が基本協定を締結
- 12月 （仮称）あつぎ元気館の新名称は「アミュールあつぎ」に決まる  
10の条例がすべて施行される。  
（観光振興条例、公契約条例、子ども育成条例、里地里山保全促進条例、自転車安全利用促進条例、市民協働推進条例、住民投票条例、セーフコミュニティ推進条例、暴力団排除条例、文化芸術振興条例）  
客引き行為等防止条例を制定

### 平成26年（2014年）

- 1月 超小型モビリティの実証実験として、日産ニューモビリティコンセプト1台を玉川グリーンホームでの訪問介護スタッフの移

- 動手段として活用
- 2月 自治体の経営革新度調査（日経グローバル）で、全国 812 市区中 1 位となる  
2 週続けて 45 年振りの記録的な大雪
- 3月 北消防署依知分署が開署  
相川小学校が市内 3 校目となるエコスクールの認証校に決定
- 4月 客引き行為等防止条例施行  
上戸田児童館新築移転オープン  
アミューあつぎオープン
- 5月 本厚木駅東口大規模改修終了、本厚木ミロードイストがオープンし、あゆコロちゃんのブロンズ像が設置  
アミューあつぎを拠点に幼稚園送迎ステーション事業を開始
- 6月 市制 60 周年を記念し、あゆコロちゃんラッピングバスの運行開始  
市内 19 地区をセーフコミュニティ推進地区に指定  
圏央道相模原愛川インターチェンジ～高尾山インターチェンジ間が開通、厚木パーキングエリアに商業施設が開業  
清川村と消防の事務委託に関する規約を締結  
市制 60 周年記念「NHK のど自慢」を公開放送
- 8月 婚姻届記念証書の贈呈サービスを開始  
20 年ぶりに相模川の鮎つかみ取りが復活  
神奈川電力（株）、オリックス（株）の 2 者と「太陽光発電所と連携した公共施設のクリーン電力化（地産地消モデル）に関する協定」を締結  
市内の大規模太陽光発電施設（メガソーラー）で発電した電力を、市内 15 公民館で使用  
「第 1 回あつぎ子ども議会」開催（議会本会議場にて）
- 10月 市制 60 周年に向けたカウントダウンを開始  
新あつぎ市民健康体操（あゆコロちゃん体操）誕生  
揚州市で友好都市締結 30 周年記念式典が開催され、51 人の市民団が訪問
- 11月 厚木市剣道連盟創立 60 周年を記念して

- 「あつぎ国際剣道祭」開催  
あゆコロちゃんが「ゆるキャラグランプリ 2014」で全国 9 位（3 年連続トップ 10、4 年連続県内 1 位）と健闘  
森の里東土地区画整理組合が設立され整備開始（約 68.0ha）
- 12月 平成 27 年度の全面オープンの前に「(仮称) 健康の森」の体験見学会を開催  
久保奨学金基金条例を制定

### 平成 27 年（2015 年）

- 1月 厚木市議会が「通年会期制」を導入
- 2月 厚木市制施行 60 周年記念式典  
市民自治のシンボルとするため、あつぎ市民ふれあい都市宣言  
市長選挙 小林常良氏が再選
- 3月 相川中学校が環境教育の国際認証「グリーンフラッグ」を国内の中学校で初めて取得
- 4月 総合計画「あつぎ元気プラン」第 2 期基本計画がスタート
- 5月 県内初となる全国都市教育長協議会の定期総会、研究大会を市内で開催  
本厚木駅南口の再開発を都市計画決定
- 6月 市制 60 周年記念「開運なんでも鑑定団、出張なんでも鑑定団 in 厚木」が文化会館で開催
- 7月 FIFA 女子ワールドカップカナダ 2015 の準優勝をたたえて日本代表選手の永里優季氏と永里亜紗乃氏を特別表彰  
元日本代表選手のドリームチームを招いた市制 60 周年記念「はつらつママさんバレーボール in あつぎ」を開催  
本厚木南口再開発の準備組合と「公共施設の整備に関する基本調定」を締結
- 8月 長崎市から送られた被ばく樹 2 世のクスノキを厚木中央公園に植樹  
市と県が共催する広域的防災訓練「ビックレスキューかながわ」が総合防災センターを中心に市内各地で実施
- 9月 厚木シロコロホルモン探検隊をあつぎ元気大使に委嘱  
「肉ホルモンフェス ATSUGI2015 秋」が厚木中央公園で開催

- 10月 国勢調査人口 225,714人  
市制60周年記念「大相撲厚木場所」が開催  
マイナンバーの通知が開始
- 11月 セーフコミュニティの再認証を取得  
荻野運動公園で「おんぶで100メートルリレー」でギネス世界記録に挑戦し記録を達成
- 12月 第6次行政改革大綱「あつぎ行政経営プラン」を策定  
日本体育大学と「体育・スポーツ振興に関する協定」を締結

### 平成28年(2016年)

- 1月 マイナンバーの個人番号カードを利用し全国のコンビニエンスストア端末で住民票の写しなどが取得できる証明書自動交付サービス開始  
東京オリンピック・パラリンピックの参加国と交流するホストタウンに登録
- 2月 厚木市空家等対策協議会を設置・開催  
JAF 神奈川支部と観光協定を締結  
アミューあつぎで「小学生ロボット・バトル・トーナメント」が初めて開催
- 3月 相川保育所で、初のグリーンフラッグ認証を取得し、全グリーンフラッグ認証11校のうち全国最多の5校を市内の学校が占める  
さらに相川地区は地区内の保育所と小中学校全てが認証を受けた日本初の地域となる  
「あつぎこどもの森公園」が開園
- 4月 厚木・清川消防広域化がスタートし、新たに清川分署を開設  
熊本地震で全国朝市サミット協議会の同じ会員である熊本県益城町に支援物資を搬送、被害状況と支援内容を把握するため職員3人と応急危険度判定士の資格を持つ職員2人を派遣  
戸田小学校が「子どもの読書活動優秀実践校」として文部科学大臣表彰を受賞
- 5月 本厚木駅南口地区市街地再開発組合の設立が認可される  
「あつぎホストタウン交流大使」としてニュージーランド人のステファン・ミルン氏とスコット・ピアース氏を委嘱
- 6月 厚木観光漁業協同組合と観光協定を締結  
「スーパーフォミュラ in アミューあつぎ」を開催  
交通安全の自転車シミュレーターを導入
- 7月 選挙権年齢の引き下げに合わせて参議院議員通常選挙で神奈川工科大学に期日前投票所を新設
- 8月 相模川第二漁業協同組合と観光協定を締結  
ラグビー・元ニュージーランド代表(オールブラックス)のポール・ミラー氏を新たに「あつぎホストタウン交流大使」として委嘱  
あつぎ鮎まつりが70回を迎える  
第2回あつぎ子ども議会開催
- 9月 「いきものがかり」が荻野運動公園で凱旋ライブを開催、2日間で5万人を動員
- 10月 子どもの定期予防接種にB型肝炎が追加  
依知地区の住居表示を実施(下依知1~3丁目)  
「ふるさと納税制度」の返礼品を充実して大幅にリニューアル
- 11月 電柱設置の防犯灯をLED照明に交換開始  
市立病院の第2期工事が完成し、全ての医療機能が稼働  
清水小学校がインターナショナルセーフスクールの3回目の認証
- 12月 女子15人制ラグビー日本代表(サクラフイフティーン)の強化合宿を受け入れる

### 平成29年(2017年)

- 1月 (株)レンブラントホテル厚木と防災井戸に関する災害協定を締結  
「いきものがかり」が活動休止
- 2月 厚木市空家等対策計画を策定  
厚木市民朝市が2000回を迎える  
県土地家屋調査士会と災害協定を締結
- 3月 東京五輪でキャンプ誘致目指すニュージーランド女子ラグビー選手が初来厚  
保健センター機能を総合福祉センターに統合した保健福祉センターオープン  
県弁護士会、司法書士会、宅建協会県央支部、全日本不動産協会県央支部と空き

家等対策に関する協定を締結  
ワールド・ベースボール・クラシックに出  
場した田中広輔選手を応援するためパブリ  
ックビューイングを開催

- 4月 厚木南公民館新築移転オープン  
厚木郵便局と災害協定を締結  
本厚木駅連絡所に電子看板（あつナビ）を  
設置
- 5月 県内初の高齢者タクシー助成を開始
- 6月 森の里東土地区画整理事業のA工区が完成
- 7月 大規模災害に備え、最新型の無線機「ハザ  
ードトーク」を配備  
災害対策用ドローンの運用開始  
全市立小中学校にタブレット端末を導入  
マイナンバーカードを活用したオンライン  
サービス「マイナポータル」の運用開始  
糸満市小学生訪問団が初来厚
- 8月 相模川河川敷で手ぶらバーベキューを実証  
実験  
ホストタウン・ニュージーランドを知る  
「NZカルチャーキャンプ」を開催  
厚木青年会議所、厚木市社会福祉協議会と  
災害協定を締結
- 10月 衆議院議員選挙の投開票日に台風21号が  
直撃  
厚木市農業協同組合と移動販売車を用い  
た買い物支援協定を締結
- 11月 酒井土地区画整理事業で土地区画整理組  
合設立準備委員会と業務代行予定者が基  
本協定を締結  
厚木市自治会連絡協議会が地方自治法施  
行70周年記念総務大臣表彰を受賞
- 12月 厚木市立病院全面オープン  
新東名あつぎウォーク開催

### 平成30年（2018年）

- 1月 新東名高速道路厚木南インターチェンジ～  
海老名南ジャンクション間が開通
- 3月 市道赤坂竹ノ内線が開通  
（株）モンベルとアウトドア活動等の促進に  
関する包括協定を締結
- 4月 東京オリンピック・パラリンピックにおけ  
るホストタウンであるニュージーランドと

教育交流の覚書を締結

保健福祉センター北側に企業・大学の送迎  
バスやツアー観光バスが利用できる大型バ  
スの発着場が完成

- 6月 全ての市立小・中学校でコミュニティ・ス  
クールがスタート
- 7月 本厚木駅前電子看板（デジタルサイネー  
ジ）「あつナビ」を設置  
「あつぎ市民交流プラザ」の貸館利用者が  
150万人を突破
- 8月 沖縄県糸満市と友好都市を締結  
公衆無線LANサービス「Atsugi Free  
Wifi」がスタート  
7月豪雨災害で被災した岡山県倉敷市に災  
害廃棄物処理のため市職員と収集車両派遣
- 9月 厚木市新庁舎整備基本構想を策定
- 10月 県内初となる電子ペーパー端末機を導入  
新たな洪水ハザードマップを全戸配布
- 11月 厚木市文化会館が開館40周年  
第9回アジア地域セーフコミュニティ会議  
厚木大会を開催  
妻田小学校がインターナショナルセーフス  
クールを認証、睦合東中学校が再認証  
「いきものがかり」が活動再開
- 12月 日本経済新聞社・日経DUAL「共働き子育て  
しやすい街ランキング2018」で全国3位と  
なる  
アミューあつぎの映画館が「あつぎえいが  
かんkiki」としてリニューアルオープン

### 平成31年・令和元年（2019年）

- 1月 市内初の総合博物館「あつぎ郷土博物館」オ  
ープン
- 2月 ニュージーランドバスケットボール協会とキ  
ャンプ誘致に関する基本合意書を締結  
市長選挙、小林常良氏が再選
- 3月 金田東老人憩の家・金田児童館オープン  
荻野運動公園競技場リニューアルオープ  
ン  
新東名高速道路厚木南インターチェンジ～  
伊勢原ジャンクション間が開通
- 4月 消防本部に拠点機能形成車を導入、高度救  
助隊を発足  
ニュージーランドゴルフ協会とキャンプ誘  
致に関する基本合意書を締結

- 5月 新元号「令和」の始まりを記念して「出生届記念証」「婚姻届記念証」を発行  
(株)レンブラントホテル厚木と地方創生包括協定を締結
- 6月 第10次総合計画策定に向けた市民検討会議が発足
- 8月 本厚木駅に続き、愛甲石田駅に電子看板「あつナビ」を設置・運用開始  
第10次総合計画策定に向けたワークショップを開催  
あさひ公園地下に雨水貯留施設が完成
- 9月 酒井土地区画整理組合の設立を認可  
日本郵便(株)と包括連携協定を締結
- 10月 三田地区の住居表示を実施(三田1~3丁目)  
日産自動車(株)と災害協定を締結  
ニュージーランド車いすラグビー協会とキャンプ誘致に関する基本合意書を締結  
台風19号が上陸し、相模川が氾濫危険水位に達するほか、城山ダム緊急放流を実施  
揚州市で友好都市締結35周年記念式典が開催され、37人の記念訪問団が訪問  
厚木市立病院が第63回神奈川建築コンクール一般建築物部門でアピール賞を受賞
- 11月 あつぎ市民交流プラザの利用者が200万人を突破  
清水小学校がインターナショナルセーフスクールの4回目の認証  
厚木あゆ種苗センターのアユ中間育成施設が完成
- 12月 中華人民共和国湖北省武漢市において、令和元年12月以降、新型コロナウイルス関連肺炎の発生が複数報告

### 令和2年(2020年)

- 1月 第10次総合計画策定に向けた市民検討会議から、提言書を市長に提出
- 2月 あさひ公園がリニューアルオープン  
新わかあゆ号の運行開始  
ニュージーランドサッカー協会とキャンプ誘致に関する基本合意書を締結
- 3月 新型コロナウイルス感染症拡大防止のため、小中学校の臨時休校と公共施設を休館  
各公民館において、除菌水の配布を開始

- 議会第1回会議(2月定例会)の一般質問が中止  
東京オリンピック開催の1年延期が決定  
新公共施設予約システムの運用開始
- 4月 防災ポケットブックを全戸に配布  
旧荻野公民館跡地に地域包括支援センターと障がい者相談支援センターを併設し、リニューアルオープン  
旭町2丁目自転車等駐車場がオープン  
新型コロナウイルス感染症感染拡大の影響による緊急事態宣言が発令
- 5月 厚木医師会及び厚木保健福祉事務所と連携し、PCR検査センターを開設  
「#厚木エール飯」で市内飲食店を応援  
NPO法人と協力し、市内の大学生らに食品を無償で提供  
特別定額給付金(新型コロナウイルス感染症緊急経済対策)申請書を発送
- 6月 森の里東土地区画整理事業のB工区が完成  
あつぎ郷土博物館の来館者が5万人達成
- 8月 あつぎ得キャンペーン事業で、プレミアム付あつぎ観光券及びあつぎ観光クーポン券を発行
- 9月 大手住宅情報サイトのコロナ禍で借りて住みたい街ランキングにおいて、「本厚木」が第1位を獲得  
圏央道厚木PAスマートインターチェンジが開通
- 10月 国勢調査人口 223,705人  
東京オリンピック開催のため10月開催とされていた鮎まつりを中止  
酒井土地区画整理事業開始(約27.6ha)
- 11月 市内飲食店を支援するため電子商品券を発行
- 12月 電子申請の推進等を加速していくため、デジタル化推進担当を設置  
市役所業務の一部にRPAを導入

### 令和3年(2021年)

- 1月 新型コロナウイルス感染症感染拡大の影響による緊急事態宣言が発令(3月21日まで)  
はたちのつどいオンライン開催

	神奈川県トラック協議会・厚木と災害に強いまちづくり推進等に関する包括連携協定を締結	9月	原動機付自転車のご当地ナンバープレートの導入
	第一生命保険（株）とSDGs推進に係る連携と協力に関する包括連携協定を締結	10月	厚木市電子図書館がスタート 東京オリンピック開催のため10月開催としていた鮎まつりを新型コロナウイルス感染症感染拡大の影響により中止
2月	2050年までにCO2排出量実質ゼロを目指すゼロカーボンシティを表明	11月	3度目のセーフコミュニティ国際認証を取得 荻野運動公園来場者が100万人を突破
3月	鳶尾地区、まつかげ台・みはる野地区でコミュニティ交通の継続運行開始	12月	3回目の新型コロナウイルス感染症ワクチン接種開始 沖縄県糸満市と災害時における相互応援に関する協定を締結 （株）ダイレクトカーズと災害時におけるキャンピングカーの貸出しに関する協定を締結 ごみ中間処理施設の建設開始 厚木消防署相川分署が新築移転 市内飲食店を支援するため電子商品券第二弾を発行
4月	第10次総合計画「あつぎ元気プラン」スタート 本厚木駅南口再開発事業が完了し「本厚木ミハラス」が誕生 厚木市ホームページをリニューアル 市税等が電子マネーで支払い可能に		
5月	65歳以上の新型コロナウイルス感染症ワクチン接種開始 三菱ふそうトラック・バス（株）、新明和工業（株）と電気ごみ収集車の普及・促進に関する協定を締結 本厚木駅南口自転車駐車場を供用開始		
6月	大塚製薬（株）と健康増進に関する包括連携協定を締結		
7月	市役所等窓口で証明書発行手数料の電子決済が可能に 土石流災害が発生した静岡県熱海市に市消防本部から緊急消防援助隊35人を派遣 東京オリンピックに向け、ニュージーランド男女サッカー代表チームが来厚 東京2020オリンピック・パラリンピック競技大会が開催（新型コロナウイルス感染症感染拡大の影響により無観客）		
8月	12歳から64歳の新型コロナウイルス感染症ワクチン接種開始 新型コロナウイルス感染症感染拡大の影響による緊急事態宣言発令（9月30日まで） 東京オリンピック女子ソフトボール競技で金メダルを獲得した厚木商業高校出身の山田恵里氏に特別表彰 三井住友海上火災保険（株）とのSDGs推進に係る連携と協力に関する包括連携協定を締結		

---

---

## 統計あつぎ

—令和3年版統計書—

令和4年3月 発行

令和4年3月 編集

発	行	厚木市
編	集	厚木市政策部行政経営課
		厚木市中町3丁目17番17号
		電話 (046) 225-2180 (直通)
		F A X (046) 225-3732

---



厚木市マスコットキャラクター

あゆり回ちゃん